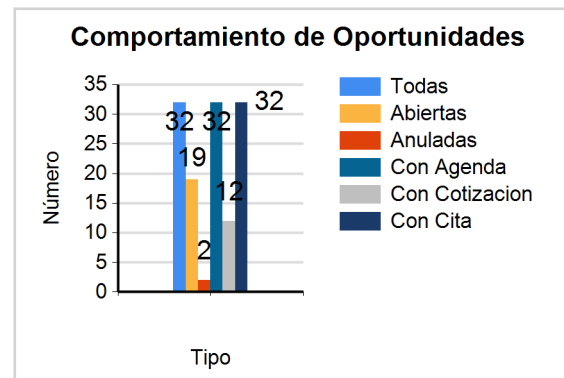


Dash Citas VS Agendas

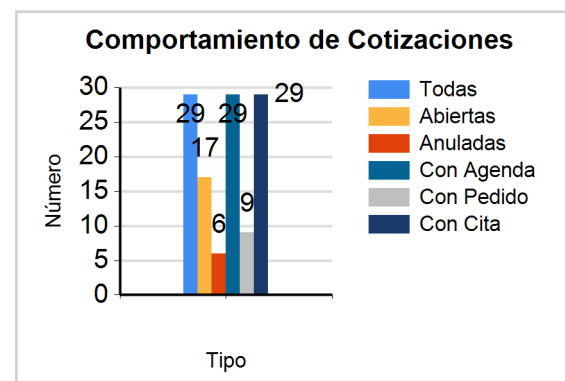
CENTRAL DE COMPRAS

Para el Grupo: Todos

Comportamiento de Oportunidades	Número	Porcentaje
Oportunidades creadas	32	100,00%
Oportunidades abiertas	19	59,38%
Oportunidades convertidas en cotización	12	37,50%
Oportunidades anuladas	2	6,25%
Oportunidades con agenda	32	100,00%
Oportunidades con cita	32	100,00%

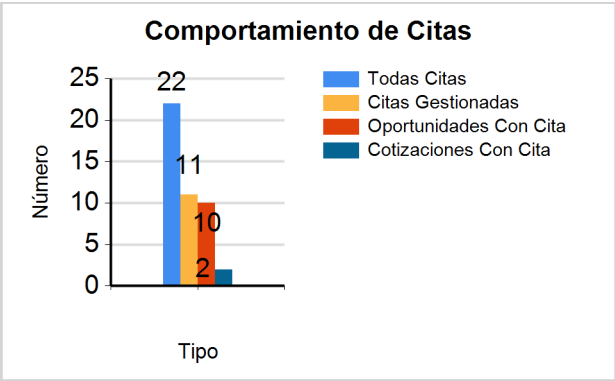


Comportamiento de Cotizaciones	Número	Porcentaje
Cotizaciones creadas	29	100,00%
Cotizaciones abiertas	17	58,62%
Cotizaciones convertidas en cotización	9	31,03%
Cotizaciones anuladas	6	20,69%
Cotizaciones con agenda	29	100,00%
Cotizaciones con cita	29	100,00%



Comportamiento de Cotizaciones	Número	Porcentaje
Cotizaciones creadas	22	100,00%

Cotizaciones abiertas	11	50,00%
Cotizaciones convertidas en cotización	10	45,45%
Cotizaciones anuladas	2	9,09%



Comportamiento de Cotizaciones	Número	Porcentaje
Cotizaciones creadas	22	100,00%
Cotizaciones abiertas	11	50,00%
Cotizaciones convertidas en cotización	10	45,45%
Cotizaciones anuladas	2	9,09%

