



Ban Học Thuật

Đề ôn tập Tin học cơ sở

❖ Quy định chung:

✓ Các bạn đặt tên theo đúng quy định:

+ Đặt tên Project: “TinHocCoSo_Test1”

+ Đặt tên phương thức: Hình 1 => “Bai1”

Hình 2 => “Bai2”

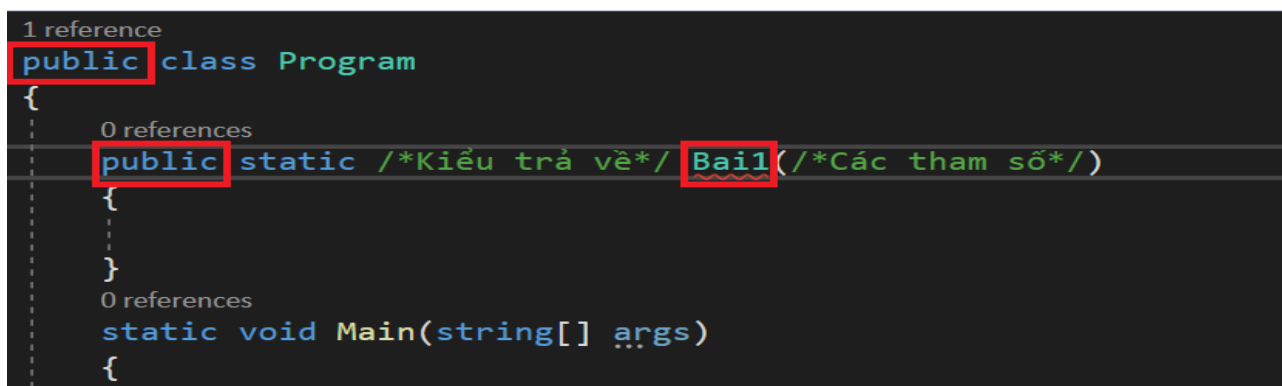
Hình 3 => “Bai3”

+ Kiểu trả về và tham số: “string Bai1(int n)”

+ Thêm từ khóa “public” vào trước class và mỗi phương thức.

Ví dụ : public static string Bai1(int n) {}

Minh họa:



```
1 reference
public class Program
{
    0 references
    public static /*Kiểu trả về*/ Bai1(/*Các tham số*/)
    {
    }
    0 references
    static void Main(string[] args)
    {
    }
}
```

✓ Các bạn canh thời gian đúng 60 phút để hoàn thành để kịp thời gian làm những phần khác nữa nhé.

✓ Làm xong, các bạn tự nén thư mục lưu kết quả bài theo quy tắc đặt tên:


“HoTen_Lop_THCS_Test1”

Ví dụ: TranNhatNguyen_K20406C_THCS_Test1


✓ Các bài chỉ xem là hợp lệ khi thực hiện đúng cái quy định trên.

Đề bài

Viết phương thức vẽ các hình sau nhận vào đối số là chiều cao h . Ví dụ với $h=4$, ta có các hình sau:



Bai1: (3đ)



Bai2: (3đ)

2
3 4
4 5 6
5 6 7 8

Bai3: (4đ)

Chúc các bạn may mắn!!