

# 网上书城用户使用手册

V0.1

2011-08-07

## 目录

网上书城用户使用手册 .....	1
1. 外观纵览.....	2
2. 挑选商品.....	2
3. 使用购物车.....	3
4. 结账买单.....	4
5. 切换语言.....	5

# 1. 外观纵览

您好!欢迎光临我们的网上书城,打开我们的商城,您将会看到大概这样一个页面:

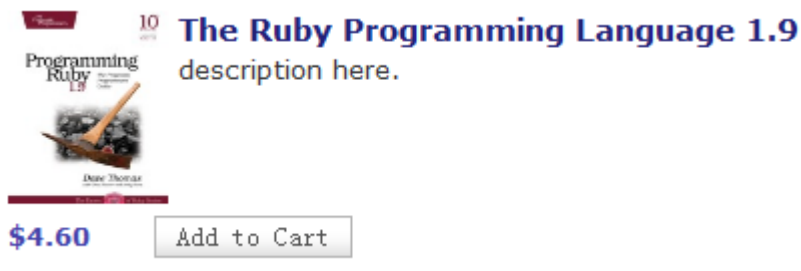


其中的一些元素介绍如下:



# 2. 挑选商品

在我们的目录展示区域您可以随意挑选您喜欢的书, 关于书的信息如下:



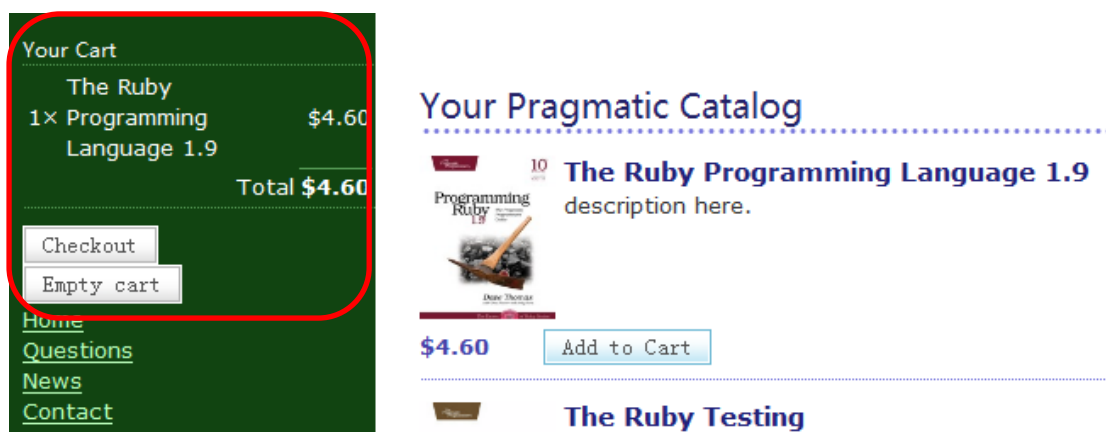
以上的图片为书的封面,大号粗体字为书名,书名下方是关于这本书的介绍,封面下方是书的价格,而价格的左边,则是我们接下来要介绍的购物车部分.

### 3. 使用购物车

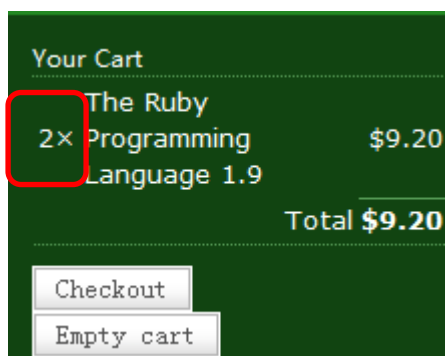
亲爱的用户,如果您对某本书有购买意愿,您可以暂时把它加入购物车备忘,最后一起结账买单,要把一本书加入购物车,您只需要点书的价格右边的“Add to cart”按钮



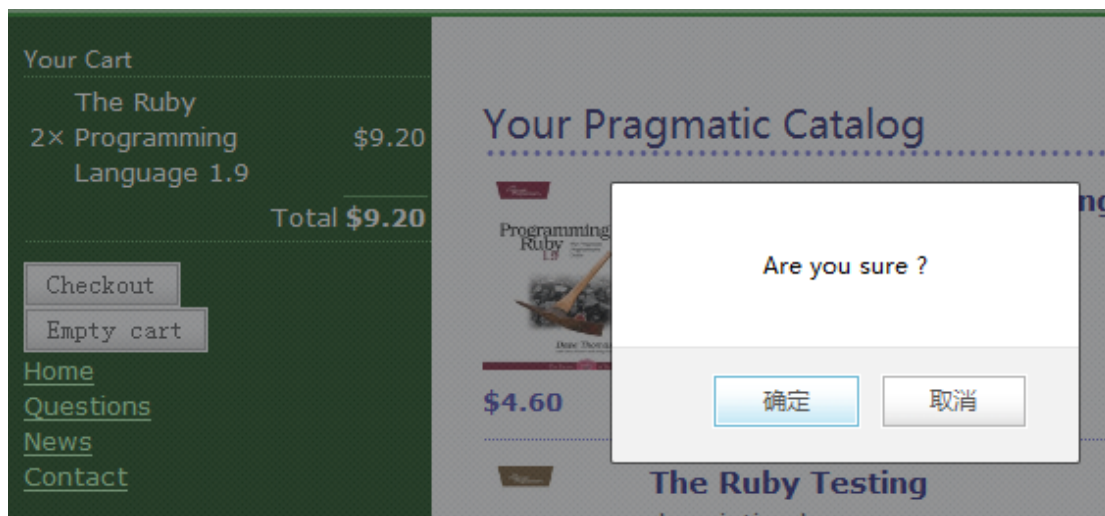
然后您就可以在常用链接上方看到您刚刚添加的书:



如果要购买多本同样的书,您只需再点击该书的“Add to cart”按钮即可,这样购物车里的数量就会相应改变,如下:



如果您觉得当前的购物车不满意, 您可以点击购物车下方的“Empty my cart”按钮以清空购物车,保险起见,你需要确认清空操作,如下:



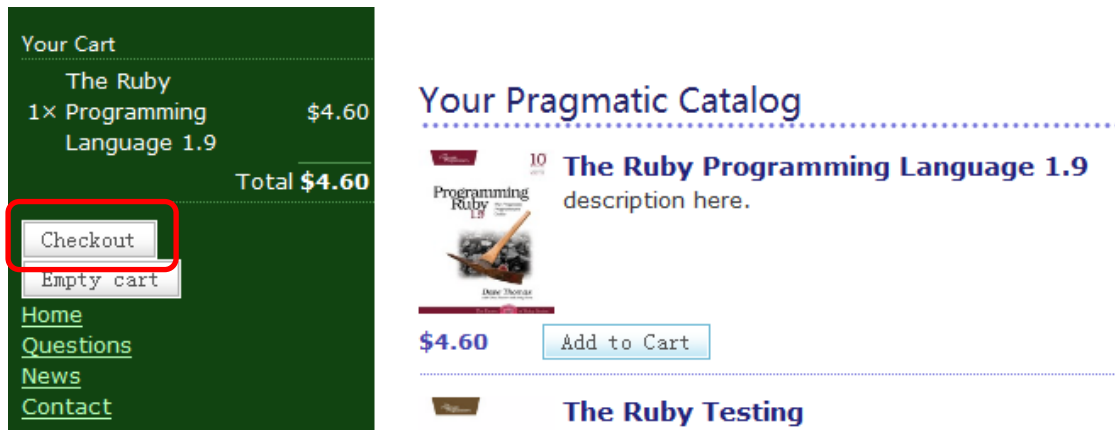
如果您点击确定,则可清空购物车,如下:



如果点击取消,则不会对您的购物车做任何改动.

## 4. 结账买单

在您挑选完心爱的书之后,您可以结账买单,点击购物车下方的“Checkout”按钮:



然后您将被转到一个订单填写页面,如下:

Please Enter Your Details

Name:

Address:

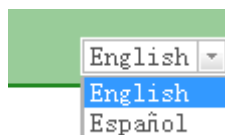
E-mail:

Pay with:

请您依次填写完整信息, 这样我们能按姓名地址给您发送货物, 并给您的邮箱发送订单信件.

## 5. 切换语言

我们的书城支持多语言切换,您可以在右上角的语言切换处选择您偏爱的语言,如下:



选择语言之后您就能看到对应语言的书城了, 比如您选择的西班牙语,您将看到这样的页面:



# PUBLICACIONES DE PRAGMATIC

Español ▾

Carrito de la Compra

The Ruby	
2x Programming	9,20 \$US
Language 1.9	
Total <b>9,20 \$US</b>	

Comprar

Vaciar Carrito

[Inicio](#)  
[Preguntas](#)  
[Noticias](#)  
[Contacto](#)

## Su Catálogo de Pragmatic



**The Ruby Programming Language 1.9**  
description here.

**4,60 \$US**

Añadir al Carrito



**The Ruby Testing**  
description here.

**43,60 \$US**

Añadir al Carrito

以上就是我们网上书城的使用手册，祝您购物愉快！