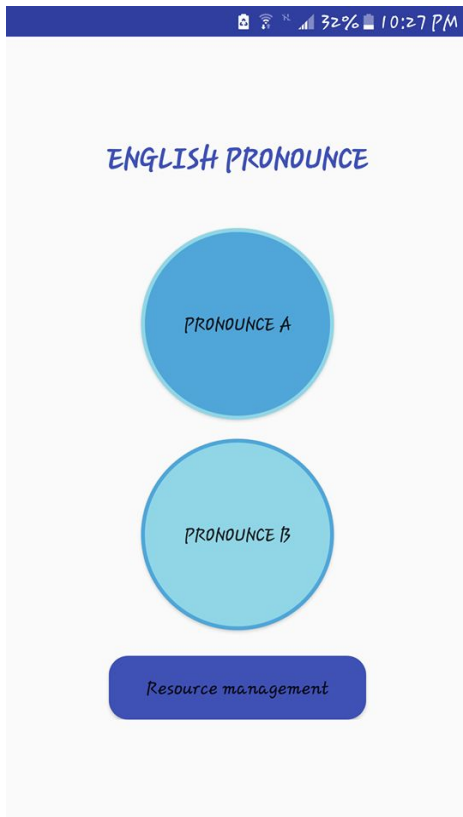


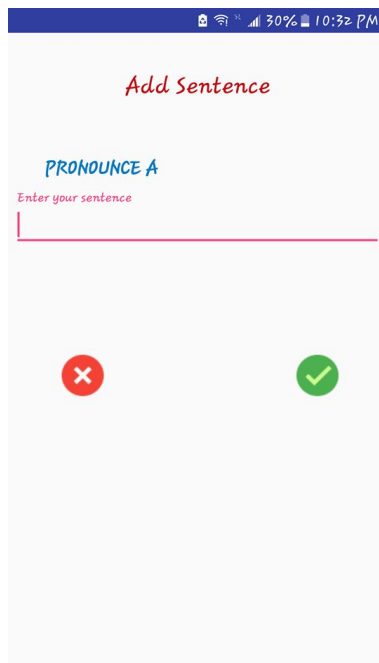
1. Màn hình main



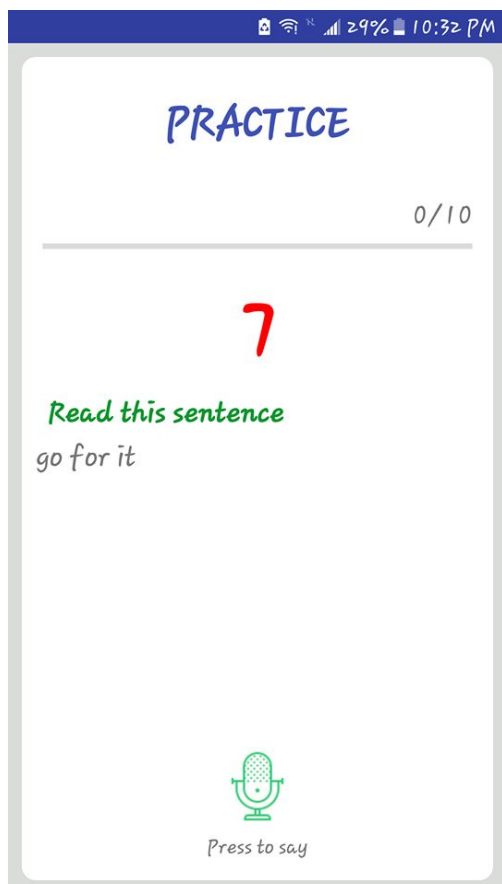
2. Bấm vào Resource management (show ds các từ, câu mẫu), người dùng có thể thêm từ, câu của mình bằng cách nhấn vào button đồ góc dưới bên phải

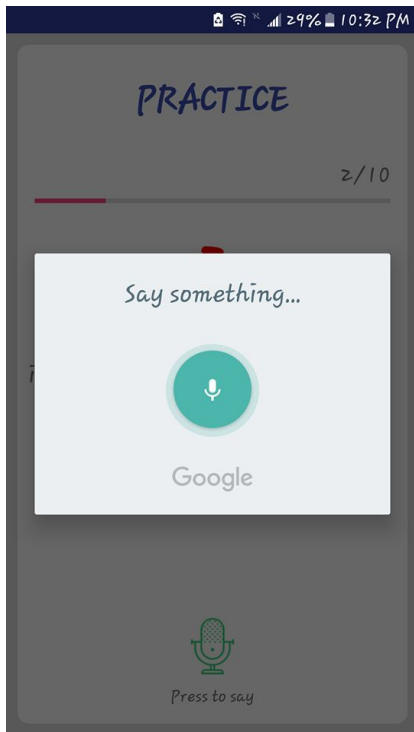


3. Thêm Từ, câu

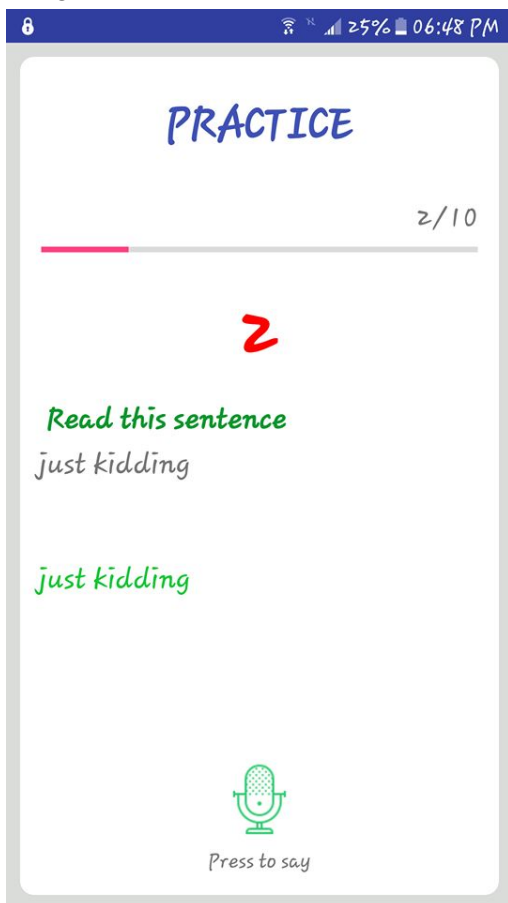


4. Khi nhấn vào PRONOUNCE A trên màn hình main, ứng dụng sẽ lấy random 10 câu trong list các câu mẫu, mỗi câu sẽ có thời gian là 10s để đọc, nhấn vào micro sau đó đọc và chờ nó xử lý
---bắt đầu từ câu 1

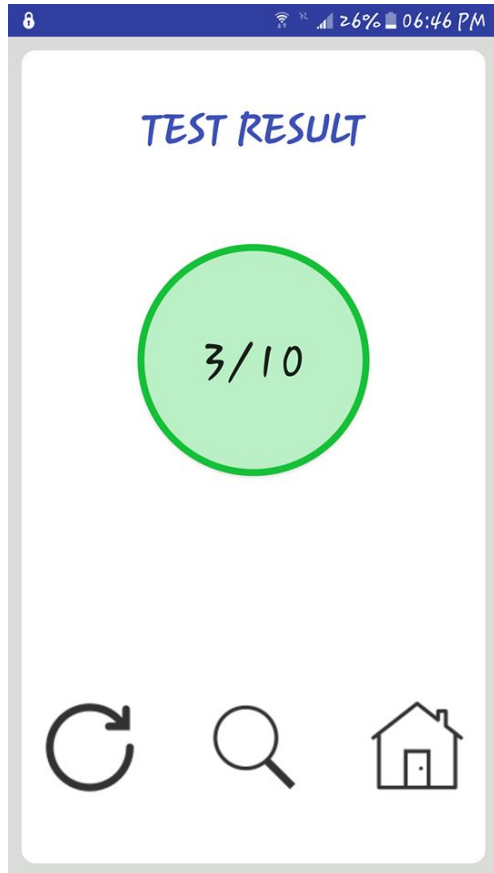




5. Nếu đọc đúng thì câu bạn đọc sẽ có màu xanh như hình, nếu sai thì không đổi màu.
(progressbar 2/10 là số câu đã đọc, kết quả thì phải đọc xong mới biết)



6. Khi đọc xong thì sẽ có kết quả số câu đọc đúng trên 10. Bấm vào Again để thử đọc lại, review để xem câu đọc đúng và sau, home để quay lại



7. Khi bấm vào review sẽ show danh sách các câu đúng và sai như hình

8		25% 06:47 PM
List words correct		
explain to me why		✓
go for it		✓
good job		✓
List words wrong		
after you		✗
almost		✗
come here		✗
congratulations		✗