



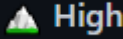


Backlog produit Java

N°	User story	Priorité	Critères d'acceptation
1	En tant qu'administrateur Noskia, je veux pouvoir modifier le fichier de configuration.	 High	<ul style="list-style-type: none"> • Une fois le formulaire valider, les données doivent être enregistrées • Lorsque l'on ouvre le formulaire, il est préremplis avec les informations de la configuration actuelle • Le formulaire ne doit l'autoriser à ne rentrer que des valeurs correctes
2	En tant qu'administrateur Noskia, je veux pouvoir afficher les données par salle.	 High	<ul style="list-style-type: none"> • Les données affichées seront regroupées par la salle • Il y aura une fenêtre par salle • On pourra choisir la fenêtre que l'on veut afficher à l'écran via une liste déroulante
3	En tant qu'administrateur Noskia, je veux pouvoir voir des graphiques des données.	 High	<ul style="list-style-type: none"> • Le type du graphique sera adapté au type de l'information • Le graphique sera actualisé en temps réel • Le graphique s'ouvrira avec les données de la dernière fois que l'on a lancé l'application
4	En tant qu'administrateur Noskia, je veux pouvoir voir les messages d'alertes de dépassement d'alerte de dépassement des seuils.	 High	<ul style="list-style-type: none"> • Les messages d'erreur envoyé par l'application python devront être retourné sur l'application java • Un message d'erreur devra être reçu lorsque l'on dépasse un seuil • La valeur sera afficher en rouge sur le graphique

5	En tant qu'administrateur Noskia, je veux pouvoir choisir quelle graphique de données je veux voir afficher sur la page.		<ul style="list-style-type: none">• Un seul graphique de données sera affiché à l'écran• Une liste déroulante avec pour valeur les noms des données choisi permettra de choisir quelle graphique de données on affiche• Le graphique devra correspondre à la donnée choisi
---	--	---	--