

Usando etiquetas Django en nuestros templates

EQUIPO 5:

- David Esteban Palma Montaña
- Deiby Alejandro Rojas
- Leonardo Torres Castro
- Nicolas Rincón Quintero

NOTA: Por la deserción de María Lancheros queremos decirle que ya NO forma parte del grupo, gracias.

VIEWS

```
1  from django.shortcuts import render
2  #agregado
3  from django.http import HttpResponse
4
5  def inicio(request):
6      return render(request, 'paginas/index.html')
7
8  def alinicio(request):
9      return render(request, 'paginas/inicio.html')
10
11 def saludo(request):
12     return HttpResponse("<h1>Hola como están todos?</h1>")
13
14 def nosotros(request):
15     return render (request, 'paginas/nosotros.html')
16
```

Los resultados están separando en diferentes documentos html que también llaman otros en css para agregar sus debidos estilos, en nuestro caso hay 3 ejemplos.

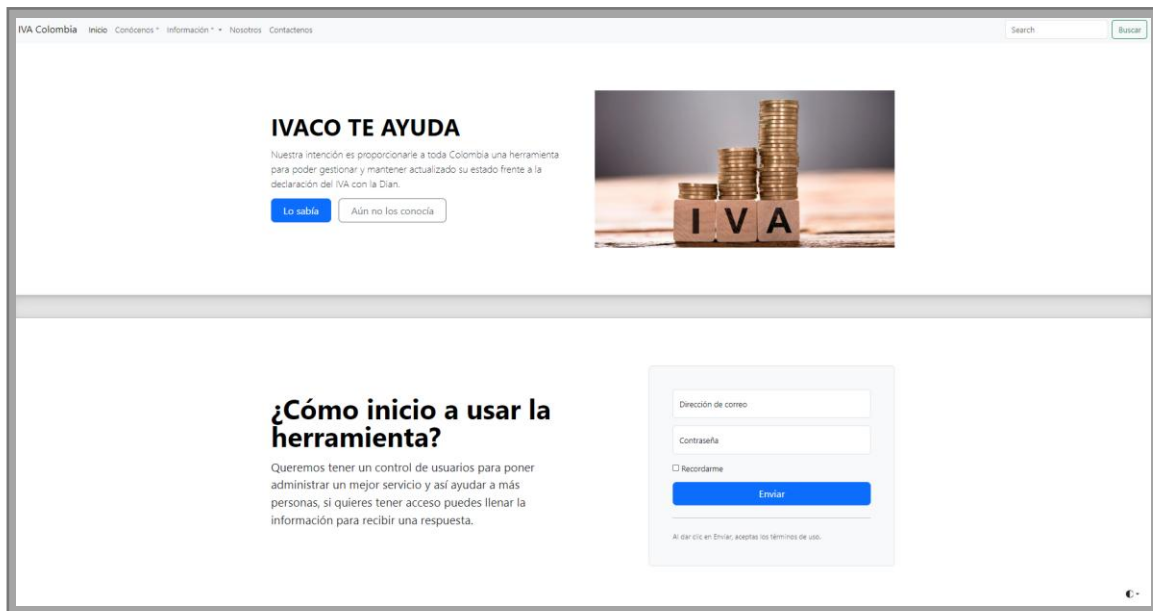
1. Para la página principal
2. Para la página de inicio
3. Para la página de nosotros

URLS

```
1 from django.contrib import admin
2 from django.urls import path
3 from asistencia import views
4
5
6 #esto se ve en views
7 urlpatterns = [
8     path('admin/', admin.site.urls),
9     path('', views.alinicio, name= 'inicio'),
10    path('index/', views.inicio, name='index'),
11    path('saludo/', views.saludo),
12    path('nosotros/', views.nosotros, name='nosotros'),
13 ]
```

Los archivos se encuentran dentro de la app “Asistencia” en la carpeta “templates/páginas” que van integrados con Django y Bootstrap.

VISTA DEL RAÍZ




The screenshot shows the home page of the IVA Colombia website. The header includes the site name "IVA Colombia" and navigation links: "Inicio", "Contáctenos", "Información", "Nosotros", and "Contáctenos". A search bar is located on the right. The main content area features a section titled "IVACO TE AYUDA" with a description of the service and two buttons: "Lo sabía" and "Aún no los conocía". To the right of this text is an image of three stacks of coins on blocks labeled "I", "V", and "A". Below this, there is a section titled "¿Cómo inicio a usar la herramienta?" with a description of the user management system and a form to register. The form includes fields for "Dirección de correo" and "Contraseña", a "Recordarme" checkbox, and an "Enviar" button. A small disclaimer at the bottom of the form states: "Al dar clic en Enviar, aceptas los términos de uso."

IVA Colombia Inicio Contáctenos Información Nosotros Contáctenos Search Buscar

IVACO TE AYUDA

Nuestra intención es proporcionarle a toda Colombia una herramienta para poder gestionar y mantener actualizado su estado frente a la declaración del IVA con la Dian.

[Lo sabía](#) [Aún no los conocía](#)



¿Cómo inicio a usar la herramienta?

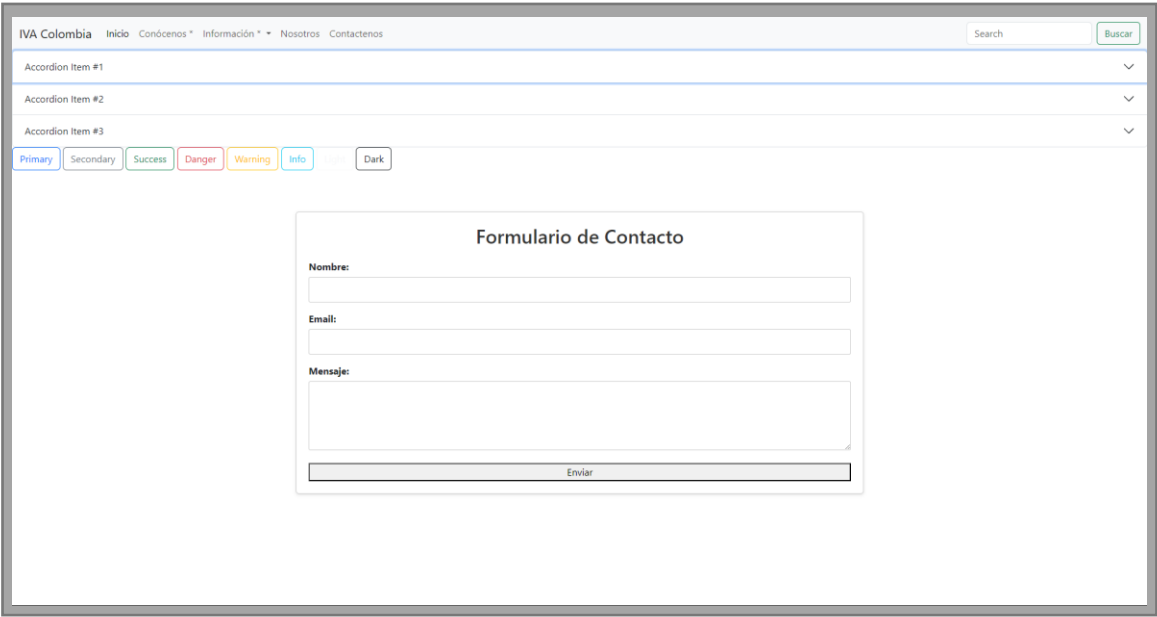
Queremos tener un control de usuarios para poner administrar un mejor servicio y así ayudar a más personas, si quieres tener acceso puedes llenar la información para recibir una respuesta.

☐ Recordarme

[Enviar](#)

Al dar clic en Enviar, aceptas los términos de uso.

VISTA DEL INICIO (Hecho con los ejemplos en clase)



VISTA DE NOSOTROS

