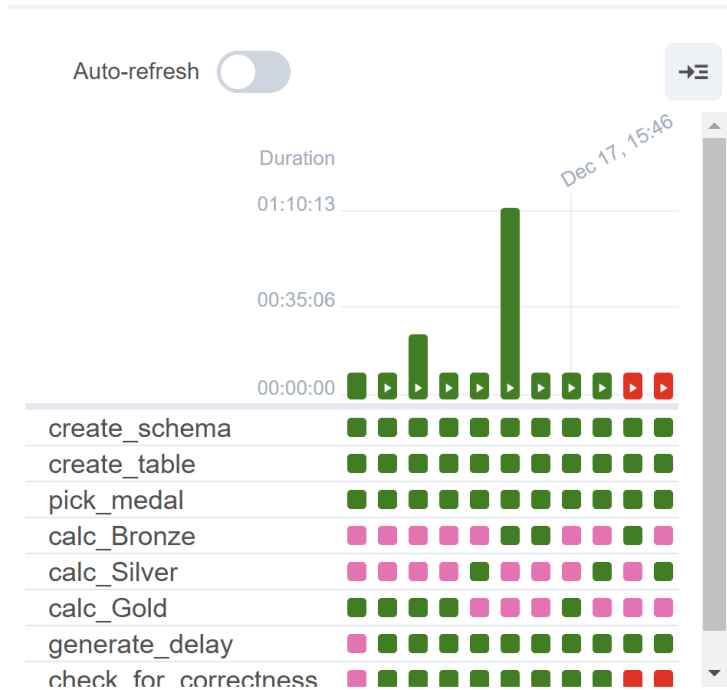
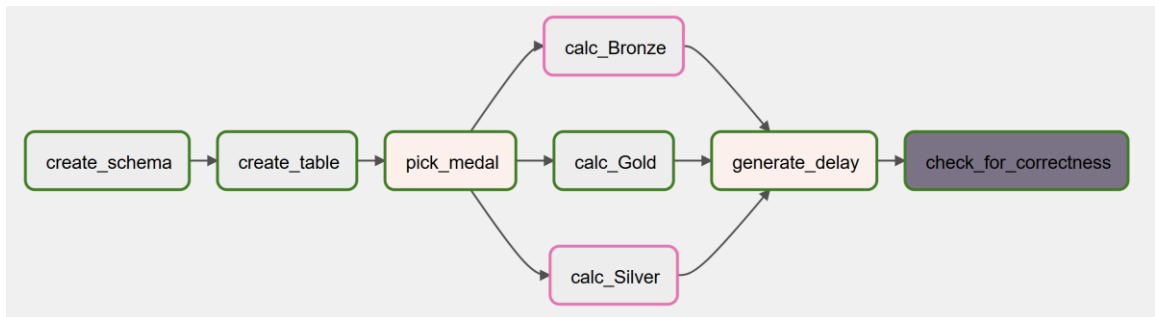


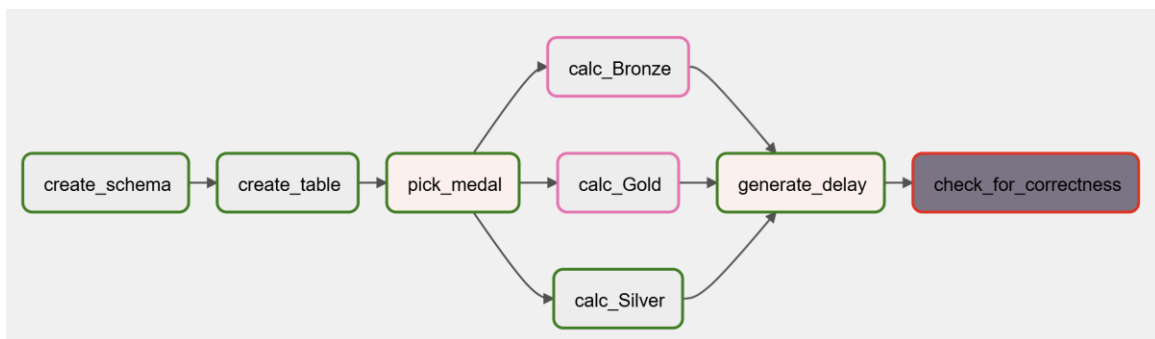
1. Діаграма виконання завдань при затримці меншій, ніж часовий поріг в SqlSensor (check_for_correctness зеленого кольору) та більшій, ніж часовий поріг в SqlSensor (check_for_correctness червоного кольору).



А) Затримка 10 с. Часовий поріг в SqlSensor 30 с.



Б) Затримка 40 с. Часовий поріг в SqlSensor 30 с.



2. Записи в базі даних

SELECT * from ivan_y.medals m

medals 1

SELECT * from ivan_y.medals m

Введіть вираз SQL для фільтрації результатів (вибрати)

	123 id	A-Z medal_type	123 count	created_at
1	1	Gold	15,072	2024-12-15 22:09:12
2	2	Bronze	14,939	2024-12-16 06:12:51
3	3	Silver	14,676	2024-12-17 09:41:42
4	4	Gold	15,072	2024-12-17 10:19:04
5	5	Silver	14,676	2024-12-17 10:37:57
6	6	Bronze	14,939	2024-12-17 10:44:45
7	7	Bronze	14,939	2024-12-17 10:49:45
8	8	Silver	14,676	2024-12-17 10:57:02
9	9	Gold	15,072	2024-12-17 13:41:53
10	10	Gold	15,072	2024-12-17 13:43:16
11	11	Gold	15,072	2024-12-17 13:53:25
12	12	Gold	15,072	2024-12-17 14:17:25
13	13	Silver	14,676	2024-12-17 14:21:30
14	14	Bronze	14,939	2024-12-17 14:26:46
15	15	Bronze	14,939	2024-12-17 15:44:19
16	16	Gold	15,072	2024-12-17 15:46:45
17	17	Silver	14,676	2024-12-17 15:48:51
18	18	Bronze	14,939	2024-12-17 15:57:26
19	19	Silver	14,676	2024-12-17 16:01:25