

Señales Reglamentarias o Prescriptivas

De prohibición



No Avanzar
R 1



Contramano
R 2



Prohibición de Circular
(Autos)
R 3



Prohibición de Circular
(Motos)
R 3



Prohibición de Circular
(Bicicletas)
R 3



Prohibición de Circular
(Camión)
R 3



Prohibición de Circular
(Acoplado)
R 3



Prohibición de Circular
(Peatón)
R 3



Prohibición de Circular
(Tracción animal)
R 3



Prohibición de Circular
(Animal)
R 3



Prohibición de Circular
(Carro de mano)
R 3



Prohibición de Circular
(Tractor)
R 3



No Girar a la
Izquierda
R 4



No Girar a la
Derecha
R 4



No Girar en U
(no retomar)
R 5



Prohibido
Adelantar
R 6



No Ruidos
Molestos
R 7



No Estacionar
R 8



No Estacionar
ni Detenerse
R 9



Prohibición de
Cambiar de Carril
R 10

Señales Reglamentarias o Prescriptivas



Limitación
de Peso
R 11



Limitación de
Peso por Eje
R 11



Limitación
de Altura
R 12



Limitación
de Ancho
R 13



Limitación
de Largo
R 14



Límite de
Velocidad Máxima
R 15



Límite de
Velocidad Mínima
R 16



Estacionamiento
Exclusivo
R 17



Circulación Exclusiva
(Transporte Público)
R 18



Circulación Exclusiva
(Motos)
R 18



Circulación Exclusiva
(Bicicleta)
R 18



Circulación Exclusiva
(Jinetes)
R 18

De restricción



Circulación Exclusiva
(Peatones)
R 18



Uso de Cadenas
para Nieve
R 19



Giro Obligatorio
(Derecha)
R 20



Giro Obligatorio
(Izquierda)
R 20



Sentido de Circulación
(Derecha)
R 21



Sentido de Circulación
(Izquierda)
R 21



Sentido de Circulación
(Comienzo Sentido Único)
R 21



Sentido de Circulación
(Alternativa)
R 21



Paso Obligado
(Derecha)
R 22



Paso Obligado
(Izquierda)
R 22



Tránsito Pesado
a la Derecha
R 23



Peatones por
la Izquierda
R 24



Puesto de Control
R 25



Comienzo de
Doble Mano
R 26



Transitar con
Luces Bajas Encendidas
Ley N°25456

Señales Reglamentarias o Prescriptivas


De prioridad



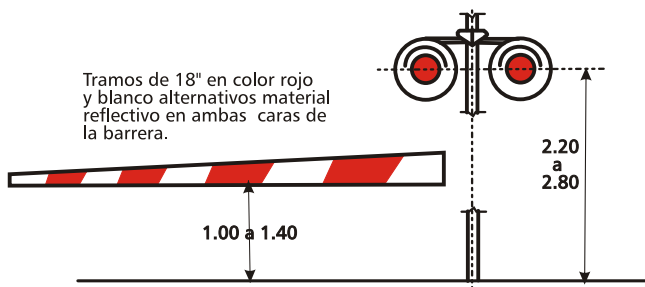
Pare
R 27



Ceda el Paso
R 28



Preferencia
de Avance
R 29



Barreras Ferroviarias
R 30



Fin de la Prescripción
R 31




Fin de la Prescripción
R 32

Señales Preventivas

Advertencias de máximo peligro



Cruce Ferroviario
P 1



Paneles de Prevención
(aprox.)
P 2



Paneles de Prevención
(obstáculo rígido)
P 2




Paneles de Prevención
(curva)
P 2



Paneles de Prevención
(Curva)
P2



Cruz de San Andrés
P3



Cruz de San Andrés
P3



Curva Cerrada
P4



Cruce de Peatones
P5



Atención
P6

Señales Preventivas

Posibilidad de riesgos eventuales



Escolares
P 25



Niños
P 25



Ciclistas
P 26



Jinetes
P 26



Animales Suelos
(Vaca)
P 27



Animales Suelos
(Ciervo)
P 27



Corredor Aéreo
P 28



Presencia de
Vehículo Extraño
(Tranvía)
P 29



Presencia de
Vehículo Extraño
(Tractor)
P 29



Presencia de
Vehículo Extraño
(Ambulancia)
P 29



Vientos Fuertes
Laterales
P 30

Advertencias sobre características físicas de la vía



Puente
Móvil
P 17



Altura
Limitada
P 18



Ancho
Limitado
P 19



Calzada Dividida
P 20



Rotonda
P 21



Incorporación de
Tránsito Lateral
P 22



Inicio de Doble
Circulación
P 23



Encrucijada
(Cruce)
P 24



Encrucijada
(Empalme)
P 24



Encrucijada
(Bifurcación)
P 24



Encrucijada
(Bifurcación Alternativa)
P 24

Señales Preventivas



Curva
(Común)
P7



Curva
(Contracurva)
P7



Curva
(en "S")
P7



Camino
Sinuoso
P8



Pendiente
(Descendente)
P9



Pendiente
(Ascendente)
P9



Estrechamiento
(En las dos manos)
P 10



Estrechamiento
(En una sola mano)
P 10



Perfil Irregular
(Irregular)
P 11



Perfil
(Irregular Badén)
P 11



Perfil Irregular
(Lomada)
P 11



Calzada
Resbaladiza
P 12



Proyección
de Piedras
P 13



Derrumbes
P 14



Túnel
P 15




Puente
Angosto
P 16

Anticipo de otros dispositivos de control de tránsito



Flecha Direccional
P 31



Proximidad de
Semáforo
P 32



Proximidad de
Señal Restrictiva
(Pare)
P 33



Proximidad de
Señal Restrictiva
(Paso)
P 33



Proximidad de
Señal Restrictiva
(Otras)
P 33



Fin de Prevención
P 34



Fin de Prevención
P 34

Señales Informativas

Nomenclatura vial y urbana. Destinos y distancias



Ruta Panamericana
I 1



Ruta Nacional
I 2



Ruta Provincial
I 3



Nomenclatura Urbana
I 4



Nomenclatura Urbana
I 4



Identificación de
Región y Localidades.
I 5



Orientación
(En Caminos Primarios
y Secundarios)
I 6




Orientación
(En Caminos Secundarios)
I 7



Comienzo o Fin de
Zona Urbana
I 8



Identificación de Jurisdicción
o Acceso Geográfico
I 9



Mojón Kilométrico
I 10



Nomenclatura
de Autopista
I 11

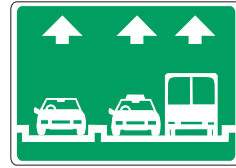
Características de la vía




Comienzo
de Autopista
I 12




Fin de Autopista
I 13



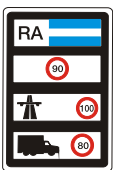
Indicadora de Utilización
de Carriles
I 14



Camino o Calle
Sin Salida
I 15




Camino o Paso
Transitable
I 16



Velocidades
Máximas Permitidas
I 17



Esquema de Recorrido
I 18




Desvío por cambio de
Sentido de Circulación
I 19


Señales Informativas




Estacionamiento
Permitido
I 20



Permitido Girar
(Derecha)
I 21




Permitido Girar
(Izquierda)
I 21



Direcciones Permitidas
(Derecha)
I 22




Direcciones Permitidas
(Izquierda)
I 22



Direcciones Permitidas
(Igual Sentido o Izquierda)
I 22



Direcciones Permitidas
(Igual Sentido o Derecha)
I 22



Direcciones Permitidas
(Ambas Direcciones)
I 22

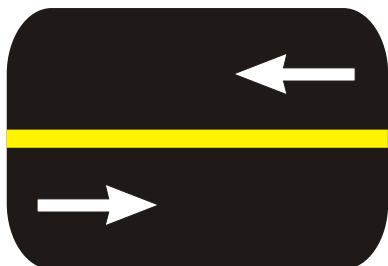


Direcciones Permitidas
(Bifurcación)
I 22

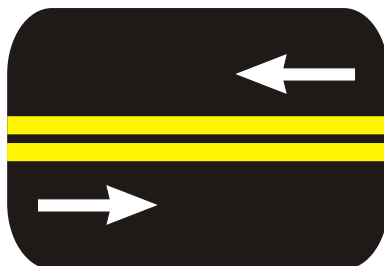
Información turística y de servicios



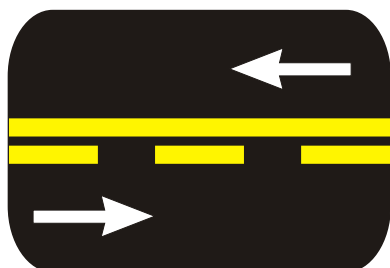
Demarcación Horizontal



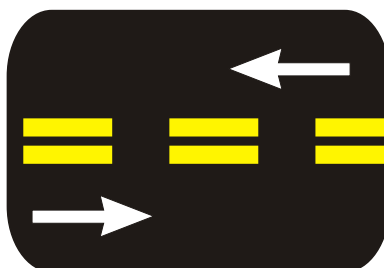
H1
Línea de separación de sentido
de circulación
Línea individual continua




H1
Línea de separación de sentido
de circulación
Líneas divisorias paralelas continuas



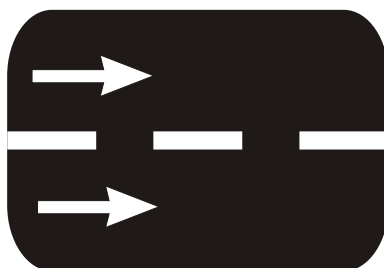
H1
Línea de separación de sentido
de circulación
Línea divisoria continua paralela
a otra discontinua




H1
Línea de separación de sentido
de circulación
Líneas divisorias paralelas discontinuas
para carriles reversibles




H2
Línea de carril
Línea continua divisoria de
corrientes del mismo sentido




H2
Línea de carril
Línea discontinua divisoria de
corrientes del mismo sentido



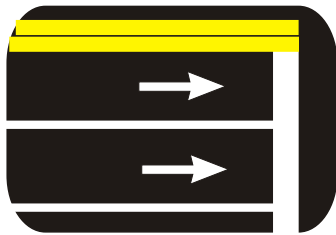
H2
Líneas de carril exclusivo
Doble línea continua



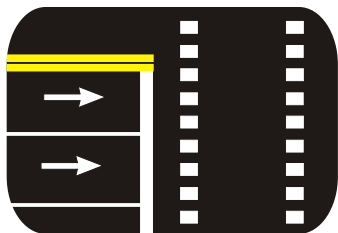
H2
Línea de carril preferencial
Línea de carril de mayor ancho




H3
Línea de borde de calzada
Línea continua



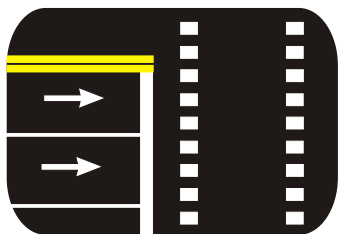
H4
Marcas transversales
Línea de detención




H5
Senda peatonal



H5
Senda peatonal (cebrado)

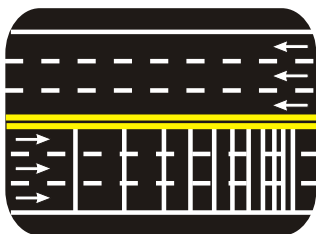


H6
Senda para ciclistas

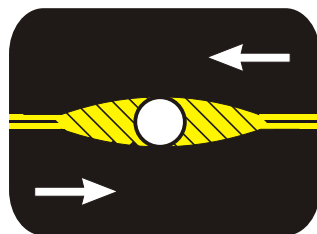


H6
Senda para ciclistas (cebrado)

Demarcación Horizontal



H7
Líneas auxiliares para reducción
de velocidad



H8
Marcas especiales
Marcas canalizadoras de tránsito
(e isletas)



H9
Flecha simple



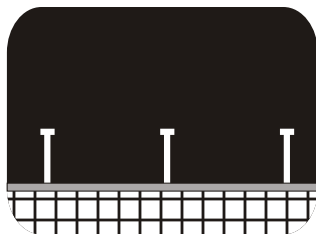
H9
Flecha curvada



H9
Flecha combinada



H10
Pare




H11
Estacionamiento (Paralelo)



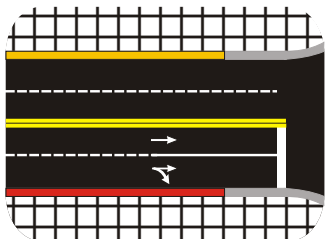
H11
Estacionamiento (90°)



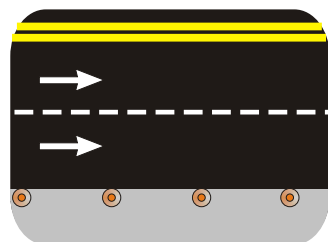
H12
Inscripciones



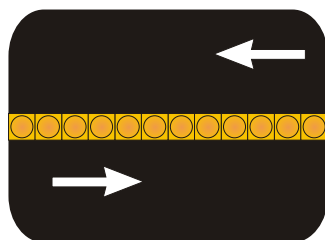
H13
Cruce ferroviario



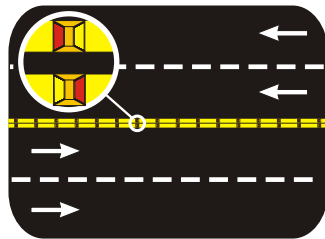
H15
Cordones pintados



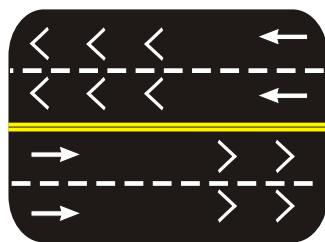
H17
Delineadores (Conos)



H14
Separador de tránsito



H16
Tachas



H18
Para niebla

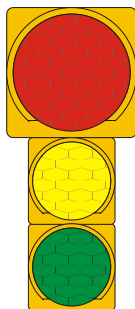
Demarcación Luminosa



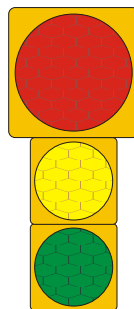
Semáforo con visera



Semáforo sin visera



Semáforo de gran sección roja con visera



Semáforo de gran sección roja sin visera



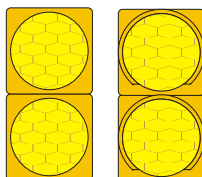
Flecha vertical para seguir al frente




Flecha horizontal para seguir a la izquierda o derecha



Semáforos especiales Para peatones



Semáforos especiales Intermitentes



Semáforos especiales Para cruce ferroviario



Semáforos especiales Para carriles reversibles

Demarcación Transitoria



Calle o Carretera
en Construcción o Cerrada
T 1



Desvío
T 2



Carretera de un solo Carril
T 3



Estrechamiento de Calzada
T 4



Banderillero
T 5



Hombres Trabajando
T 6



Equipo Pesado en la Vía
T 7



Trabajos en la Banquina
T 8

Demarcación Transitoria




Zona de Explosivos
T 9




Longitud de la Construcción
T 10




Fin de Construcción
T 11




Vallas (Tipo I)




Vallas (Tipo II)



Vallas (Tipo III)



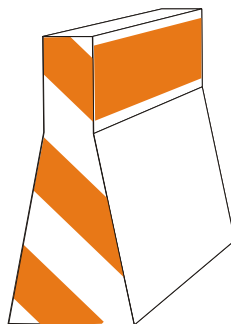
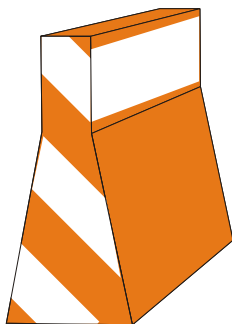
Conos



Tambores



Delineadores



Muro Jersey