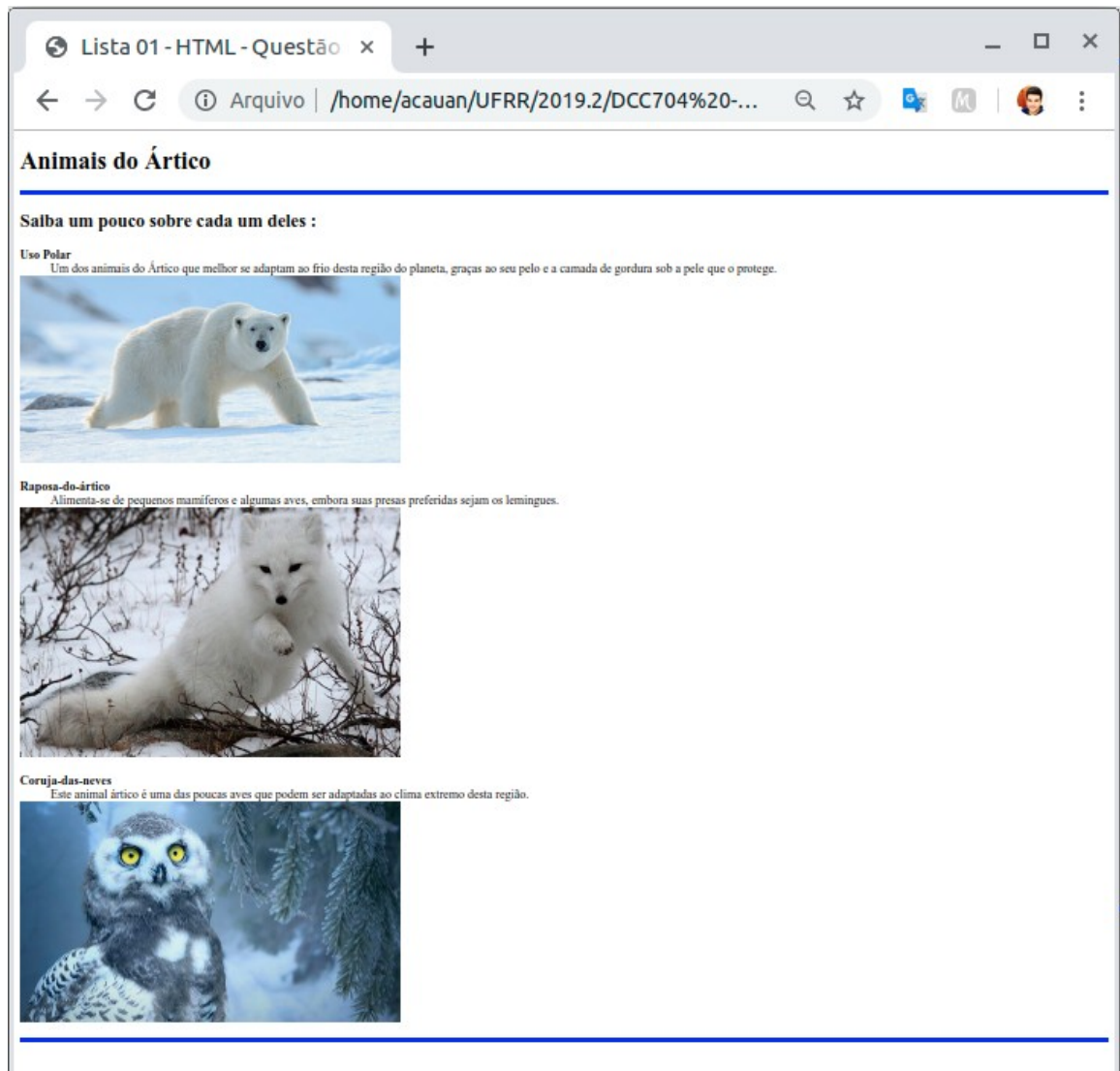


Nome(s): _____ Nota: _____

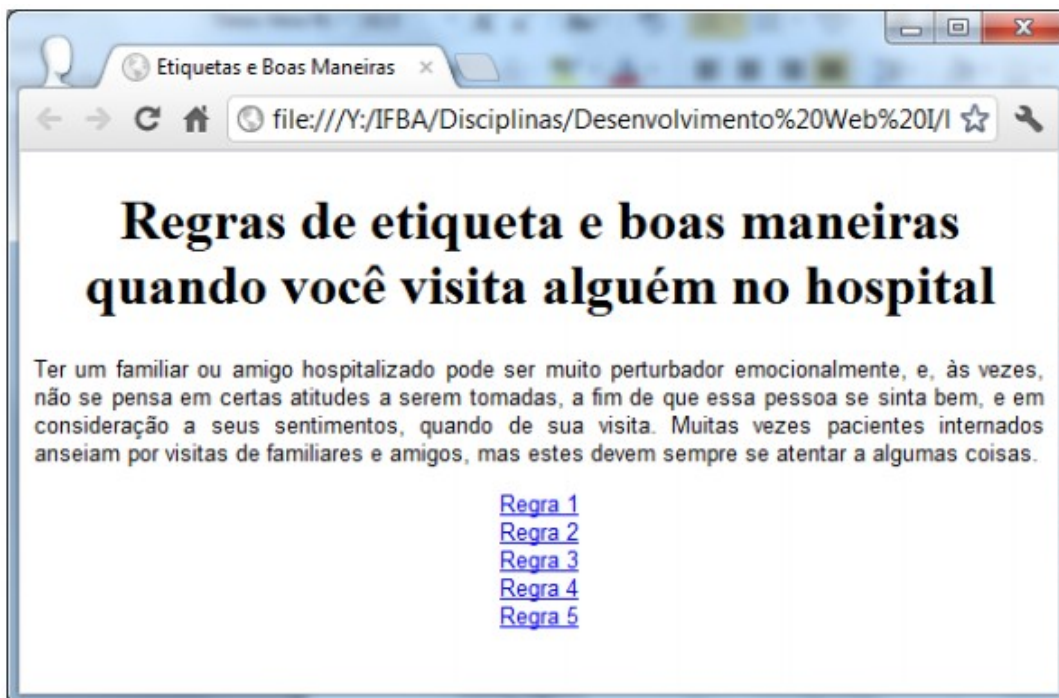
Lista de Exercício 01 - HTML Parágrafos – Listas – Links – Imgs

Questão 01 – Utilizando somente HTML, criar uma página com o layout abaixo. Acesse o link para pegar o texto e as imagens: <https://www.sitedecuriosidades.com/curiosidade/top-10-animais-do-artico-que-sobrevivem-ao-frio-extremo.html>



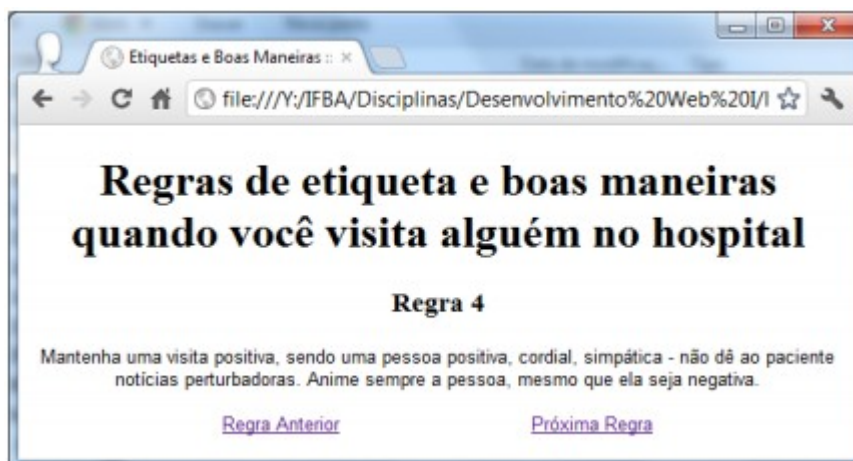
Questão 02 - Desenvolver um manual online de etiquetas e boas maneiras para orientação de usuários que desejam fazer uma visita a uma pessoa hospitalizada, conforme especificações abaixo:

- Uma página principal, de nome “questao02.html”, com a aparência abaixo:



Observações:

- ✓ Título da página: “Etiquetas e Boas Maneiras”;
 - ✓ Uso de cabeçalho de nível 1 para a primeira linha de texto (“Regras de etiqueta e boas maneiras quando você visita alguém no hospital”); Uso de fonte padrão (família e tamanho) para a primeira linha de texto;
 - ✓ Alinhamento centralizado para a primeira linha de texto;
 - ✓ Uso de fonte da família “Arial”, com tamanho 2, para os demais textos;
 - ✓ Uso de alinhamento justificado para o texto “Ter uma família ... a algumas coisas”;
 - ✓ Relação de links para as páginas “regra1.html”, “regra2.html”, “regra3.html”, “regra4.html” e “regra5.html”, da forma como exibido na imagem acima.
- 5 páginas, de nomes “regra1.html”, “regra2.html”, “regra3.html”, “regra4.html” e “regra5.html” respectivamente, contendo informações sobre regras de etiqueta e boas maneiras, com a aparência abaixo:



Observações:

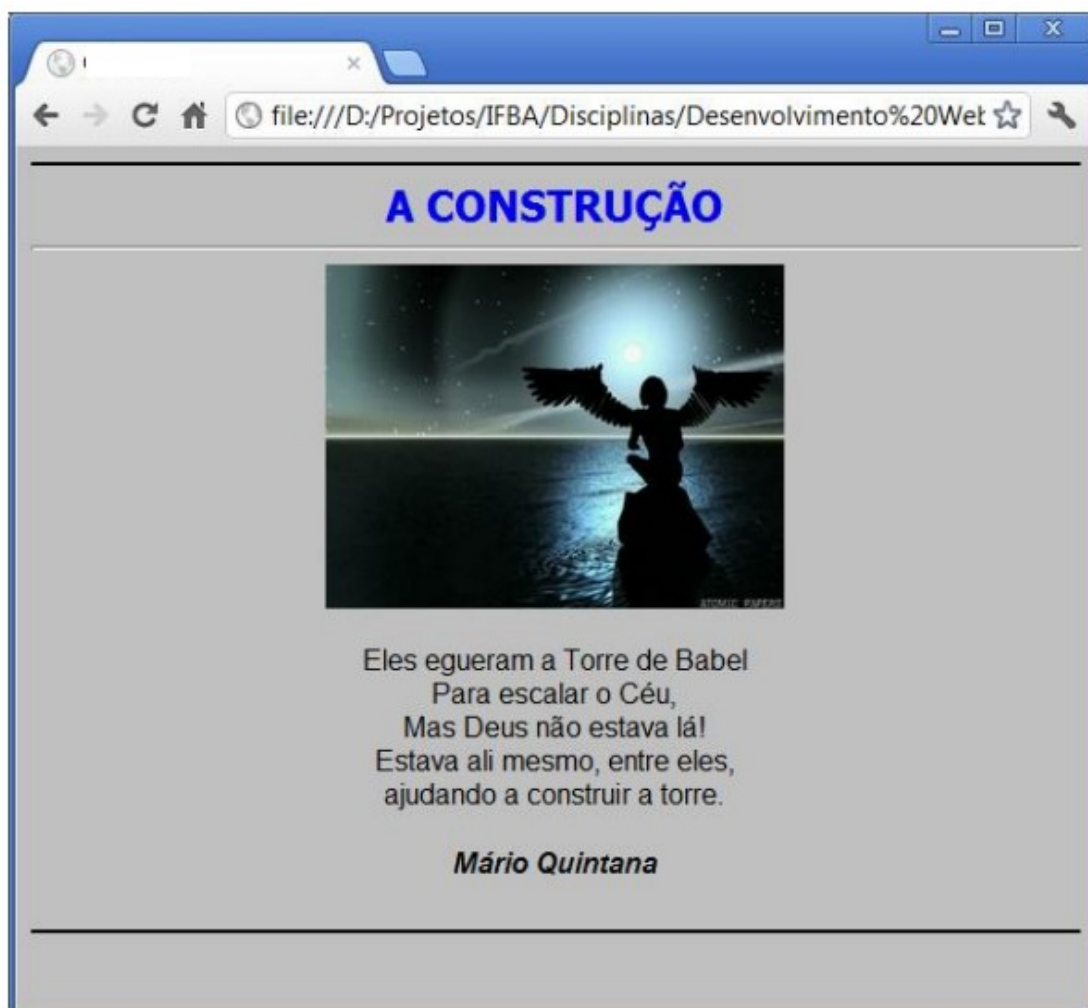
- ✓ Diferenças de conteúdo entre as páginas: número da regra e descrição da regra, conforme tabela abaixo:

Regra 1	Se não for um familiar próximo, entre em contato com a família da pessoa ou o hospital para saber se, e quando, você pode visitar a pessoa internada.
Regra 2	Se for possível, ligue para o paciente e lhe pergunte se ele está disposto a receber visitas.
Regra 3	Esteja atento ao fato de que a pessoa poderá ficar cansada à medida que sua visita prossegue. Se perceber que a pessoa está querendo dormir ou ficando cansada, mesmo que esteja há pouco tempo com ela, despeça-se e visite-a noutro dia.
Regra 4	Mantenha uma visita positiva, sendo uma pessoa positiva, cordial, simpática - não dê ao paciente notícias perturbadoras. Anime sempre a pessoa, mesmo que ela seja negativa.
Regra 5	Se o quarto de hospital for compartilhado, cumprimente os pacientes restantes e suas visitas quando chegar e quando sair; se achar oportuno deseje-lhe melhoras também.

- ✓ Uso de cabeçalho de nível 1 para a primeira linha de texto ("Regras de etiqueta e boas maneiras quando você visita alguém no hospital");
- ✓ Uso de cabeçalho de nível 3 para a segunda linha de texto ("Regra n", onde n é o número da regra);
- ✓ Título da página: "Etiquetas e Boas Maneiras :: Regra n", onde n é o número da regra;
- ✓ Uso de fonte padrão (família e tamanho) para as duas primeiras linhas de texto;
- ✓ Alinhamento centralizado para as duas primeiras linhas de texto;
- ✓ Uso de fonte da família "Arial", com tamanho 2, para os demais textos;
- ✓ Alinhamento centralizado para o texto que contém a descrição da regra;
- ✓ Dois links, posicionados em um parágrafo centralizado para as páginas da regra anterior e da próxima regra (em relação à regra descrita na página em questão), respectivamente. Observar duas exceções: na página "regra1.html", o link à esquerda (texto "Página Inicial") aponta para a página principal; na página "regra5.html", o link à direita (texto "Página Inicial") aponta, igualmente, para a página principal. Sobre o espaçamento entre os links, exige-se uma quantidade mínima de 30 caracteres.

Importante: certifique-se de que todos os arquivos citados anteriormente estejam armazenados em uma mesma pasta.

Questão 03 - Criar uma página com o layout abaixo.



Observações:

- Título "A Construção": fonte Tahoma, tamanho 5;
- Linha horizontal superior: 2px de espessura, 100% de largura e cor preta;
- Linha horizontal intermediária: 3px de espessura e 100% de largura;
- Linha horizontal inferior: 2px de espessura, 100% de largura e cor preta;
- Imagem: altura de 50%, estando disponível no endereço http://sites.google.com/site/desenvolvimentowebi20121/home/quadro-de-aviso/_draft_post/anjo.jpg?attredirects=0&d=1;
- Versos: fonte Arial, tamanho 3;
- Texto com o nome do autor: fonte Arial, tamanho 3, em formato itálico e negrito.