

Nome: Icaro Alcantara Laudade RA: 253746

Sistema de Estoque

Primeiramente configurar o asadmin(GLASSFISH) de acordo com esse link:

https://docs.oracle.com/cd/E18930_01/html/821-2416/ggllpq.html#gknaf

O sistema de estoque foi feito através do uso de JSF, Ajax, PrimeFaces, OmniFaces, Facelets, JPA e EJB, além do uso do banco de dados Oracle.

Todas as paginas com inputText/inputSecret tem validação (required=true, lenght, números únicos se for o caso, usuário e senha corretos entre outras).

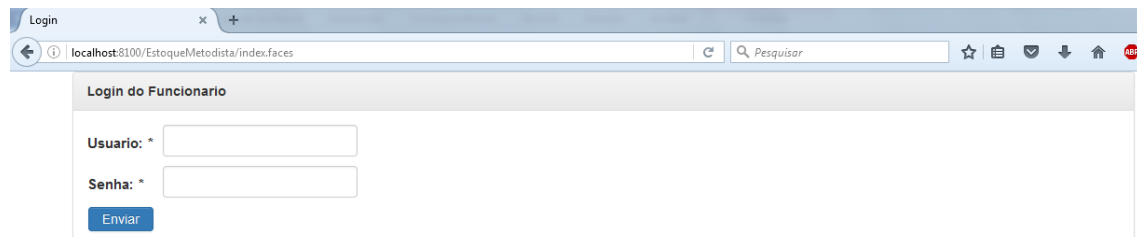
O OmniFaces é usado no .faces na URL de todas as paginas.

Se o usuário tentar acessar alguma pagina sem efetuar o login primeiro ele será redirecionado a pagina de login.

Os botões da pagina principal (com exceção do logout e cadastro de notas) só ficam habilitados ao selecionar uma nota/produto.

Não irei mostrar essas validações.

Ao abrir o sistema a pagina de login será aberta:



Login

localhost:8100/EstoqueMetodista/index.faces

Login do Funcionario

Usuario: *

Senha: *

Enviar

Ao fazer o login o usuário ira a pagina principal, onde serão mostrados todas as notas, produtos e uma tabela de local vazia:

Parte superior da pagina principal:

The screenshot shows the top part of a web application interface. At the top, there's a browser window with the address bar showing 'localhost:8100/EstoqueMetodista/Main.faces'. Below the browser window, there's a header section with the title 'Notas,Produtos e Locais de Armazenamento Cadastrados'. Underneath, there's a section for 'Funcionario: teste.' with three input fields: 'Tipo de nota:', 'Número da nota:', and 'Data de emissão:'. Below these fields is a table with 3 columns: 'Tipo de nota:', 'Número da nota:', and 'Data de emissão:'. The table contains 10 rows of data, including 'Notateste25', 'Nota Fiscal teste', '565656', '666559', 'Nota Fiscal test', 'Nota Fiscal test435', 'notafisc dlog', 'dfdfd', 'dfdfdddf', and 'Nota Fiscal test'. Below the table, there's a 'Total de Notas: 10' label. Underneath the table, there are three buttons: 'Cadastrar produto na Nota', 'Alterar Nota', and 'Excluir Nota'. Below these buttons is a table with 6 columns: 'Código:', 'Nome:', 'Quantidade em estoque:', 'Valor:', 'Validade:', and 'Categoria:'. The table contains 7 rows of data, including '1', '2', '3', '10', '18', and '17'.

Tipo de nota:	Número da nota:	Data de emissão:
Notateste25	1	10/10/2016
Nota Fiscal teste	2	18/11/2016
565656	5656	10/11/2016
666559	21424255	27/10/2016
Nota Fiscal test	123456	15/11/2016
Nota Fiscal test435	435	09/11/2016
notafisc dlog	4323	25/11/2016
dfdfd	767	18/11/2016
dfdfdddf	2453	22/11/2016
Nota Fiscal test	121	09/11/2016

Total de Notas: 10

Cadastrar produto na Nota
Alterar Nota
Excluir Nota

Código:	Nome:	Quantidade em estoque:	Valor:	Validade:	Categoria:
1	Pinga	24	10.0	10/10/2016	Bebida alcoolica
2	Desinfetante	26	30.0	11/11/2016	Produto de limpeza
3	teste desinf	26	30.0	15/01/2016	DOMESTICO
10	piro	242	1.0	28/01/2015	DOMESTICO
18	Desinfetante 343	12	22.0	20/10/2016	DOMESTICO
17	olablack	123	123.0	19/10/2016	INDUSTRIALIZADO

Parte inferior da pagina principal:

The screenshot shows the bottom part of the web application interface. At the top, there's a table with 6 columns: 'Código:', 'Nome:', 'Quantidade em estoque:', 'Valor:', 'Validade:', and 'Categoria:'. The table contains 7 rows of data, including '23', 'pirocoptero', '21', '1.0', '17/10/2016', and 'DOMESTICO'. Below the table, there's a 'Total de Produtos: 7' label. Underneath the table, there are two buttons: 'Alterar Produto' and 'Excluir Produto'. Below these buttons is a form with 8 input fields: 'País', 'CEP:', 'Estado', 'Cidade:', 'Bairro:', 'Rua:', 'Número:', and 'Complemento:'. At the bottom, there are two buttons: 'Cadastrar nota' and 'Logout'.

Código:	Nome:	Quantidade em estoque:	Valor:	Validade:	Categoria:
23	pirocoptero	21	1.0	17/10/2016	DOMESTICO

Total de Produtos: 7

Alterar Produto
Excluir Produto

País	CEP:	Estado	Cidade:	Bairro:	Rua:	Número:	Complemento:
------	------	--------	---------	---------	------	---------	--------------

Cadastrar nota Logout

Ao selecionar uma nota (clcando em uma nota da tabela de notas) os produtos da respectiva nota serão mostrados.

Ao selecionar um produto (clcando em um produto da tabela de produtos) o local de armazenamento do respectivo produto será exibido.

Ao deselegionar (CTRL + clique) um produto a tabela de local armazenamento ficara vazia ao deselegionar uma nota o resultado será sempre igual às imagens acima.

Main

localhost:8100/EstoqueMetodista/Main.faces

Pesquisar

Notateste25	1	10/10/2016
Nota Fiscal teste	2	18/11/2016
565656	5656	10/11/2016
656559	21424255	27/10/2016
Nota Fiscal test	123456	15/11/2016
Nota Fiscal test435	435	09/11/2016
notafisc dilog	4323	25/11/2016
dfdfd	767	18/11/2016
dfdfdddf	2453	22/11/2016
Nota Fiscal test	121	09/11/2016
Total de Notas: 10		

Cadastrar produto na Nota

Alterar Nota

Excluir Nota

Código: ▾	Nome: ▾	Quantidade em estoque: ▾	Valor: ▾	Validade: ▾	Categoria: ▾
2	Desinfetante	26	30.0	11/11/2016	Produto de limpeza
18	Desinfetante 343	12	22.0	20/10/2016	DOMESTICO
Total de Produtos: 2					

Alterar Produto

Excluir Produto

Pais	CEP:	Estado	Cidade:	Bairro:	Rua:	Número:	Complemento:
BRASIL	121212	AC	espanha	assa	1212	1121	1212

Cadastrar nota

Logout

O botão de logout volta para a pagina de login.

Nas paginas seguintes o botão Voltar volta a pagina principal.

Ao clicar em Cadastrar produto na nota:

Cadastro de produto na nota

localhost:8100/EstoqueMetodista/CadastroProduto.faces

Pesquisar

Dados do Produto

Local de armazenamento do produto

Funcionario: teste.

Nome: *

Categoria: *

Data de validade: *

Valor R\$: *

Quantidade: *

Salvar

Voltar

Cadastro de produto na nota

localhost:8100/EstoqueMetodista/CadastroProduto.faces

Dados do Produto **Local de armazenamento do produto**

Funcionario: teste.

País: * Brasil

CEP: *

Estado: * AC

Cidade: *

Bairro: *

Rua: *

Número: *

Complemento:

Salvar Voltar

Ao clicar em alterar nota:

Atualização de Nota

localhost:8100/EstoqueMetodista/AtualizaNota.faces

Atualização de Nota

Funcionario: teste.

Tipo: Nota Fiscal test

Número nota: * 121

Data de emissão: 09/11/2016

Atualizar Voltar

Ao clicar em excluir nota:

Main

localhost:8100/EstoqueMetodista/Main.faces

Notas, Produtos e Locais de Armazenamento Cadastrados

Funcionario: teste.

Tipo de nota: ▾	Número da nota: ▾	Data de emissão: ▾
Notateste25	1	10/10/2016
Nota Fiscal teste	2	18/11/2016
565656	5656	10/11/2016
656559	21424255	27/10/2016
Nota Fiscal test	123456	15/11/2016
Nota Fiscal test435	435	09/11/2016
notafisc dlog	4323	25/11/2016
dfdf		
dfdfdddf		
Nota Fiscal test		

Alterar Nota

Excluir Nota

Código: ▾ Nome: ▾ Quantidade em estoque: ▾ Valor: ▾ Validade: ▾ Categoria: ▾

Nenhum Produto encontrado

Total de Produtos: 0

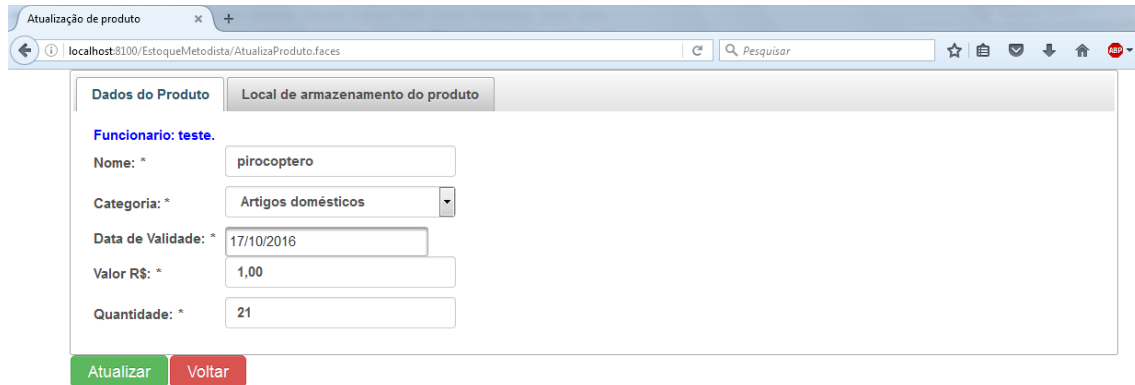
Confirmação de Exclusão

⚠ Excluir a nota ira excluir todos os produtos e locais relacionados.Certeza?

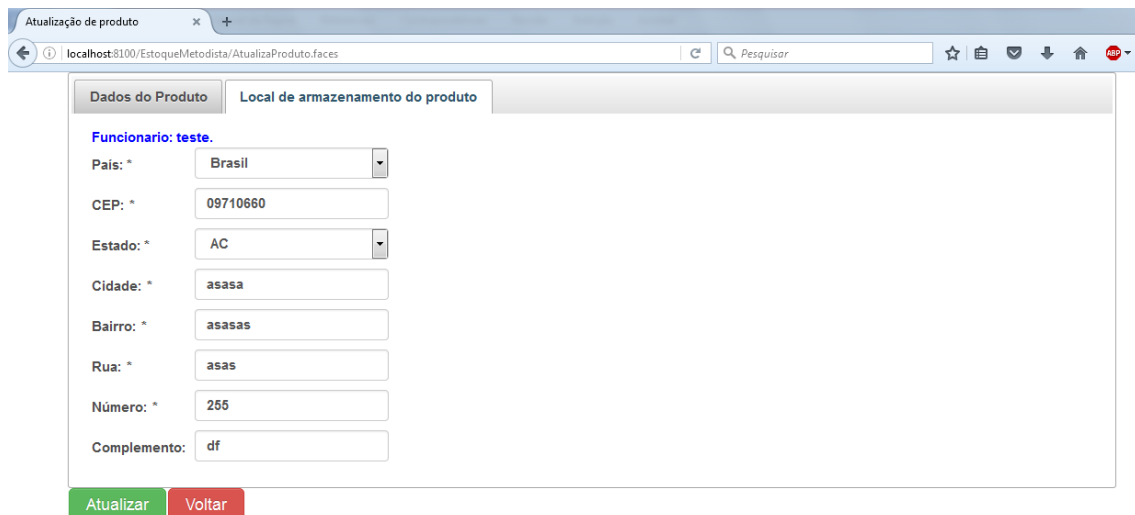
Sim Não

Ao clicar em **Sim** a nota será excluída, junto com TODOS os produtos relacionados a essa nota e TODOS os locais de armazenamento relacionados a esses produtos.

Ao clicar em Alterar Produto:



A screenshot of a web browser showing the 'Atualização de produto' (Product Update) form. The browser's address bar displays 'localhost:8100/EstoqueMetodista/AtualizaProduto.faces'. The form has two tabs: 'Dados do Produto' (selected) and 'Local de armazenamento do produto'. Under 'Dados do Produto', the 'Funcionario: teste.' is listed. The form fields are: 'Nome: *' with the value 'pirocoptero', 'Categoria: *' with a dropdown menu showing 'Artigos domésticos', 'Data de Validade: *' with the date '17/10/2016', 'Valor R\$: *' with the value '1,00', and 'Quantidade: *' with the value '21'. At the bottom of the form are two buttons: 'Atualizar' (green) and 'Voltar' (red).



A screenshot of the same web browser showing the 'Atualização de produto' form, but with the 'Local de armazenamento do produto' tab selected. The 'Funcionario: teste.' is still listed. The form fields for the storage location are: 'País: *' with a dropdown menu showing 'Brasil', 'CEP: *' with the value '09710660', 'Estado: *' with a dropdown menu showing 'AC', 'Cidade: *' with the value 'asasa', 'Bairro: *' with the value 'asasas', 'Rua: *' with the value 'asas', 'Número: *' with the value '255', and 'Complemento: *' with the value 'df'. At the bottom of the form are two buttons: 'Atualizar' (green) and 'Voltar' (red).

Ao clicar em Excluir produto:

olkijk	98760	18/10/2016
656559	21424255	27/10/2016
olkijk	59665	20/10/2016
Total de Notas: 5		

Cadastrar produto na Nota

Alterar Nota

Excluir Nota

Código: ↕	Nome: ↕	Quantidade em estoque: ↕	Valor: ↕	Validade: ↕	Categoria: ↕
1	Pinga	24	10.0	10/10/2016	Bebida alcoolica
2	Desinfetante			016	Produto de limpeza
3	teste desinf			016	DOMESTICO
22	biri			016	DOMESTICO
10	piro			015	DOMESTICO
18	Desinfetante 2			016	DOMESTICO
17	olab	123	123.0	11/10/2016	DOMESTICO
20	biri	777	77.0	18/10/2016	FRIOS
23	piro	21	1.0	17/10/2016	DOMESTICO
Total de Produtos: 9					

Confirmação de Exclusão

ⓘ Excluir o produto ira excluir seu local de armazenamento. Certeza?

Ao clicar em **Sim** o produto e seu respectivo local de armazenamento será excluído.

Botão cadastrar Nota:

Cadastro de Nota

Funcionario: teste.

Tipo:

Número nota: *

Data de emissão: *

E ,com isso, todas as paginas do sistema foram exibidas.

Projeto presente no GitHub:

<https://github.com/lcaroLaudade/estoquemetodista>

Obs:O Script do Banco de dados está em um bloco de notas.

