

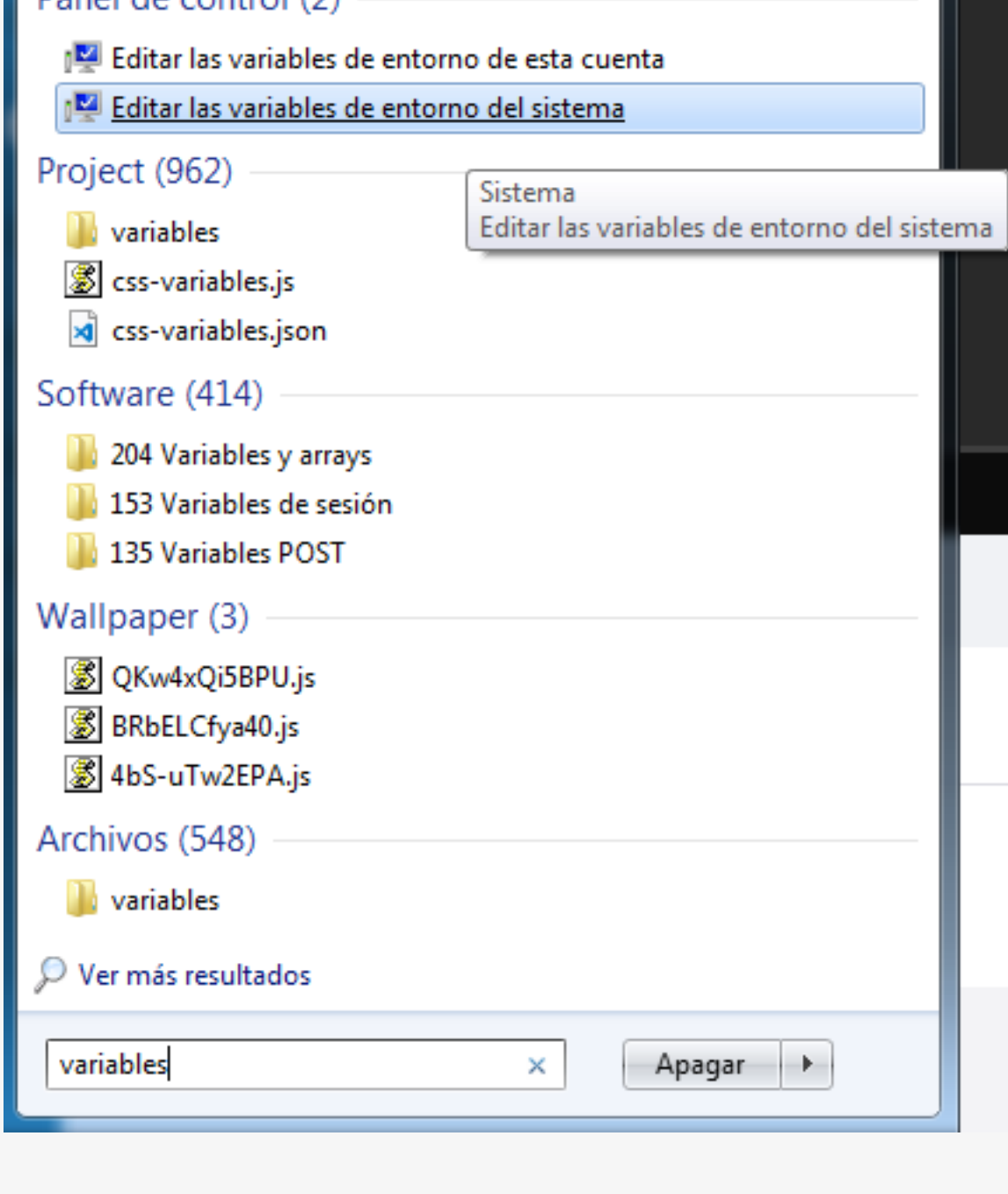
31

Como arreglar "mysql no se reconoce como un comando interno o externo, programa o archivo por lotes ejecutable"

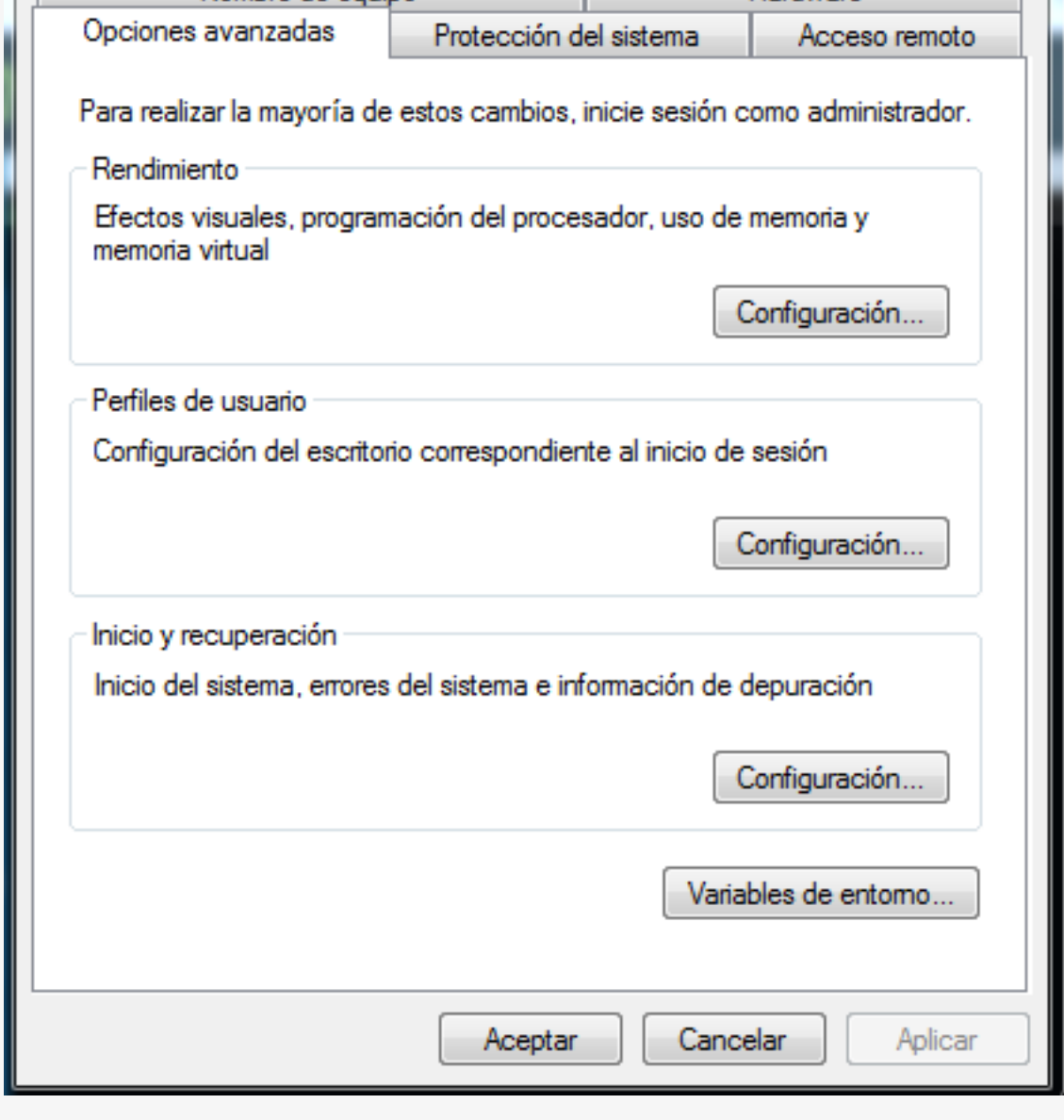
A los que les aparezca el error "mysql no se reconoce como un comando interno o externo, programa o archivo por lotes ejecutable"

Lo que hay que hacer es agregar la ruta a path, en variables del sistema, aquí los pasos, en mi caso es con OS W7 64bits Español (Si lo tienes en inglés es lo mismo, solo traduce):

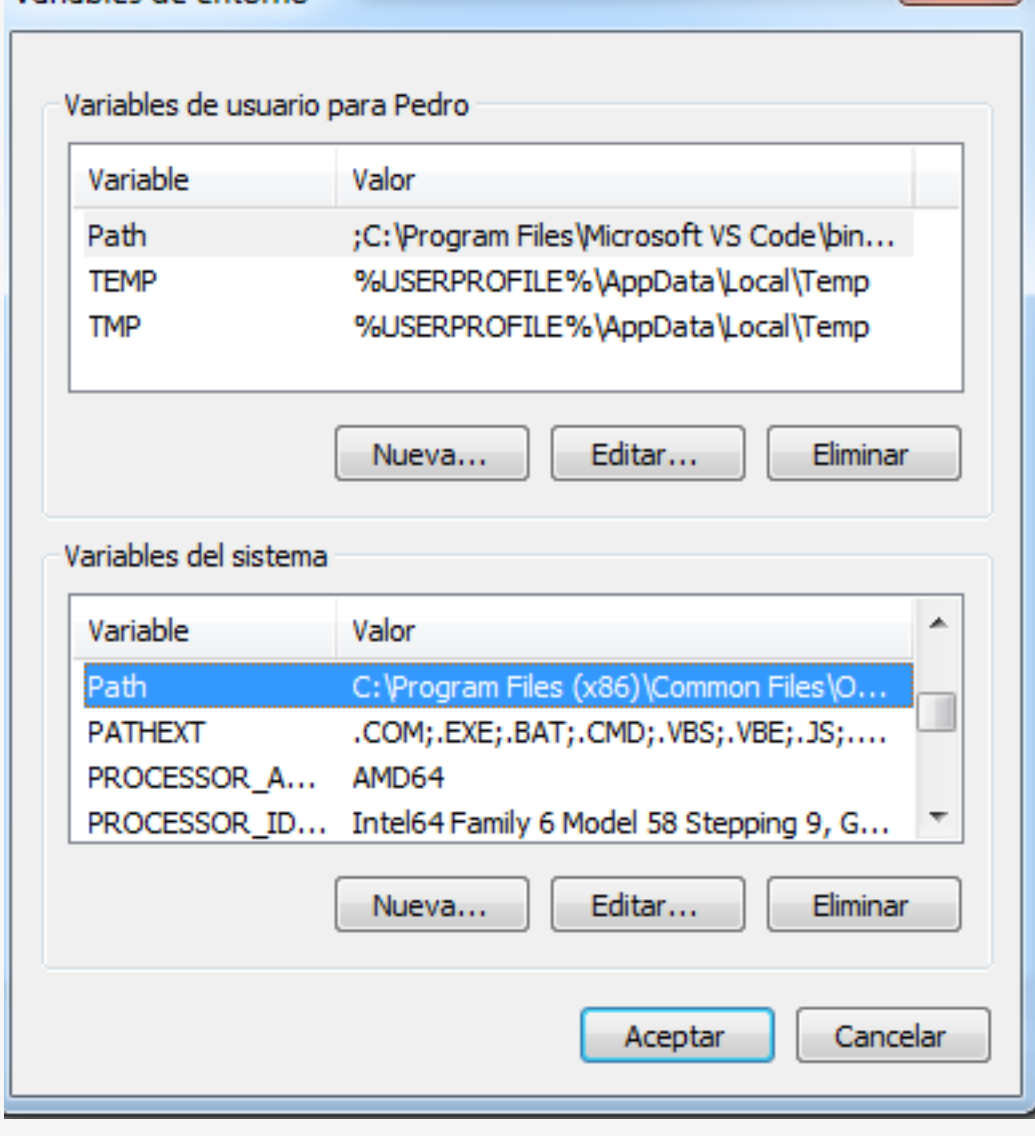
1: En la barra de buscar escriben "Editar las variables de entorno del sistema" y seleccionan la opción que les aparezca en la búsqueda, es un monitor con un visto/palomita/chulito en el medio.



2: Entran en "Variables de entorno"

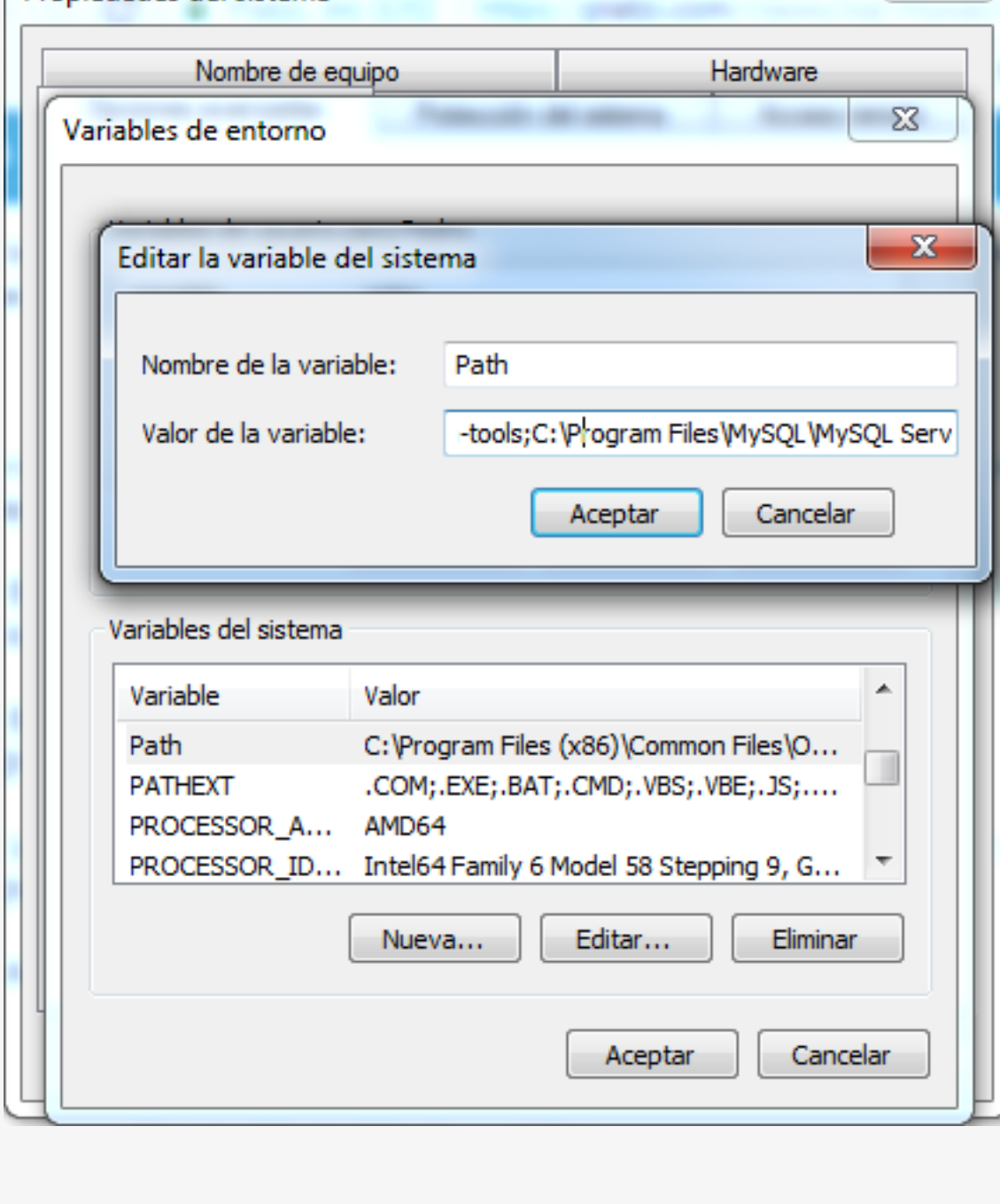


3: Una vez adentro seleccionan donde dice "Path" en "Variables del Sistema" y le dan a "Editar"



- Peligro, no elimines o edites nada sin saber -

4: Una vez dentro, se dirigen al final de todas esas rutas que ven ahí, colocan un punto y coma ";" indicando que es el final de una ruta y que van a proceder a añadir otra, y pegan la ruta de instalación de su MySQL, en mi caso mi ruta es "C:\Program Files\MySQL\MySQL Server 8.0\bin"



5: Le dan a Aceptar, Aceptar y Aceptar, listo, cierran su consola si es que la tienen abierta y la abren de nuevo para proceder a usar los comandos del curso.

Espero les sirva de ayuda.

@VengadorWeb

-La disciplina tarde o temprano vencerá a la inteligencia-

prsanchez 7156 • 20 • hace 4 años • [Bases de Datos](#)

Escribe tu comentario + 2

Ordenar por: Top

- 4

MauricioR404 1317 Puntos 3 años

Gracias, me parece mal que el profesor no explicara el proceso de instalación de MYSQL en los sistemas operativos, para mi resta puntos en este curso.

Responder + 2
- 3

Jhonyroble 2658 Puntos 2 años

No me sirve

Responder + 2
- 2

maurochavez 878 Puntos 8 meses

Messirvio, Muchas gracias otra manera es colocar esto %systemDrive%\xampp\mysql\bin, ahí dependerá de sus carpetas en mi caso esta con xampp y por eso esta así

Responder + 2
- 2

armando_ep 9233 Puntos 3 años

Muchas gracias, ese error me estaba deteniendo

Responder + 2
- 1

TavoCode 12149 Puntos 4 meses

Gracias por el aporte!!!

Responder + 2
- 1

coordinador.tic2 2185 Puntos 6 meses

Muchas gracias, funcionó perfecto

Responder + 2
- 1

JoseRuizSh 1156 Puntos 8 meses

Gracias por el aporte!

Responder + 2
- 1

YisusASM 14417 Puntos 1 año

Muchas gracias, me funciona.

Responder + 2
- 1

AndresH 1413 Puntos 2 años

Muchas Gracias, me sirvió muy bien.

Responder + 2
- 1

Nico_Moras 6569 Puntos 2 años

Muchas gracias, ha sido de gran ayuda.

Responder + 2
- 1

jmacalupur 21478 Puntos 4 años

Me sirvió!. Muchas gracias por el aporte. En mi caso uso el mysql de xampp. Sólo cambié la ruta que das por la que tengo en el programa y listo.

Responder + 2
- 1

santi-trayko 10 Puntos 4 años

Muchas gracias genios, me solucionaron el problema!!

Responder + 2
- 1

GibsonR 12042 Puntos 3 años

tengo problemas con la consola esta tratando de correr un servidor estático o static-server y mi nombre de usuario tenia un espacio lo que se ha convertido en una pesadilla, ya he solucionado eso pero tengo problemas para que me reconozca los comandos de npm static-server

Responder + 2
- 1

javier_95 3422 Puntos 2 años

Muchas Gracias!!!

Responder + 2
- 1

danielmramirez 8922 Puntos 3 años

Mil gracias!!
Excelente aporte!

Responder + 2
- 1

gamurigm 6286 Puntos 2 años

que pasa si he agragado la ruta de mysql al path y me sigue pasando el mismo error...

1

gollum23 2 años

Debes asegurarte que esta correctamente instalada mysql, ademas verificar la ruta de instalación.

1

alam-estrada-vdz 2 años

Cierra y vuelve a abrir el CMD, no coje los cambios hasta reiniciar el proceso del CMD

Responder + 2
- 1

ross-alvarez 3 Puntos 2 años

Excelente, de gran ayuda

Responder + 2
- 1

IngDavidBocarejo 10487 Puntos 2 años

hice lo que decía pero no me sirvió. Me sigue arrojando el mismo error.

Responder + 2
- 0

emiliano-luna-george 8653 Puntos 2 años

Muy buen aporte muchas gracias!

Responder + 2
- 0

Zanatoz 14237 Puntos 2 años

Que puedo hacer frente al error No such file or directory?

Responder + 2

Entradas relacionadas

- 3

HTTP Tunneling con MySQL

El túnel HTTP es un método para conectarse a un servidor MySQL a través del protocolo HTTP / HTTPS y a través del puerto que utiliza un serv

adlizarazo12
- 4

Exporte su MySQL data a CSV

Muchos desarrolladores de bases de datos desean exportar datos de MySQL que obtuvieron como resultado de una consulta ejecutada a un archivo

adlizarazo12
- 5

15 trucos de MySQL que deberías conocer

Lo que sigue son 15 trucos o cosas esenciales que cualquier desarrollador serio de MySQL debería saber: 1. Relaciones de mesa Hay tres forma

adlizarazo12
- 2

MYSQL shortcut keys

MYSQL Con este aporte se resumen los comandos vistos en el curso "SQL y MySQL" y Fundamentos de Bases de Datos Ejecuta esto en la línea de c

adlizarazo12