



MM GLASS - COMÉRCIO VAREJISTA DE VIDROS

RUA SÃO PAULO, 244, MASCATE
NAZARE PAULISTA | SP
CNPJ: 33.340.115/0001-84
I.E : 472024372112

Cep 12960-000
Tel: (11)94737-8199

ORÇAMENTO
Numero: 8399
Emissão: 14/08/2025
Vendedor: DANIEL FRANÇA
Contato:
Email: teixeira.daniel26@gmail.com

www.wvetro.com.br

CLIENTE: RENÁ	TEL. FIXO:	CELULAR
EMAIL:	TEL2/Fax:	
ENDEREÇO:, S/N	IE/RG:	
CEP: - NAZARE PAULISTA/SP -	CNPJ/CPF:	
NOME DA OBRA: CATARINA	RESPONSÁVEL	
TELEFONE RESPONSÁVEL		
END ENTREGA: ,		
CEP: / -		
DESCRIPTIVO DOS ITENS		

*LOCAL/AMBIENTE:				TIPO:		
				JANELA DE CORRER 02 FOLHAS - COM BATE-FECHA		
*COR PERFIL: SEM PERFIL				*COR ACESSÓRIO: SEM ACESSORIOS		
LINHA: L. VIDRO TEMPERADO				DATA ENTREGA: / /		
ITEM	QTDE.	LARGURA:	ALTURA:	COR E ESPESSURA	VLR. UNIT.	VLR. TOTAL
1	1	1530	1540	INCOLOR 08MM - TEMPERADO	352,45	352,45

Lista de Variáveis

USA PERFIL TRANSPASSE / VEDA-POEIRA	SIM
-------------------------------------	-----

*LOCAL/AMBIENTE:				TIPO:		
				JANELA DE CORRER 02 FOLHAS - COM BATE-FECHA		
*COR PERFIL: SEM PERFIL				*COR ACESSÓRIO: SEM ACESSORIOS		
LINHA: L. VIDRO TEMPERADO				DATA ENTREGA: / /		
ITEM	QTDE.	LARGURA:	ALTURA:	COR E ESPESSURA	VLR. UNIT.	VLR. TOTAL
2	1	1550	1150	INCOLOR 08MM - TEMPERADO	260,05	260,05

Lista de Variáveis

USA PERFIL TRANSPASSE / VEDA-POEIRA	SIM
-------------------------------------	-----

*LOCAL/AMBIENTE:				TIPO:		
				JANELA DE CORRER 02 FOLHAS - COM BATE-FECHA		
*COR PERFIL: SEM PERFIL				*COR ACESSÓRIO: SEM ACESSORIOS		
LINHA: L. VIDRO TEMPERADO				DATA ENTREGA: / /		
ITEM	QTDE.	LARGURA:	ALTURA:	COR E ESPESSURA	VLR. UNIT.	VLR. TOTAL
3	1	1540	565	INCOLOR 08MM - TEMPERADO	127,05	127,05

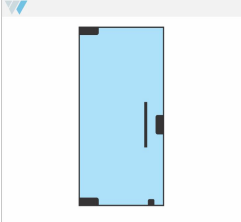
Lista de Variáveis

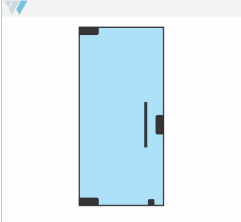
*LOCAL/AMBIENTE:					TIPO:	
<div><div>JANELA DE CORRER 02 FOLHAS - COM BATE-FECHA</div><div>*COR PERFIL: SEM PERFIL</div><div>*COR ACESSÓRIO: SEM ACESSORIOS</div><div>LINHA: L. VIDRO TEMPERADO</div></div>					DATA ENTREGA: / /	
ITEM	QTDE.	LARGURA:	ALTURA:	COR E ESPESSURA	VLR. UNIT.	VLR. TOTAL
4	1	1500	1135	INCOLOR 08MM - TEMPERADO	244,30	244,30

Lista de Variáveis

*LOCAL/AMBIENTE:					TIPO:	
<div><div>JANELA DE CORRER 02 FOLHAS - COM BATE-FECHA</div><div>*COR PERFIL: SEM PERFIL</div><div>*COR ACESSÓRIO: SEM ACESSORIOS</div><div>LINHA: L. VIDRO TEMPERADO</div></div>					DATA ENTREGA: / /	
ITEM	QTDE.	LARGURA:	ALTURA:	COR E ESPESSURA	VLR. UNIT.	VLR. TOTAL
5	1	2020	1135	INCOLOR 08MM - TEMPERADO	338,80	338,80

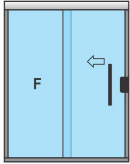
Lista de Variáveis

*LOCAL/AMBIENTE:					TIPO:	
<div><div>PORTA PIVOTANTE 01 FOLHA FECHADURA E PUXADOR</div><div>*COR PERFIL: SEM PERFIL</div><div>*COR ACESSÓRIO: SEM ACESSORIOS</div><div>LINHA: L. VIDRO TEMPERADO</div></div>					DATA ENTREGA: / /	
ITEM	QTDE.	LARGURA:	ALTURA:	COR E ESPESSURA	VLR. UNIT.	VLR. TOTAL
6	1	1100	2100	INCOLOR 08MM - TEMPERADO	323,40	323,40

*LOCAL/AMBIENTE:					TIPO:	
<div><div>PORTA PIVOTANTE 01 FOLHA FECHADURA E PUXADOR</div><div>*COR PERFIL: SEM PERFIL</div><div>*COR ACESSÓRIO: SEM ACESSORIOS</div><div>LINHA: L. VIDRO TEMPERADO</div></div>					DATA ENTREGA: / /	
ITEM	QTDE.	LARGURA:	ALTURA:	COR E ESPESSURA	VLR. UNIT.	VLR. TOTAL
7	1	917	2080	INCOLOR 08MM - TEMPERADO	279,30	279,30

*LOCAL/AMBIENTE:

TIPO:



PORTA DE CORRER 02 FOLHAS COM FECHADURA E PUXADOR

*COR PERFIL: SEM PERFIL

*COR ACESSÓRIO: SEM ACESSORIOS

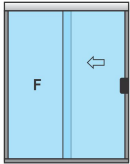
LINHA: L. VIDRO TEMPERADO

DATA ENTREGA: / /

ITEM	QTDE.	LARGURA:	ALTURA:	COR E ESPESSURA	VLR. UNIT.	VLR. TOTAL
8	1	1570	2080	INCOLOR 08MM - TEMPERADO	479,50	479,50

*LOCAL/AMBIENTE:

TIPO:



PORTA DE CORRER 02 FOLHAS COM FECHADURA

*COR PERFIL: SEM PERFIL

*COR ACESSÓRIO: SEM ACESSORIOS

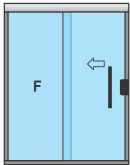
LINHA: L. VIDRO TEMPERADO

DATA ENTREGA: / /

ITEM	QTDE.	LARGURA:	ALTURA:	COR E ESPESSURA	VLR. UNIT.	VLR. TOTAL
9	1	1755	2035	INCOLOR 08MM - TEMPERADO	524,65	524,65

*LOCAL/AMBIENTE:

TIPO:



PORTA DE CORRER 02 FOLHAS COM FECHADURA E PUXADOR

*COR PERFIL: SEM PERFIL

*COR ACESSÓRIO: SEM ACESSORIOS

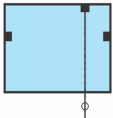
LINHA: L. VIDRO TEMPERADO

DATA ENTREGA: / /

ITEM	QTDE.	LARGURA:	ALTURA:	COR E ESPESSURA	VLR. UNIT.	VLR. TOTAL
10	1	2010	2080	INCOLOR 08MM - TEMPERADO	624,75	624,75

*LOCAL/AMBIENTE:

TIPO:



JANELA BASCULANTE COM 01 MÓDULO

*COR PERFIL: SEM PERFIL

*COR ACESSÓRIO: SEM ACESSORIOS

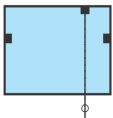
LINHA: L. VIDRO TEMPERADO

DATA ENTREGA: / /

ITEM	QTDE.	LARGURA:	ALTURA:	COR E ESPESSURA	VLR. UNIT.	VLR. TOTAL
11	1	610	610	INCOLOR 08MM - TEMPERADO	50,40	50,40

*LOCAL/AMBIENTE:

TIPO:



JANELA BASCULANTE COM 01 MÓDULO

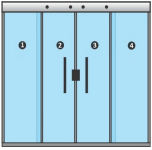
*COR PERFIL: SEM PERFIL


*COR ACESSÓRIO: SEM ACESSORIOS


LINHA: L. VIDRO TEMPERADO


DATA ENTREGA: / /


ITEM	QTDE.	LARGURA:	ALTURA:	COR E ESPESSURA	VLR. UNIT.	VLR. TOTAL
12	1	565	610	INCOLOR 08MM - TEMPERADO	46,20	46,20

*LOCAL/AMBIENTE:					TIPO:	
<div>  <div> <div>PORTA DE CORRER 04 FOLHAS COM FECHADURA E PUXADOR</div> <div> <div>*COR PERFIL: SEM PERFIL</div> <div>*COR ACESSÓRIO: SEM ACESSORIOS</div> </div> </div> </div>					DATA ENTREGA: / /	
LINHA: L. VIDRO TEMPERADO						
ITEM	QTDE.	LARGURA:	ALTURA:	COR E ESPESSURA	VLR. UNIT.	VLR. TOTAL
18	1	1975	2150	INCOLOR 08MM - TEMPERADO	625,10	625,10


*LOCAL/AMBIENTE:					TIPO:	
<div>  <div> <div>VIDRO TEMPERADO</div> <div> <div>*COR PERFIL: SEM PERFIL</div> <div>*COR ACESSÓRIO: SEM ACESSORIOS</div> </div> </div> </div>					DATA ENTREGA: / /	
LINHA: L. VIDRO TEMPERADO						
ITEM	QTDE.	LARGURA:	ALTURA:	COR E ESPESSURA	VLR. UNIT.	VLR. TOTAL
19	1	1945	470	INCOLOR 06MM - TEMPERADO	117,00	117,00

*LOCAL/AMBIENTE:					TIPO:	
<div>  <div> <div>VIDRO TEMPERADO</div> <div> <div>*COR PERFIL: SEM PERFIL</div> <div>*COR ACESSÓRIO: SEM ACESSORIOS</div> </div> </div> </div>					DATA ENTREGA: / /	
LINHA: L. VIDRO TEMPERADO						
ITEM	QTDE.	LARGURA:	ALTURA:	COR E ESPESSURA	VLR. UNIT.	VLR. TOTAL
20	1	1100	800	INCOLOR 08MM - TEMPERADO	123,20	123,20











*LOCAL/AMBIENTE:					TIPO:	
<div>  <div> <div>VIDRO TEMPERADO</div> <div> <div>*COR PERFIL: SEM PERFIL</div> <div>*COR ACESSÓRIO: SEM ACESSORIOS</div> </div> </div> </div>					DATA ENTREGA: / /	
LINHA: L. VIDRO TEMPERADO						
ITEM	QTDE.	LARGURA:	ALTURA:	COR E ESPESSURA	VLR. UNIT.	VLR. TOTAL
21	3	1225	800	INCOLOR 08MM - TEMPERADO	140,00	420,00













*LOCAL/AMBIENTE:					TIPO:	
<div>  <div> <div>VIDRO TEMPERADO</div> <div> <div>*COR PERFIL: SEM PERFIL</div> <div>*COR ACESSÓRIO: SEM ACESSORIOS</div> </div> </div> </div>					DATA ENTREGA: / /	
LINHA: L. VIDRO TEMPERADO						
ITEM	QTDE.	LARGURA:	ALTURA:	COR E ESPESSURA	VLR. UNIT.	VLR. TOTAL
22	3	1485	800	INCOLOR 08MM - TEMPERADO	168,00	504,00

*LOCAL/AMBIENTE:					TIPO:	
<div>VIDRO TEMPERADO</div>						
*COR PERFIL: SEM PERFIL					*COR ACESSÓRIO: SEM ACESSORIOS	
LINHA: L. VIDRO TEMPERADO					DATA ENTREGA: / /	
ITEM	QTDE.	LARGURA:	ALTURA:	COR E ESPESSURA	VLR. UNIT.	VLR. TOTAL
23	2	1255	800	INCOLOR 08MM - TEMPERADO	145,60	291,20

*LOCAL/AMBIENTE:					TIPO:	
<div>VIDRO TEMPERADO</div>						
*COR PERFIL: SEM PERFIL					*COR ACESSÓRIO: SEM ACESSORIOS	
LINHA: L. VIDRO TEMPERADO					DATA ENTREGA: / /	
ITEM	QTDE.	LARGURA:	ALTURA:	COR E ESPESSURA	VLR. UNIT.	VLR. TOTAL
24	2	1215	800	INCOLOR 08MM - TEMPERADO	140,00	280,00

VENDAS DE OUTROS MATERIAIS

MATERIAL	UN	LARG	ALT	QTDE	VLR UN	TOTAL
<div>COR : PRETO JS-23-CANOPLA REDONDA 2"</div>	UN	0	0	20,00	2,60	52,00
<div>COR : PRETO TB2"-TUBO REDONDO 2"</div>	BR	6000	0	7,00	157,50	1.102,50
<div>COR : COR UNICA JS-03-CHUMBADOR PARA TUBO 2" 20CM</div>	UN	0	0	20,00	30,00	600,00
<div>COR : PRETO NP01-BASE FIXA PARA CORRIMÃO</div>	UN	0	0	8,00	10,00	80,00
<div>COR : PRETO NP03-COTOVELO TRIPLO PARA TUBO 2"</div>	UN	0	0	1,00	20,00	20,00
<div>COR : PRETO P-10-PERFIL DE ALUMÍNIO "U" CAVALÃO 15 X 25 MM</div>	BR	6000	0	4,00	45,00	180,00
<div>COR : PRETO GUA 39N-BORRACHA DE CUNHA MEDIA</div>	UN	0	0	1,00	105,91	105,91
<div>COR : PRETO 1571 P-FECHO BATE FECHA MINI V/A</div>	UN	0	0	5,00	8,33	41,65
<div>COR : PRETO KIT-09-KIT-09 - FECHADURA PARA PORTA V/V</div>	UN	0	0	2,00	57,58	115,16
<div>COR : PRETO PUXTH-300/AL-PUXADOR TUBULAR H 300 - 200 ENTRE FUROS</div>	UN	0	0	8,00	56,00	448,00

	COR : PRETO KIT-01-KIT-01 PORTA PIVOTANTE SIMPLES	UN	0	0	2,00	78,25	156,50
	COR : PRETO CT-1-CANTONEIRA 1" - 25,00X25,00MM	MT	6000	0	4,00	54,00	216,00
	COR : PRETO KIT-06-KIT BASCULANTE COM CORRENTE	UN	0	0	4,00	40,00	160,00
	COR : PRETO KIT-10-KIT-10 - FECHADURA PARA PORTA V/A	UN	0	0	3,00	42,00	126,00
	COR : PRETO CPE8-CONJUNTO PARA ENGENHARIA (CHAPÉU, CAPA, GUIA E CLICK)	BR	6000	0	4,00	312,66	1.250,64
	COR : PRETO P-62 ALTO-PERFIL U CAVALINHO 25X10	BR	6000	0	5,00	42,75	213,75
	COR : PRETO AL-10-PERFIL "U" CAVALÃO 14X20	BR	6000	0	3,00	40,50	121,50
	COR : PRETO AL-47-CADEIRINHA PARA VIDRO DE 8 MM	BR	6000	0	1,00	40,50	40,50
	COR : PRETO 100X50-TUBO RETANGULAR 100X50	BR	6000	0	1,00	369,00	369,00
	COR : PRETO F1 140X190 Q-KIT BOX QUADRADO F1 140X190	UN	0	0	1,00	139,20	139,20
	COR : PRETO P-15-PERFIL U JEGÃO	BR	6000	0	1,00	90,00	90,00
	COR : PRETO 1335-TRINCO SEM MIOLO	UN	0	0	4,00	10,78	43,12
							5.671,43

TOTAL: 13.262,13

Atenciosamente,

DANIEL FRANÇA

Dt.Venda: / /

Impresso em: 14/08/25 15:37:16

Aceite do Cliente

MM GLASS - COMÉRCIO VAREJISTA DE VIDROS