

# РАБОТА С БОТОМ



## Тарифы

В разделе тарифы вы сможете ознакомиться с особенностями каждого тарифа и сразу подключить нужный вам



## Баланс

В разделе баланс можно посмотреть сколько денег лежит на вашем кошельке, а так же пополнить кошелек если это необходимо



## Подключить аккаунт



В разделе подключить аккаунт вы можете подключить свои аккаунты (несколько аккаунтов в случае если у вас подключен тариф не ниже "Тариф 2"). Для подключения вам нужно будет указать такие данные как:  
Client ID  
Client secret  
User id (номер вашего аккаунта)  
Дать ссылку на созданную вами гугл таблицу куда уже наш скрипт вставит всю необходимую визуализацию и данные



## Подключенные аккаунты

В данном разделе вы можете посмотреть весь список подключенных аккаунтов, отключить ненужные, а так же обновить данные в таблице по какому либо конкретному аккаунту, в случае например если вы поменяли визуализацию и вам необходимо чтобы скрипт обновил её в соответствии с выставленными настройками

# ВЫБОР ТАРИФА НА 30 ДНЕЙ

## Тариф 1

Доступны  
раздел  
избранные и  
суммирование  
с периодом  
от 1 января  
2024  
до 31 декабря  
2024

**Цена:**  
**990 рублей**

## Тариф 2

+ До 3  
аккаунтов в 1  
файле  
(ограничение в  
3 аккаунта)

+ Возможность  
выбрать  
разный визуал  
в таблице  
(неделя,  
полная неделя,  
последние 30  
дней и тд)

**Цена:**  
**1390 рублей**

## Тариф 3

+ до 5 аккаунтов

+Сравнительные  
таблицы  
недель/месяцов

+ Сравнительные  
таблицы  
недели/месяца  
между 2  
выбранными  
аккаунтами

+ Статистика в  
разрезе городов

**Цена:**  
**1990 рублей**

# ВКЛАЮКА "НАСТРОЙКИ"

	A	B	C	D	E	F
1	Вкладка	Выберите период	Ваш диапазон дат	Сравнение	ID аккаунтов для сравнения 1	ID аккаунтов для сравнения 2
2	Избранные	Свой диапазон дат				
3	Суммирование	за последние 7 дней				
4	Недели	За последние 6 меся...		Между неделями в рамках одного аккаунта		
5	Месяцы	За последние 6 меся...		Между аккаунтами		

Добавьте больше строк (1000) внизу

**Здесь вы можете выбрать период за который отображать статистику;**

**Выставить настройки сравнения недель/месяцев; можно сравнивать неделю/месяц в рамках ондого аккаунта, а можно сравнивать один и тот же период между двумя аккаунтами**

**А так же добавить какие аккаунты между собой сравнивает если в столбике сравнение вы выбрали пункт "Между аккаунтами"**



# КАК ПОДКЛЮЧИТЬ АККАУНТ ПОУРОБНО

**Подключить  
аккаунт**



**Порядок подключения аккаунта:**

- Создать пустую гугл таблицу и открыть доступ для редактирования "всем у кого есть ссылка"

- В аккаунте авито взять номер вашего

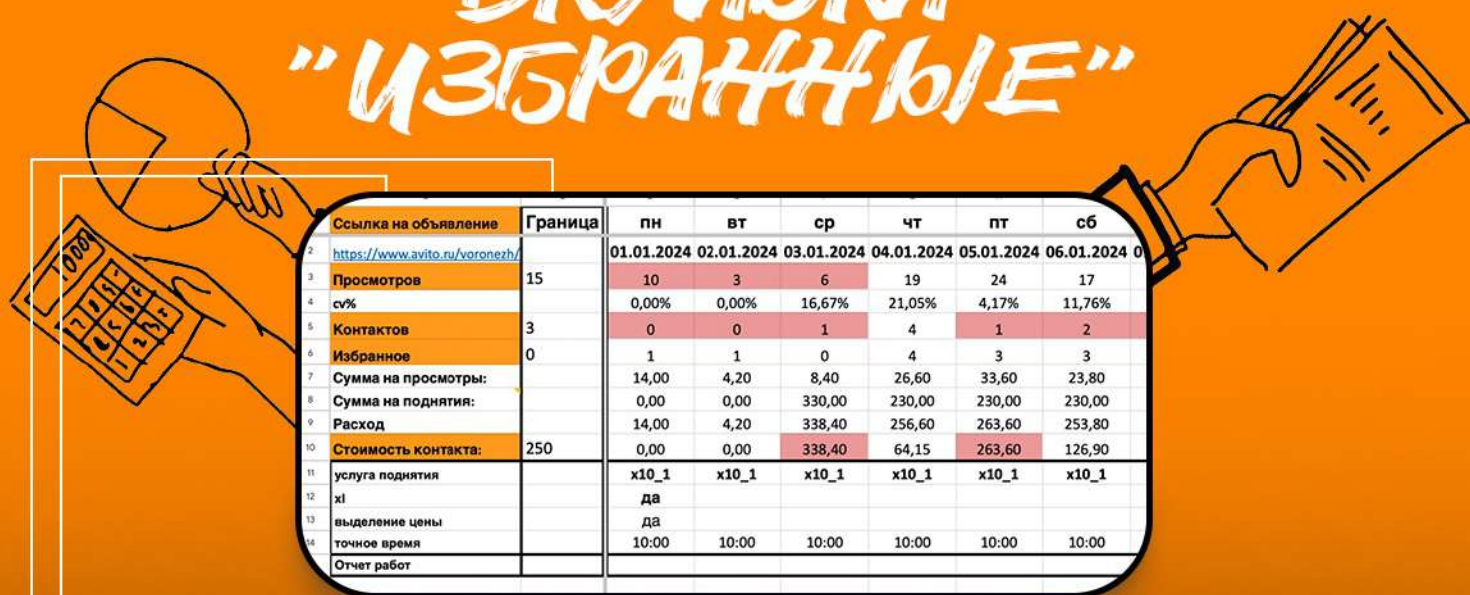
- В разделе "Для профессионалов" -> "Интеграции" взять такие параметры как Client id и Client secret

- Зайти в наш бот и по кнопке "Подключить аккаунт" вы получите поэтапные сообщения какой из всех вышеперечисленных пунктов нужно указать для подвязки аккаунта.

**Всё гораздо проще чем может показаться!**

**А для более быстрого и простого освоения работы всего функционала находите нас в ютубе по запросу "Первая система аналитики для авито" и смотрите полную инструкцию.**

# ВКЛАЮКА "ИЗБРАННЫЕ"



Ссылка на объявление	Граница	пн	вт	ср	чт	пт	сб
<a href="https://www.avito.ru/voronezh/">https://www.avito.ru/voronezh/</a>		01.01.2024	02.01.2024	03.01.2024	04.01.2024	05.01.2024	06.01.2024
Просмотров	15	10	3	6	19	24	17
cv%		0,00%	0,00%	16,67%	21,05%	4,17%	11,76%
Контактов	3	0	0	1	4	1	2
Избранное	0	1	1	0	4	3	3
Сумма на просмотры:		14,00	4,20	8,40	26,60	33,60	23,80
Сумма на поднятия:		0,00	0,00	330,00	230,00	230,00	230,00
Расход		14,00	4,20	338,40	256,60	263,60	253,80
Стоимость контакта:	250	0,00	0,00	338,40	64,15	263,60	126,90
услуга поднятия		x10_1	x10_1	x10_1	x10_1	x10_1	x10_1
xl		да					
выделение цены		да					
точное время		10:00	10:00	10:00	10:00	10:00	10:00
Отчет работ							

Не будем объяснять что такое просмтры, контакты и стоимость контакта, а лучше объясним функционал: Под ячейку ссылка на объявление вставляется ссылка на объявление которые вы хотите контролировать.

В столбце граница вы назначаете макс/мин (в зависимости от показателя) за пределы которого не должен выходить какой либо показатель, в противном случае система будет сигнализировать и выделять красным ту ячейку где показатель вышел за границу



# ВКЛАЮКА "ИЗБРАННЫЕ"

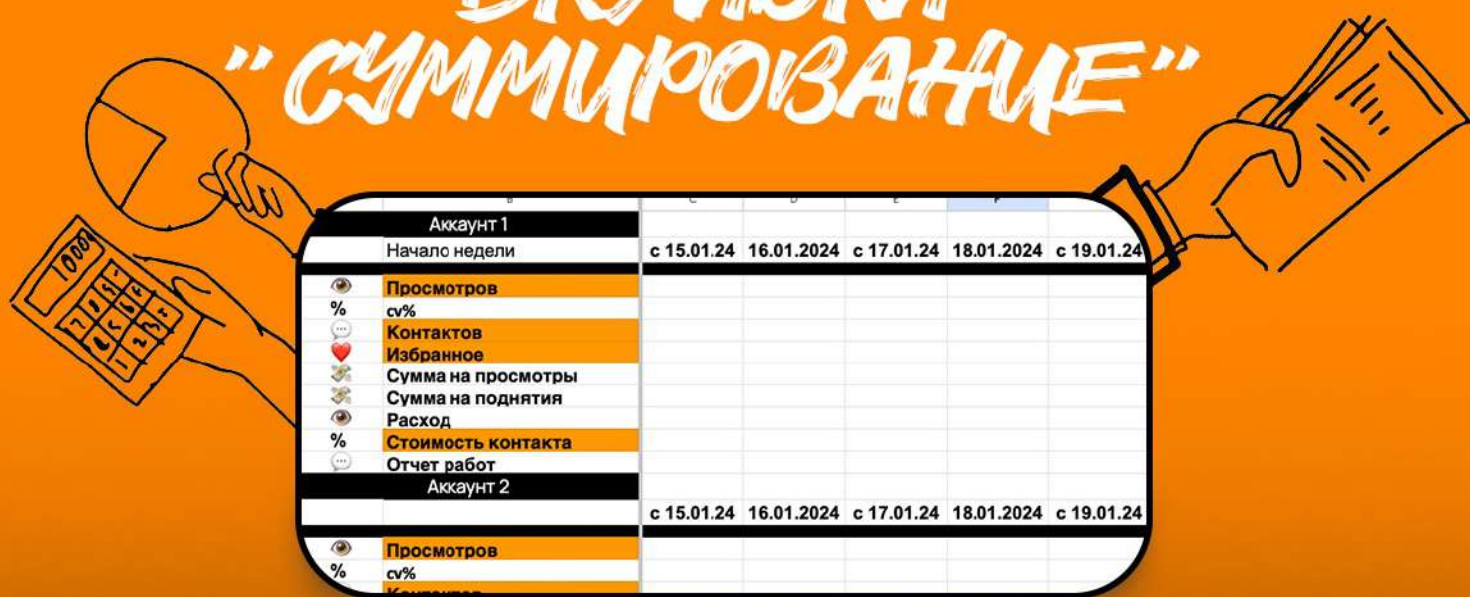
Ссылка на объявление	Граница	пн	вт	ср	чт	пт	сб
<a href="https://www.avito.ru/voronezh/">https://www.avito.ru/voronezh/</a>		01.01.2024	02.01.2024	03.01.2024	04.01.2024	05.01.2024	06.01.2024
Просмотров	15	10	3	6	19	24	17
сч%		0,00%	0,00%	16,67%	21,05%	4,17%	11,76%
Контактов	3	0	0	1	4	1	2
Избранное	0	1	1	0	4	3	3
Сумма на просмотры:		14,00	4,20	8,40	26,60	33,60	23,80
Сумма на подытия:		0,00	0,00	330,00	230,00	230,00	230,00
Расход		14,00	4,20	338,40	256,60	263,60	253,80
Стоимость контакта:	250	0,00	0,00	338,40	64,15	263,60	126,90
услуга подытия		x10_1	x10_1	x10_1	x10_1	x10_1	x10_1
xl		да					
выделение цены		10:00	10:00	10:00	10:00	10:00	10:00
точное время							
Отчет работ							



В разделе Услуг поднятия вы выбираете силу услуги поднятия в формате X10\_1, X10\_7(пока что доступен только старые иксовые услуги), если хотите применить XL и выделение цены цветом то прописываете слово "да" в тот день когда они должны примениться; а так же выбираете точное время применения услуги (услуга будет применяться по московскому времени)

В строке "Отчет работ" вы можете делать хронологические записи действий с объявлением, например поменяли картинку, записали, и таким образом сможете сопоставить рост/падение статистики с вашими действиями

# ВКЛАДКА "СУММИРОВАНИЕ"



Аккаунт 1						
Начало недели		с 15.01.24	16.01.2024	с 17.01.24	18.01.2024	с 19.01.24
👁	Просмотров					
%	cv%					
...	Контактов					
...	Избранное					
👤	Сумма на просмотры					
👤	Сумма на поднятия					
💰	Расход					
%	Стоимость контакта					
...	Отчет работ					
Аккаунт 2		с 15.01.24	16.01.2024	с 17.01.24	18.01.2024	с 19.01.24
👁	Просмотров					
%	cv%					
...	Контактов					

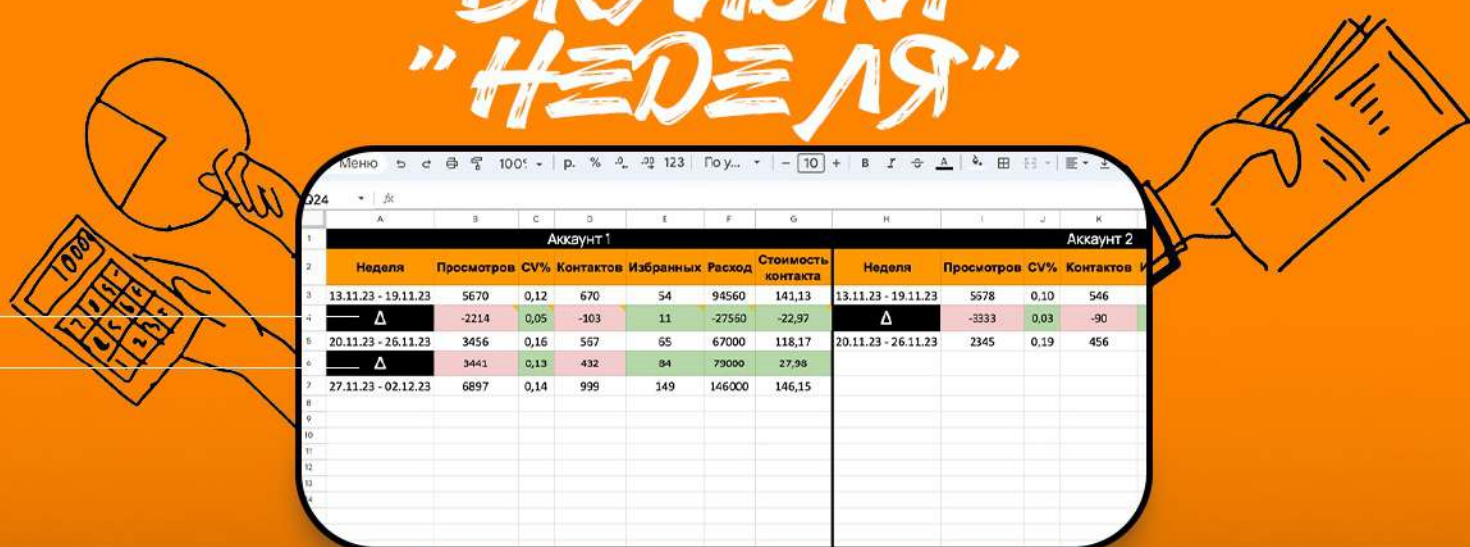
**Всё аналогично разделу "Избранные", только в случае суммирования по дням отображается суммарная информация по каждому добавленному аккаунту**

**Если вы выбрали тариф не меньше "Тариф 2" то вы сможете в одной вкладке суммирование держать до 3 аккаунтов, в случае выбора "Тариф 3" до 5 аккаунтов**

**Если вам необходимо добавить более 5 аккаунтов - то напишите в телеграмм @lev\_yalovega**



# ВКЛАДКА "ДЕЛЬТА"



**ВНИМАНИЕ.**  
ВАРИАНТЫ ВИЗУАЛИЗАЦИИ ЭТОЙ ВКЛАДКИ  
ЗАВИСЯТ ОТ ВЫБРАННЫХ ПАРАМЕТРОВ ВО ВКЛАДКЕ  
"НАСТРОЙКИ"

**В случае если в столбике "Сравнение" выбрано "между недель":**

В данной вкладке вы можете сравнить несколько недель в хронологическом порядке (сверху вниз) в рамках каждого добавленного аккаунта. В строке ДЕЛЬТА будет отображаться значение на которое изменился показатель, если значение отрицательное то клетка будет сигнализировать и загораться красным



# ВКЛАДКА "НЕДЕЛЯ"



**ВНИМАНИЕ.**  
ВАРИАНТЫ ВИЗУАЛИЗАЦИИ ЭТОЙ ВКЛАДКИ  
ЗАВИСЯТ ОТ ВЫБРАННЫХ ПАРАМЕТРОВ ВО ВКЛАДКЕ  
"НАСТРОЙКИ"

**В случае если в столбике "Сравнение" выбрано "между аккаунтов":**

**В данном варианте вкладки "неделя" вы можете сравнить каждую неделю между двумя аккаунтами. Между аккаунтами отображается модуль дельты (разница в показателях без знака минус). Худший показатель загорается зеленым, лучший красным.**

# ВКЛАДКА "МЕСЯЦ"

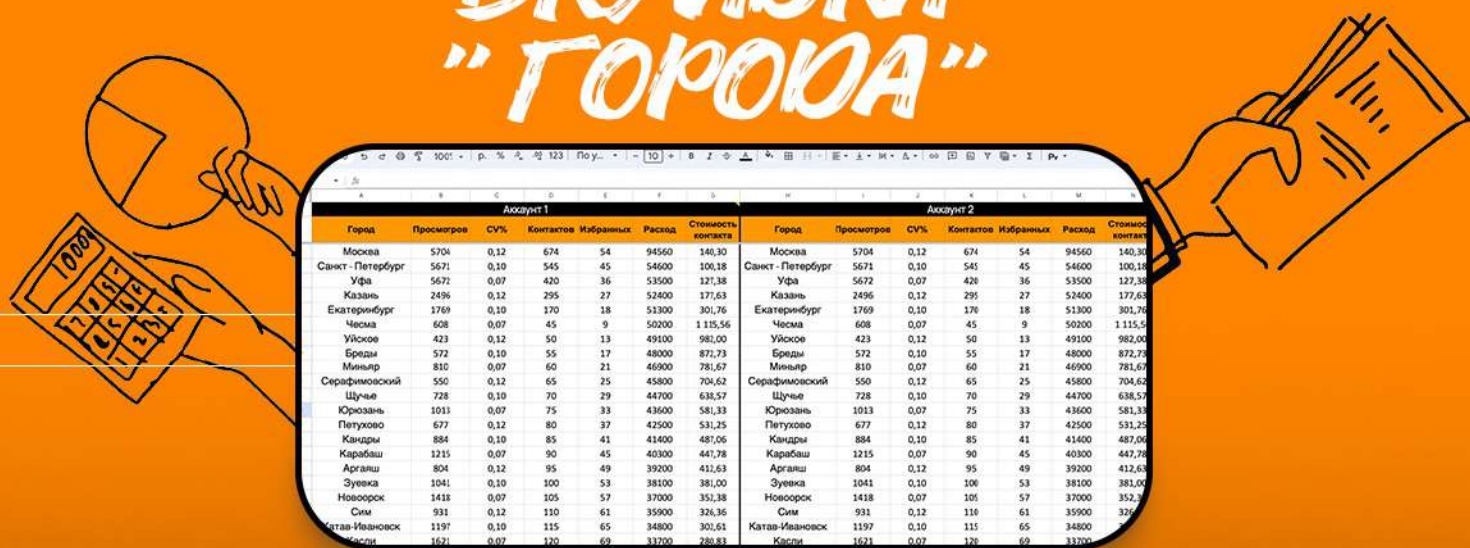
Аккаунт 1							1	Аккаунт 1					2	Аккаунт 2					3
Месяц	Просмотров	CV%	Контактов	Избранных	Расход	Стоимость контакта	2	Просмотров	CV%	Контактов	Избранных	Расход	Стоимость контакта	Просмотров	CV%	Контактов	Избранных	Расход	Стоимость контакта
Январь	5670	0,12	670	54	94560	141,13	3	5435	0,06	868	4567	132,56	18,52	5435	0,06	868	4567	132,56	18,52
Δ	-2214	0,05	-103	11	-27560	-22,97	4	0,06	0,04	0,10	456	132,56	18,52	0,06	0,04	0,10	456	132,56	18,52
Февраль	3456	0,16	567	65	67000	118,17	5	344	112	25	52000	114,04	18,52	344	112	25	52000	114,04	18,52
							6	36	11	25	52000	114,04	18,52	36	11	25	52000	114,04	18,52
							7	Расход	45600	6 400,00	52000	114,04	18,52	Расход	45600	6 400,00	52000	114,04	18,52
							8	Стоимость контакта	132,56	18,52	114,04	18,52	Стоимость контакта	132,56	18,52	114,04	18,52	Стоимость контакта	132,56
							9												
							10	Просмотров	5435	868	4567	132,56	18,52	Просмотров	5435	868	4567	132,56	18,52
							11	CV%	0,06	0,04	0,10	456	132,56	CV%	0,06	0,04	0,10	456	132,56
							12	Контактов	344	112	25	52000	114,04	Контактов	344	112	25	52000	114,04
							13	Избранных	36	11	25	52000	114,04	Избранных	36	11	25	52000	114,04
							14	Расход	45600	6 400,00	52000	114,04	Расход	45600	6 400,00	52000	114,04	Расход	45600
							15	Стоимость контакта	132,56	18,52	114,04	18,52	Стоимость контакта	132,56	18,52	114,04	18,52	Стоимость контакта	132,56
							16												
							17												

**ВНИМАНИЕ.**  
ВАРИАНТЫ ВИЗУАЛИЗАЦИИ ЭТОЙ ВКЛАДКИ  
ЗАВИСЯТ ОТ ВЫБРАННЫХ ПАРАМЕТРОВ ВО ВКЛАДКЕ  
"НАСТРОЙКИ"

**Данная вкладка полностью аналогична  
вкладке "неделя"**

**Вы можете сравнивать месяца между друг другом, а  
можете сравнивать каждый месяц между двумя  
аккаунтами. Всё конечно же зависит от того что вы  
выберете в настройках данной вкладке в столбике  
"Сравнение"**

# ВКЛАДКА "ГОРОДА"



**Для данной вкладки во вкладке "Настройки" нужно выбрать период отображения данных.**

**В рамках каждого аккаунта вы можете увидеть статистику по каждому городу**