

TaskMaster

[GitHub Project](#)

[GitHub Repo](#)

Prérequis

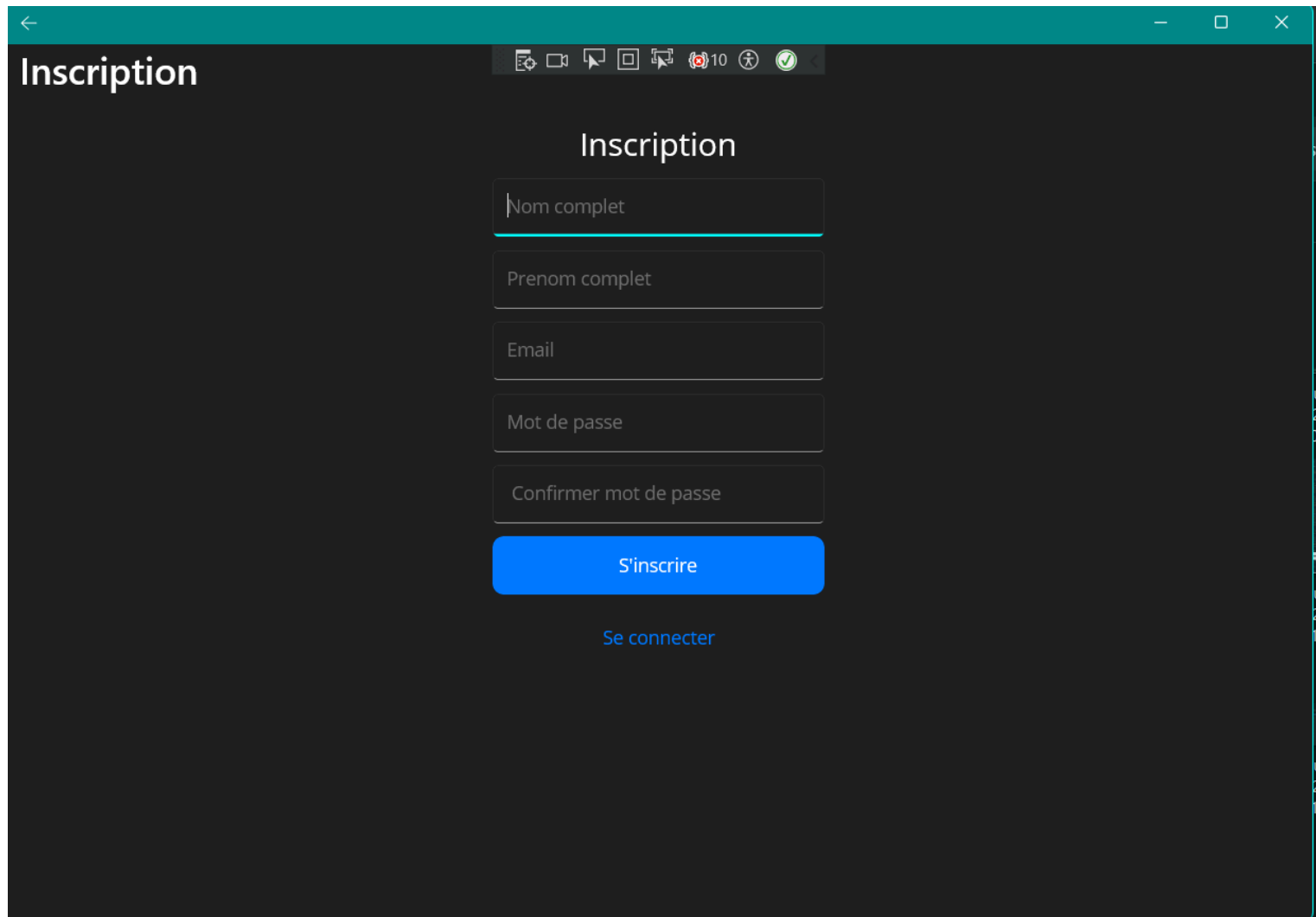
- Vous pouvez lancer la base de données MariaDB grâce à la commande :

```
docker-compose up
```

Guide d'utilisation

Connection / Inscription

Pour commencer, lorsque vous allez ouvrir pour la première fois l'application, vous allez pouvoir vous inscrire.



Inscription

Inscription

Nom complet

Prenom complet

Email

Mot de passe

Confirmer mot de passe

S'inscrire

[Se connecter](#)

Sinon, si vous avez déjà un compte, vous pouvez cliquer sur *Se connecter* pour accéder à la page de connexion.



Veillez vous connecter



Welcome user

Email

Mot de passe

Se connecter

[S'inscrire](#)

Page principale

Vous aurez alors devant vous le gestionnaire de tâche

17

Gestionnaire de Tâches

Gestionnaire de tâches

Liste des tâches

Déconnexion

test

test

En cours

Basse

22 avr. 2025

Créé le 20/04/2025

Modifier

Supprimer

tach B

tset

À faire

Basse

23 avr. 2025

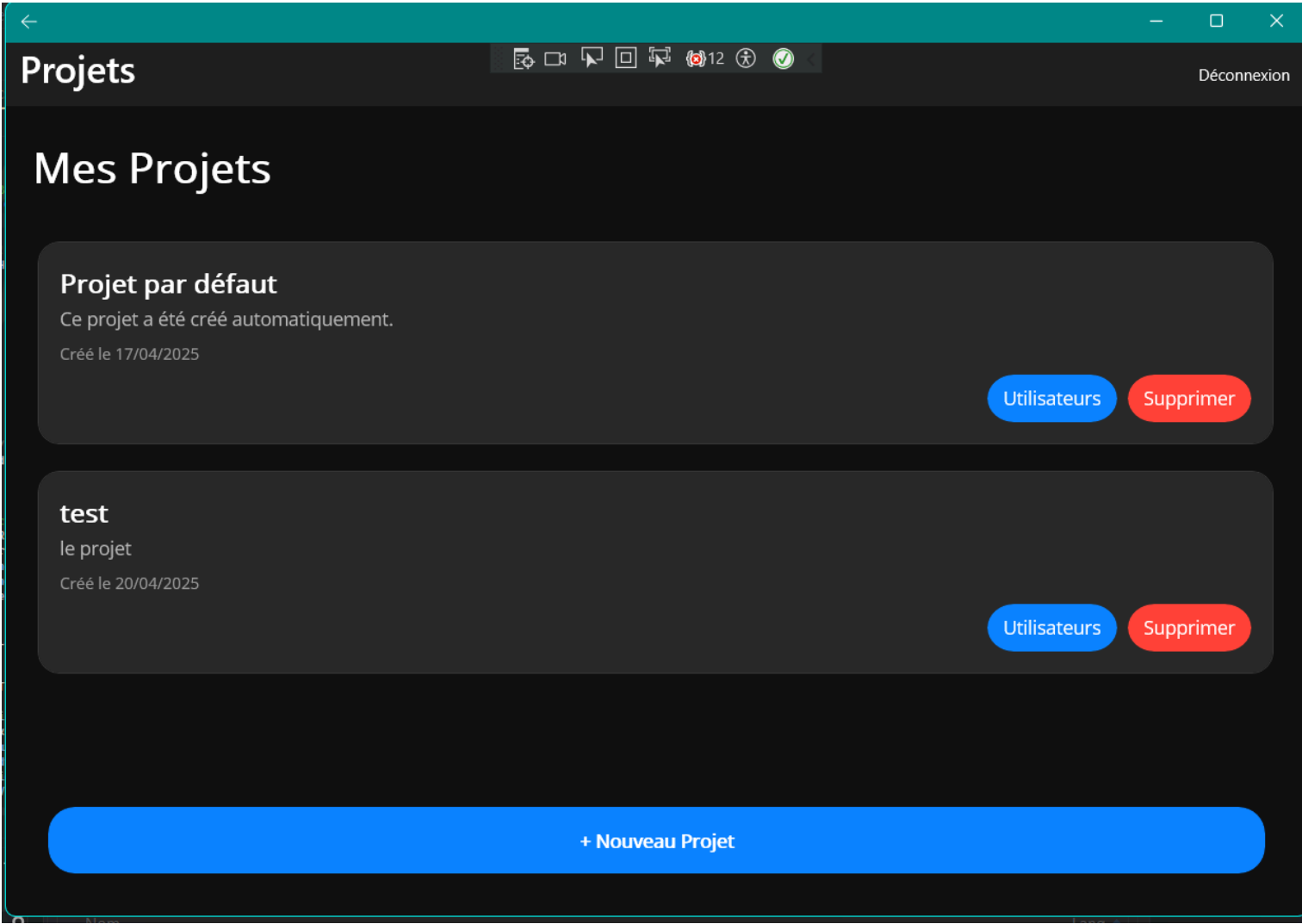
+

+ Nouvelle tâche

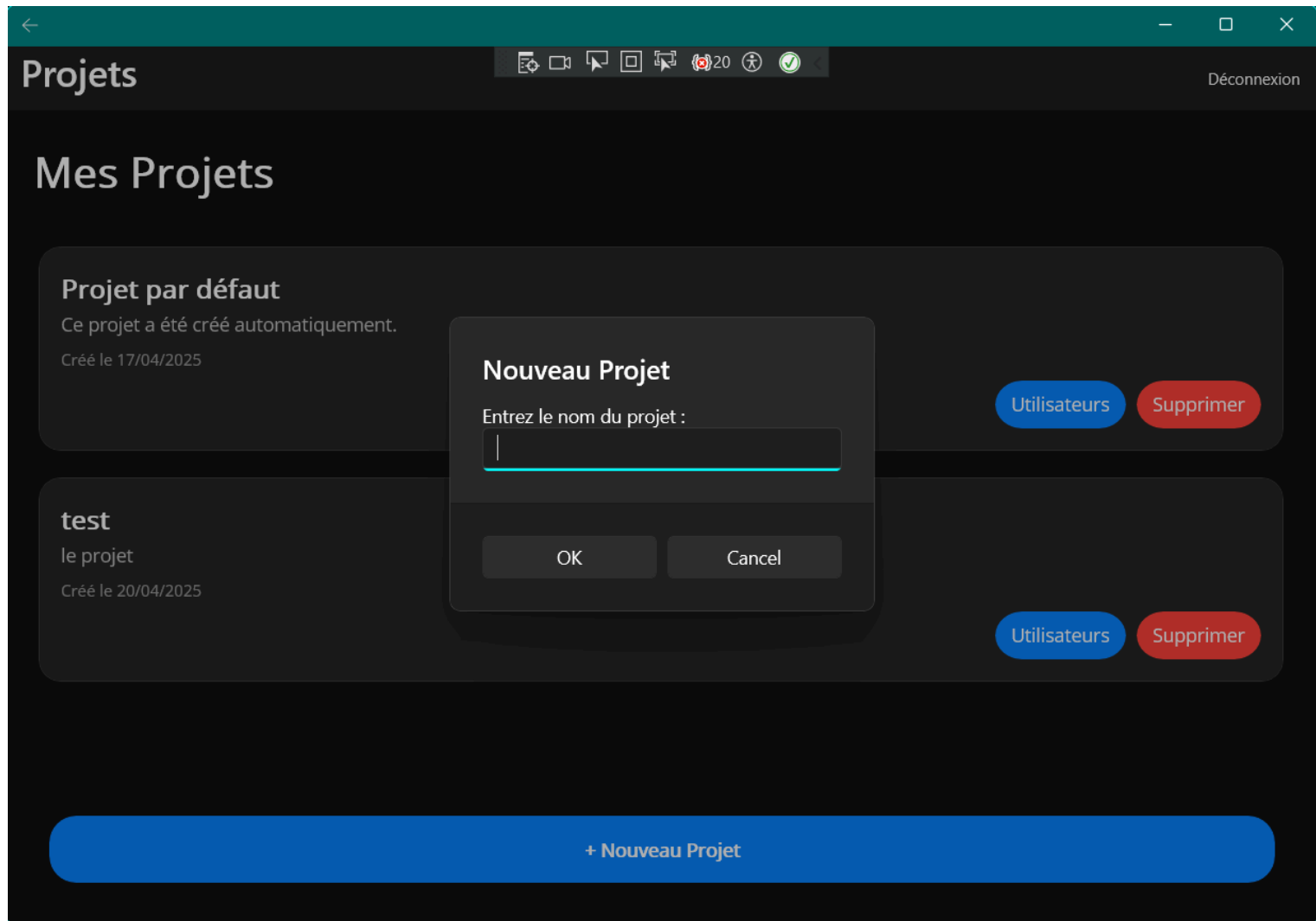
Gérer les projets

Projet

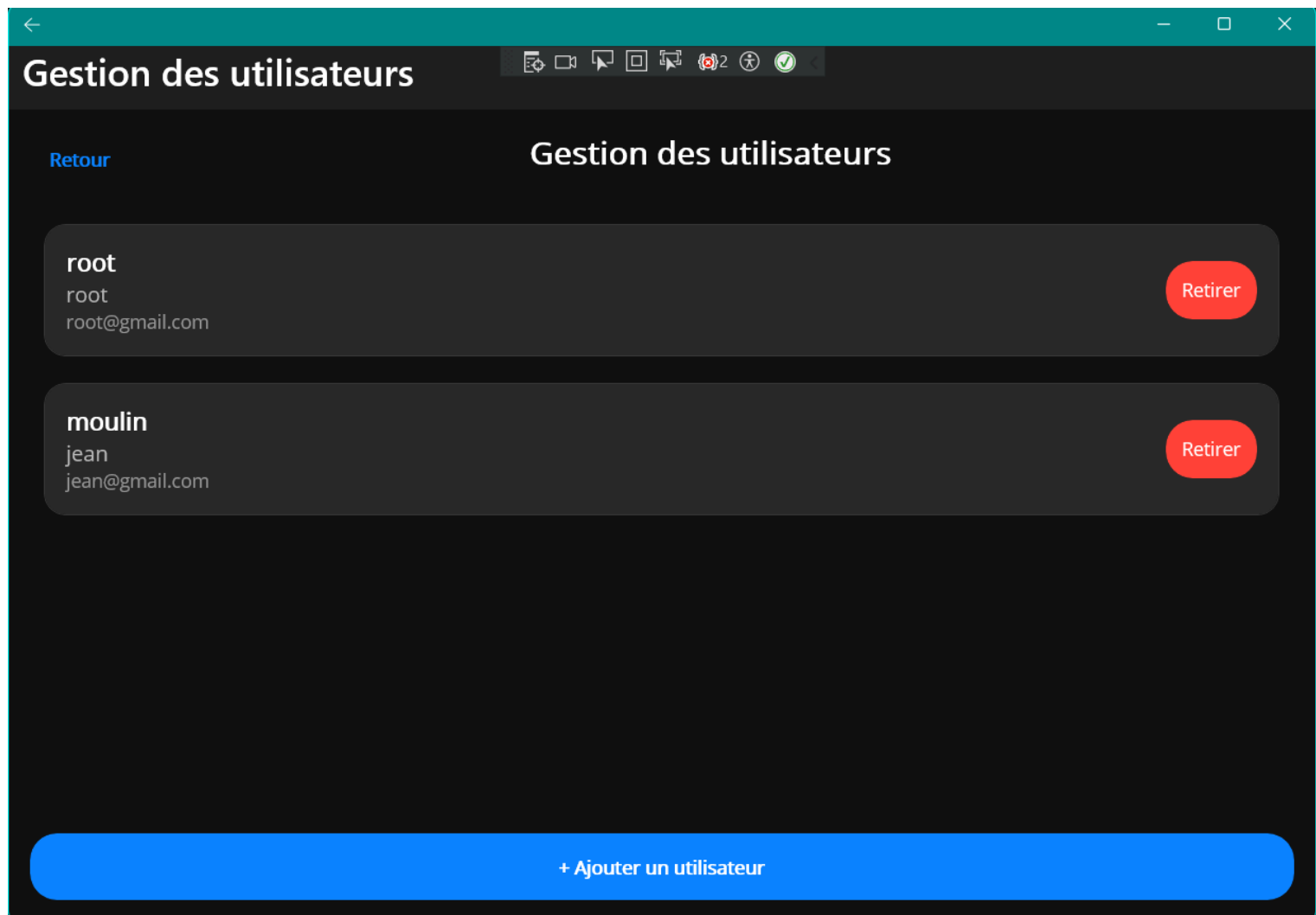
Les tâches sont organisées par projet, vous pouvez accéder au gestionnaire de projet avec le bouton *Gérer les projets* depuis le menu principal.



Vous pouvez ajouter de nouveau projet avec le bouton *Nouveau Projet*



Chaque tâche est rangée dans un projet, seuls les utilisateurs ajoutés au projet peuvent voir les tâches. Vous pouvez gérer les utilisateurs du projet en cliquant sur *Utilisateur*



Vous pouvez ajouter un utilisateur au projet avec le bouton *Ajouter un utilisateur*



Gestion des utilisateurs



[Retour](#)

Gestion des utilisateurs

root

root
root@gmail.com

Retirer

moulin

jean
jean@gmail.com

Retirer

Sélectionnez un utilisateur

root root

moulin jean

Annuler

+ Ajouter un utilisateur

Tâche

Vous pouvez ajouter une nouvelle tâche avec le bouton *nouvelle tâche* depuis le menu principal.

18

Ajouter une Tâche

Ajouter une Nouvelle Tâche

Titre

Entrez le titre de la tâche

Etiquette

Entrez les étiquettes (séparées par des virgules)

Description

Entrez la description de la tâche

Assigner un utilisateur

Statut

Sélectionnez un statut

Priorité

Sélectionnez une priorité

Date d'échéance

4/21/2025

Catégorie

Sélectionnez une catégorie

Ajouter

Annuler

Vous pouvez supprimer une tâche avec le bouton *Supprimer* associé à la tâche.

Vous pouvez modifier une tâche avec le bouton *Modifier* associé à la tâche.

17

Modifier une Tâche

Modifier la Tâche

Titre

test

Description

test

Statut

Sélectionnez un statut

En cours

Priorité

Sélectionnez une priorité

Basse

Projet

Sélectionner un projet

Catégorie

Sélectionnez une catégorie

Développement

Date d'échéance

4/22/2025

Assigner un utilisateur

Enregistrer

Annuler

En cliquant simplement sur la tâche, vous pourrez voir les détails de celle-ci.

test

 Basse

r root root

- r root root

22 avr. 2025



test

14°C
Nuageux



Rechercher

Ajouter un commentaire

tach B

À faire Assigné à: root

ier