

# 月姬 REMAKE 汉化补丁食用手册

By Letdo1945

本汉化基于 Atmosphere 破解的 Nintendo Switch 制作，实测可在 Yuzu 模拟器及 Ryujinx 模拟器上运行。

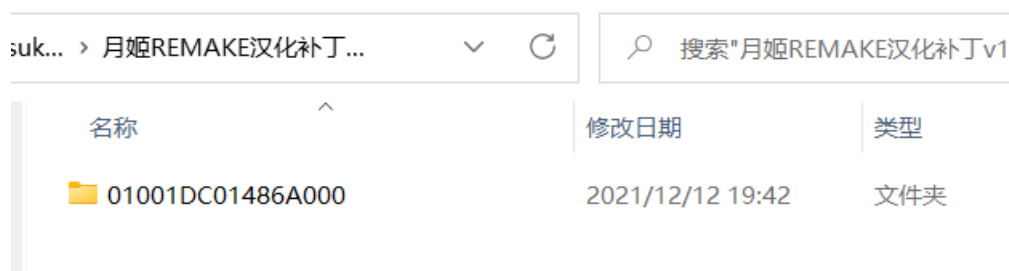
补丁以挂载 mod 的形式实现，使用方法与 ns 游戏 mod 用法相同。

[汉化下载及持续更新地址](#)

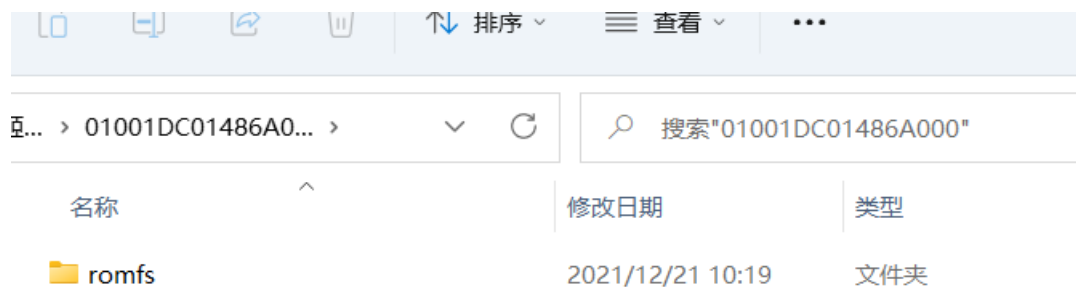
本食用手册分为三节

1. 已破解的 Nintendo Switch
2. Ryujinx 模拟器
3. Yuzu 模拟器

解压已经下载好的汉化补丁文件，里面为一个由游戏的 titleID 组成的文件夹



下级目录的文件夹为 romfs



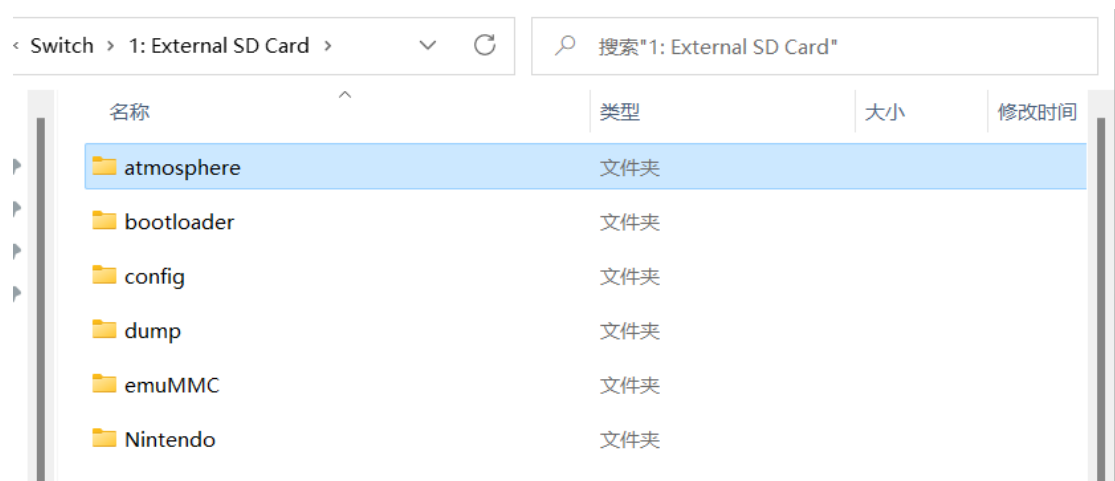
## 一、已破解的 Nintendo Switch

在使用本汉化之前，请确保你已具备了基础的 ns 破解知识，具体破解相关知识请移步 [91tv.g](http://91tv.g)。

月姬 REMAKE 游戏无法在 13.0.0 以下版本的系统中运行，请确保你的 ns 系统为 13.0.0 版本及以上，大气层版本为 1.1.0 及以上

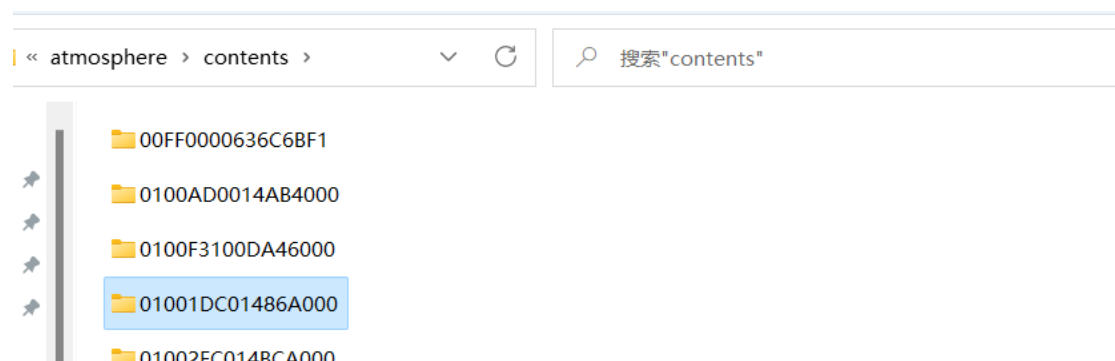
TX 破解无法运行此游戏

》》 打开 SD 卡根目录



》》 打开 atmosphere/contents 文件夹（若没有则新建一个）

》》 将游戏的 titleID（即一大串数字字母）文件夹拖放进 contents 文件夹内



》》 重启机器，汉化补丁即可生效

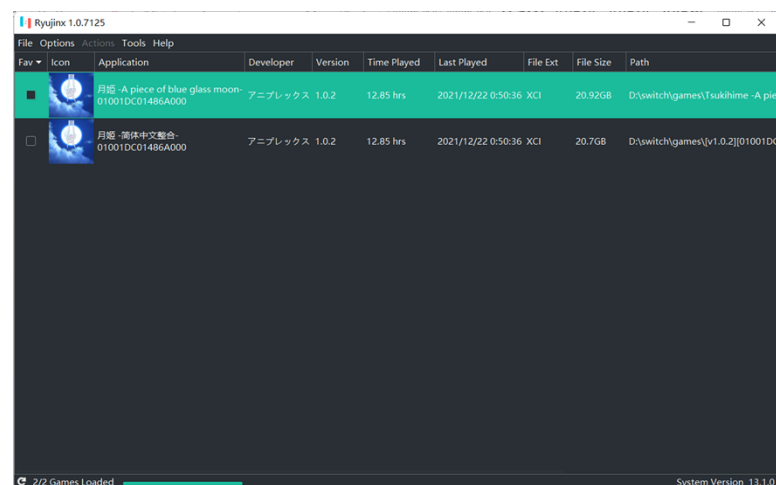
## 二、Ryujinx 模拟器

》》 如初次接触模拟器，请先

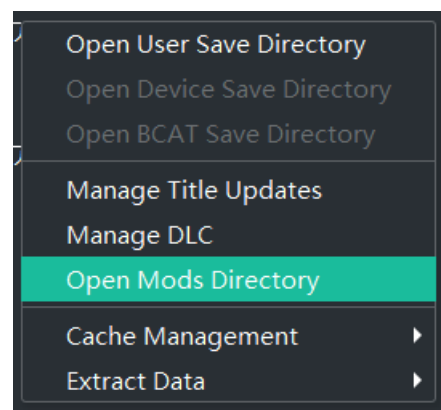
[Ryujinx 模拟器下载地址](#)

[Ryujinx 模拟器安装及使用教程](#)

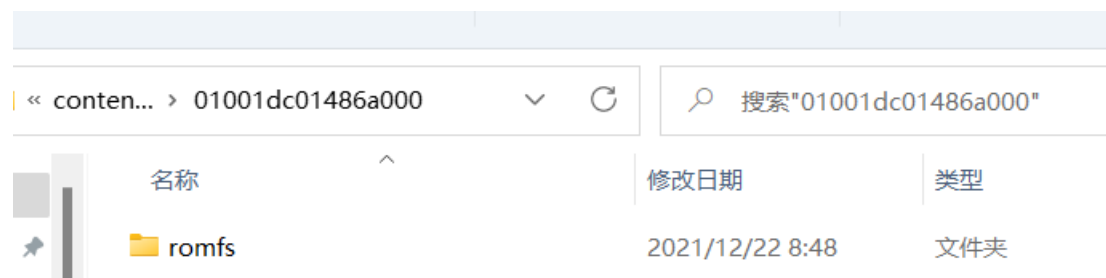
》》 模拟器配置完毕后，进入界面



》》 右键游戏，点击打开 MOD 目录



》》 将 romfs 拖入打开的 MOD 文件夹中



》》 即安装成功，双击启动游戏补丁生效

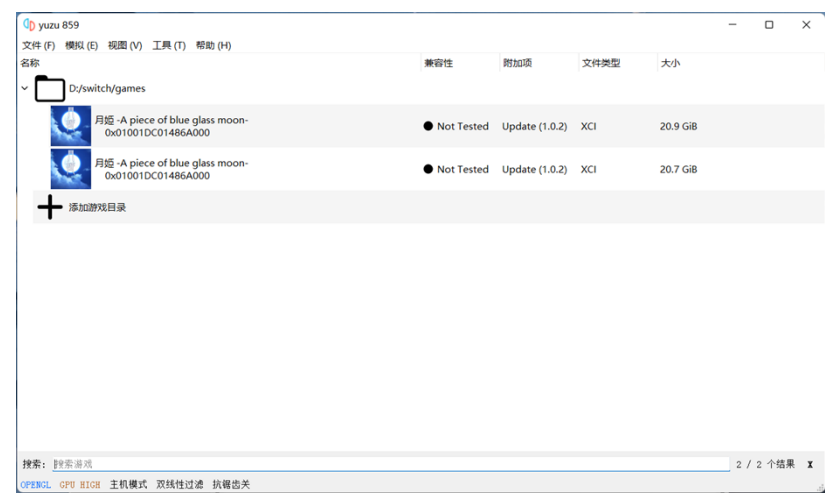
### 三、Yuzu 模拟器

》》 如初次接触模拟器，请先

[Yuzu 模拟器下载地址](#)

[Yuzu 模拟器安装及使用教程](#)

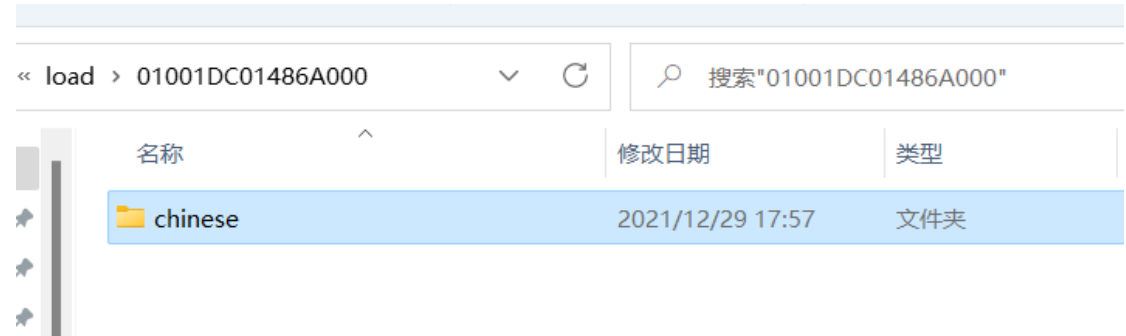
》》 模拟器配置完毕后，进入界面



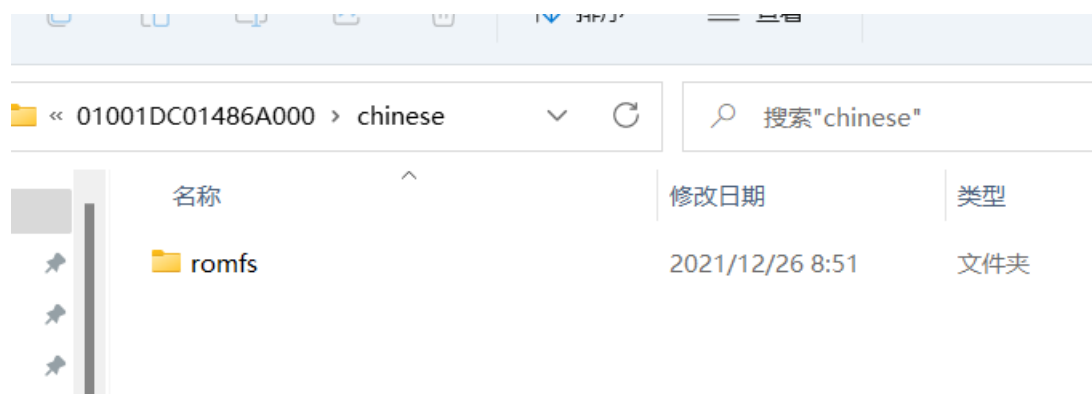
》》 右键游戏，点击打开 MOD 数据位置



》》 在打开的文件夹中新建一个名为 chinese 的文件夹



》》 将 romfs 拖入 chinese 文件夹中



》》 即安装成功，双击启动游戏补丁生效