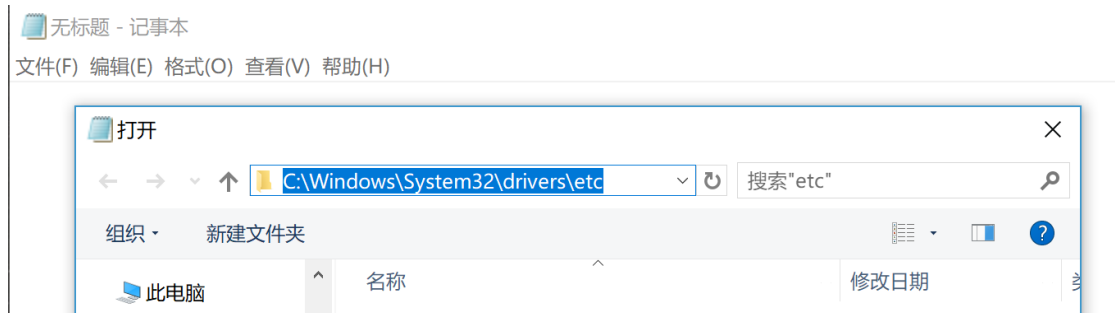


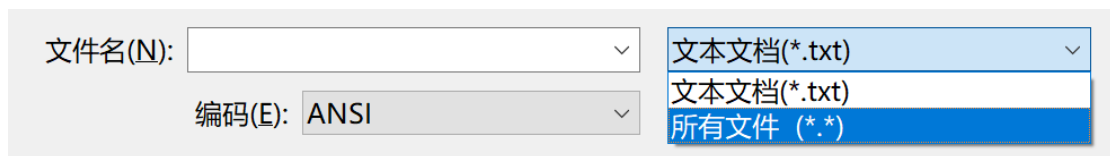
1. 按 win 键，输入“记事本”，右键选择“以管理员身份运行”




2. Ctrl + O (字母)
3. 在最上面的地址栏输入“C:\Windows\System32\drivers\etc” (hosts 文件的所在)



4. 将文件类型选择为“所有文件”



5. 打开 hosts 文件



6. 打开“hosts 工具.txt”，Ctrl + a (全部选择)，Ctrl + c (复制)
7. 在 hosts 文件的最下方，Ctrl + v (粘贴)，Ctrl + s (保存)
8. 打开浏览器，在最上方地址栏输入“https://www.google.com/”或“https://www.youtube.com/”。Done!

【附 GitHub 项目地址：<https://github.com/lenny1xx/ipv6-hosts>】