

**MANUAL BOOK
APLIKASI WISATA BOJONEGORO**



Oleh :

Lailatul Qodriyah (221101006)

Elok Salma Nabila (221101007)

Ela Fatmawati (221101013)

Siti Nurfaizah (221101127)

UNIVERSITAS NAHDLATUL ULAMA SUNAN GIRI

FAKULTAS SAINS DAN TEKNOLOGI

TEKNIK INFORMATIKA

2024

LANGKAH LANGKAH MEMBUKA APLIKASI WISATA BOJONEGORO

1. Buka Aplikasi Wisata lalu isi Username dan Password di form yang sudah disediakan



Isi Username
dan Password

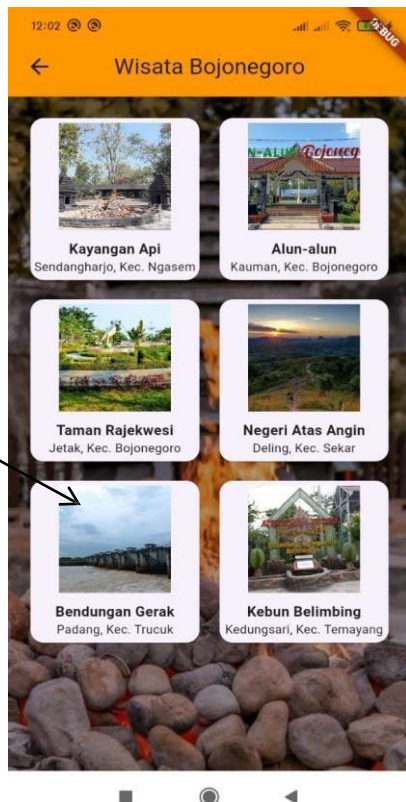
2. Setelah di isi klik button login dibawah :



3. Lalu akan muncul tampilan seperti ini , klik button “Anda ingin kemana?”



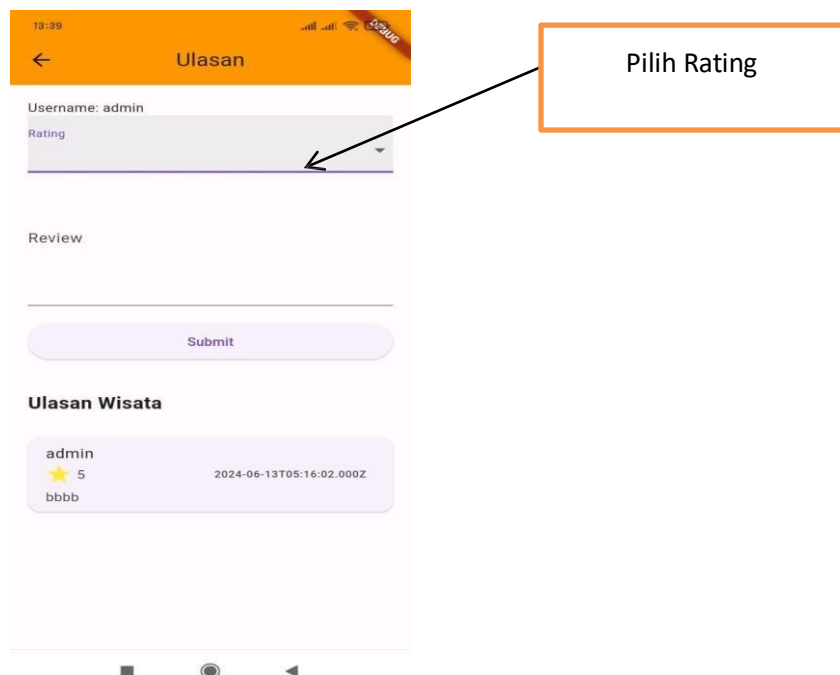
4. Klik wisata mana yang anda akan kunjungi, misal : Bendungan Gerak, klik Bendungan Gerak



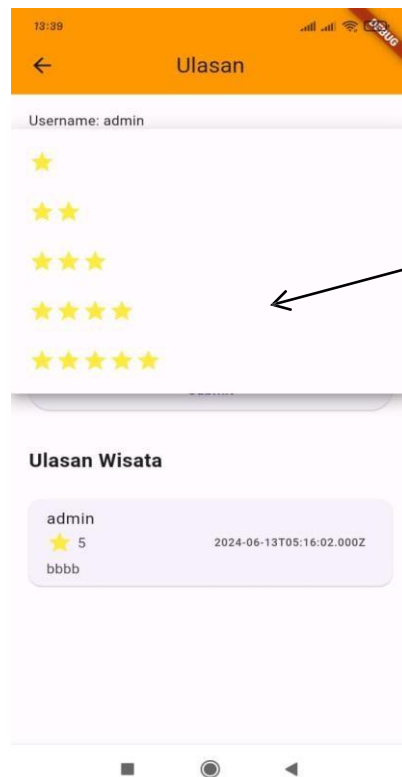
5. Muncul tampilan detail wisata “Bendungan Gerak”, jika ingin menulis ulasan klik button ulasan



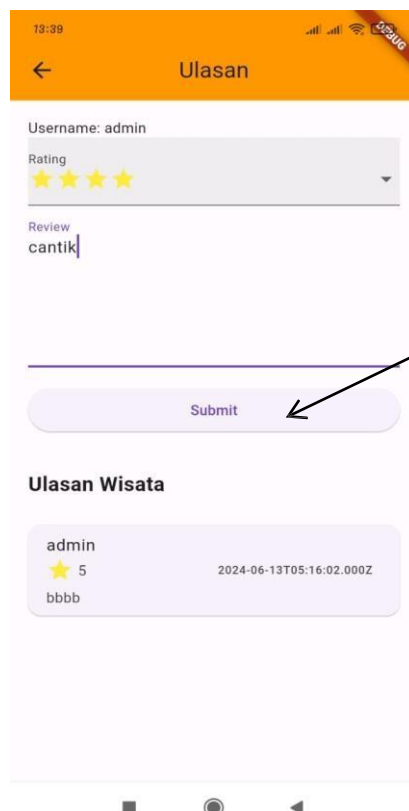
6. Tampilan ulasan seperti ini , pilih rating bintang



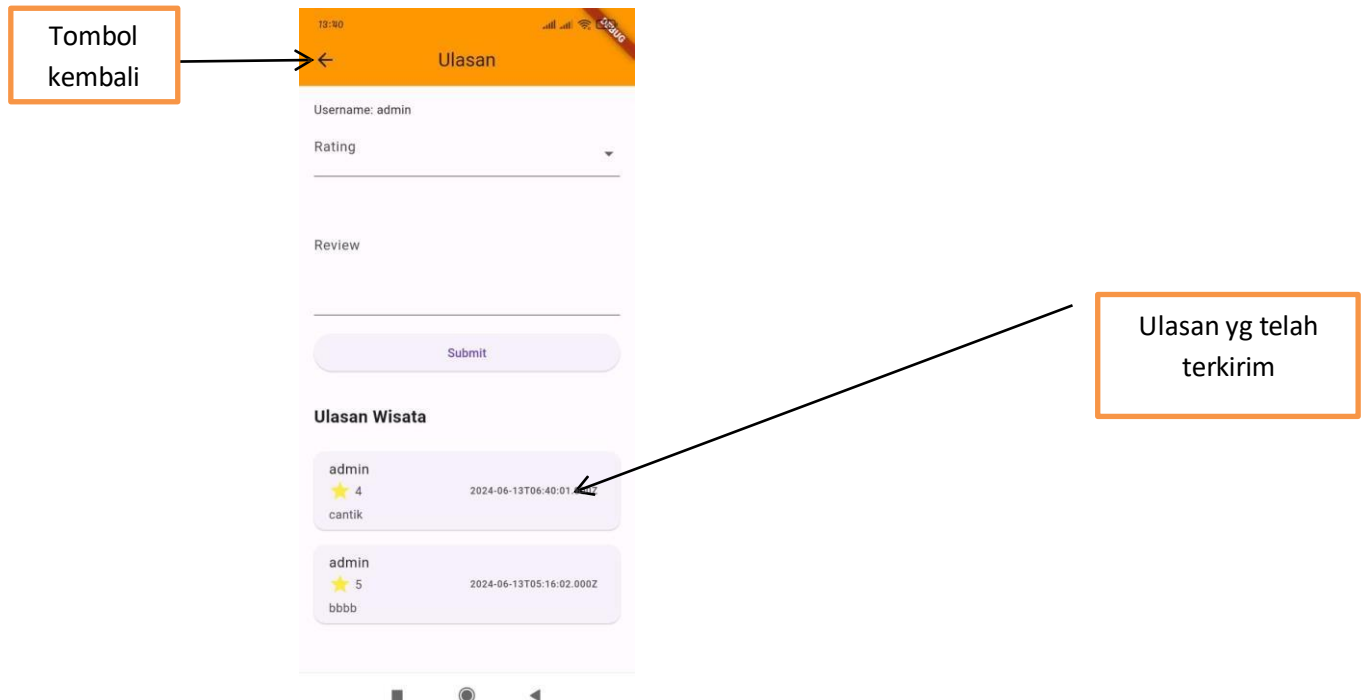
7. Dan akan muncul seperti ini , misal : pilih bintang 4



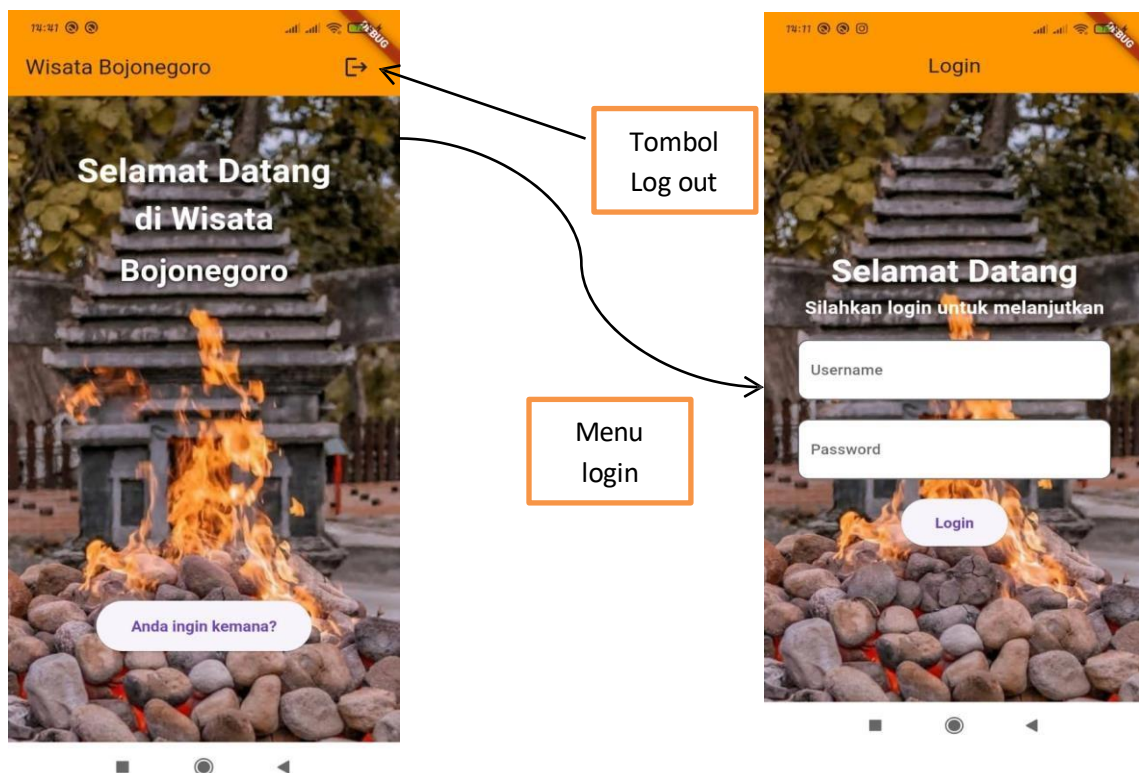
8. Rate bintang akan muncul seperti ini dan tuliskan ulasan kemudian klik submit



9. Ulasan akan tampil dibawah tanda ulasan anda telah terkirim, jika selesai tekan panah untuk kembali untuk ke menu detail wisata



10. Jika ingin log out klik di kanan atas ,halaman akan beralih ke menu login



Alamat repository : <https://github.com/Ilacomell/wisataBojonegoro>