

Авто-дилер Премиум Авто

Средний процент отказов

0.23%

ROMI

25.48

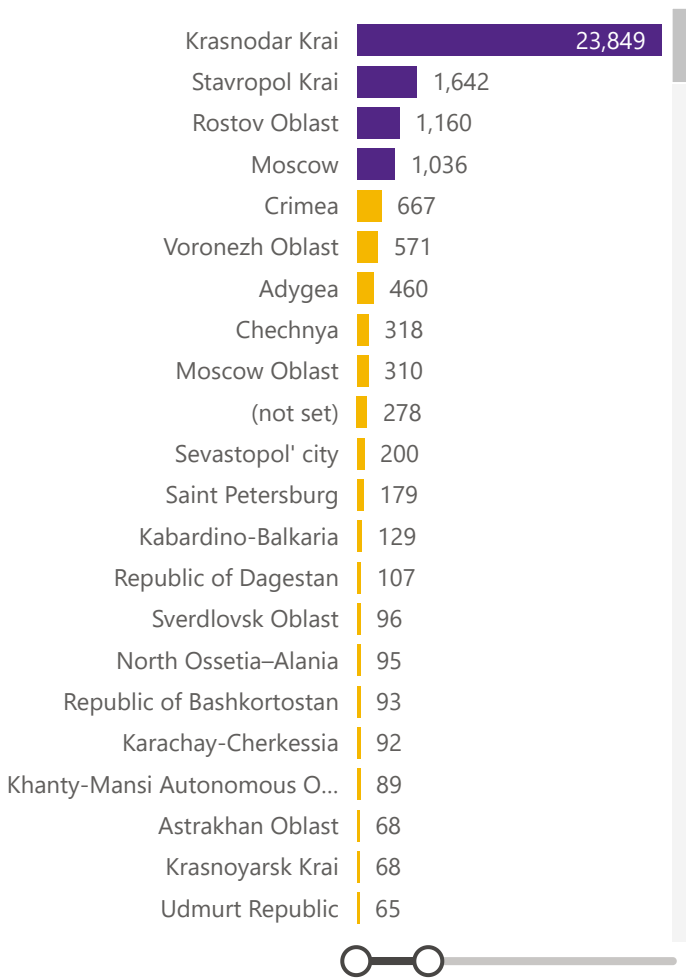
Выручка по долларovým позициям

754 млн

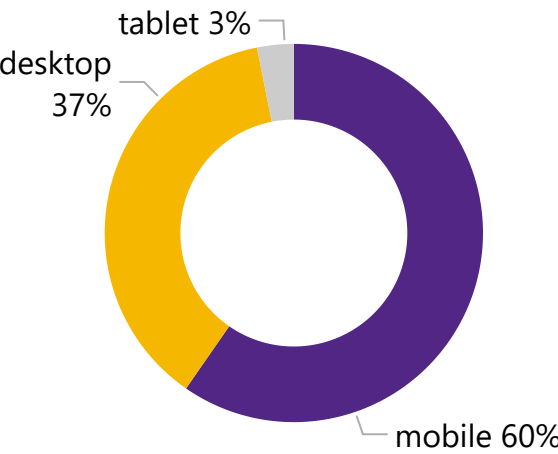
Выручка за первый квартал

43,209 млн

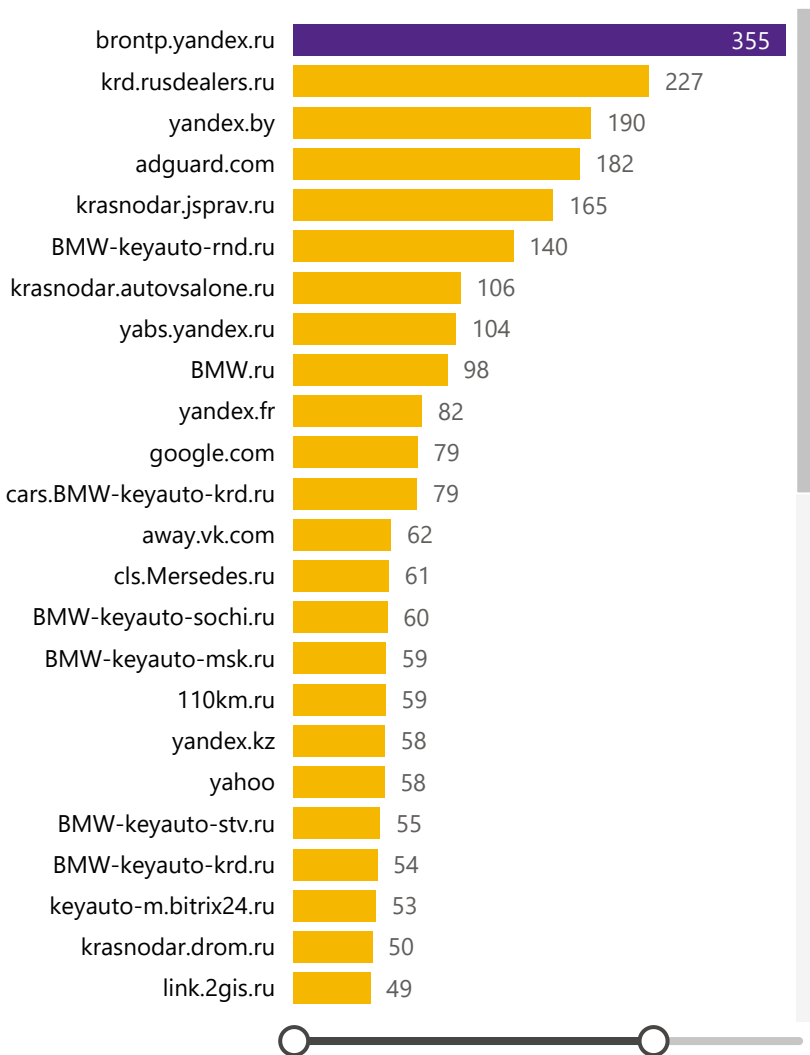
Кол-во конверсия по регионам



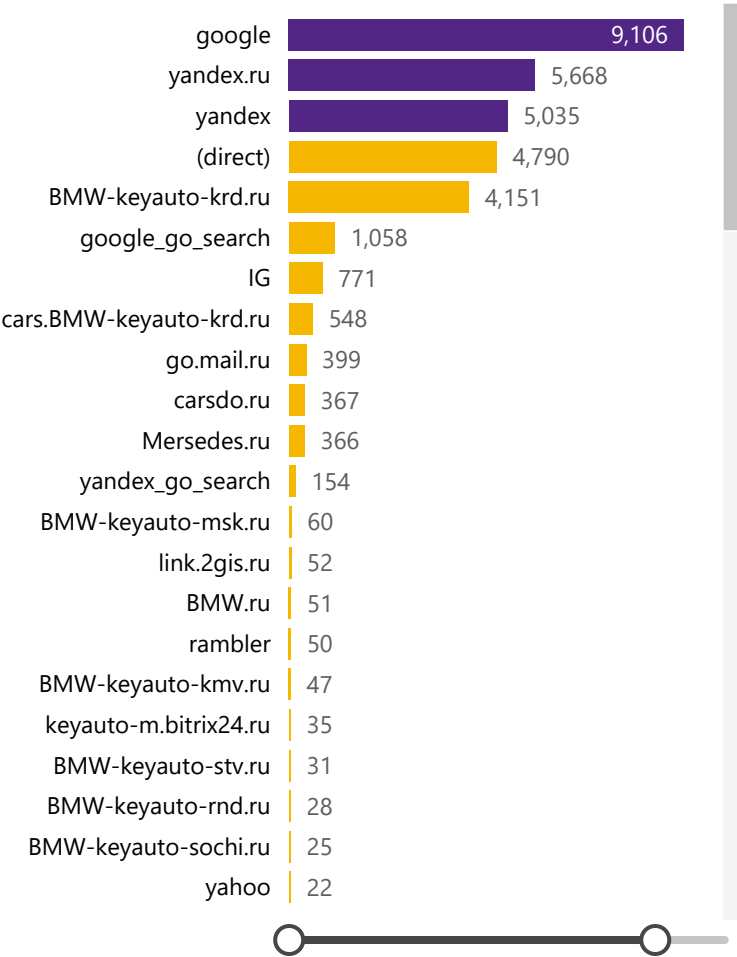
Анализ сессий по устройствам



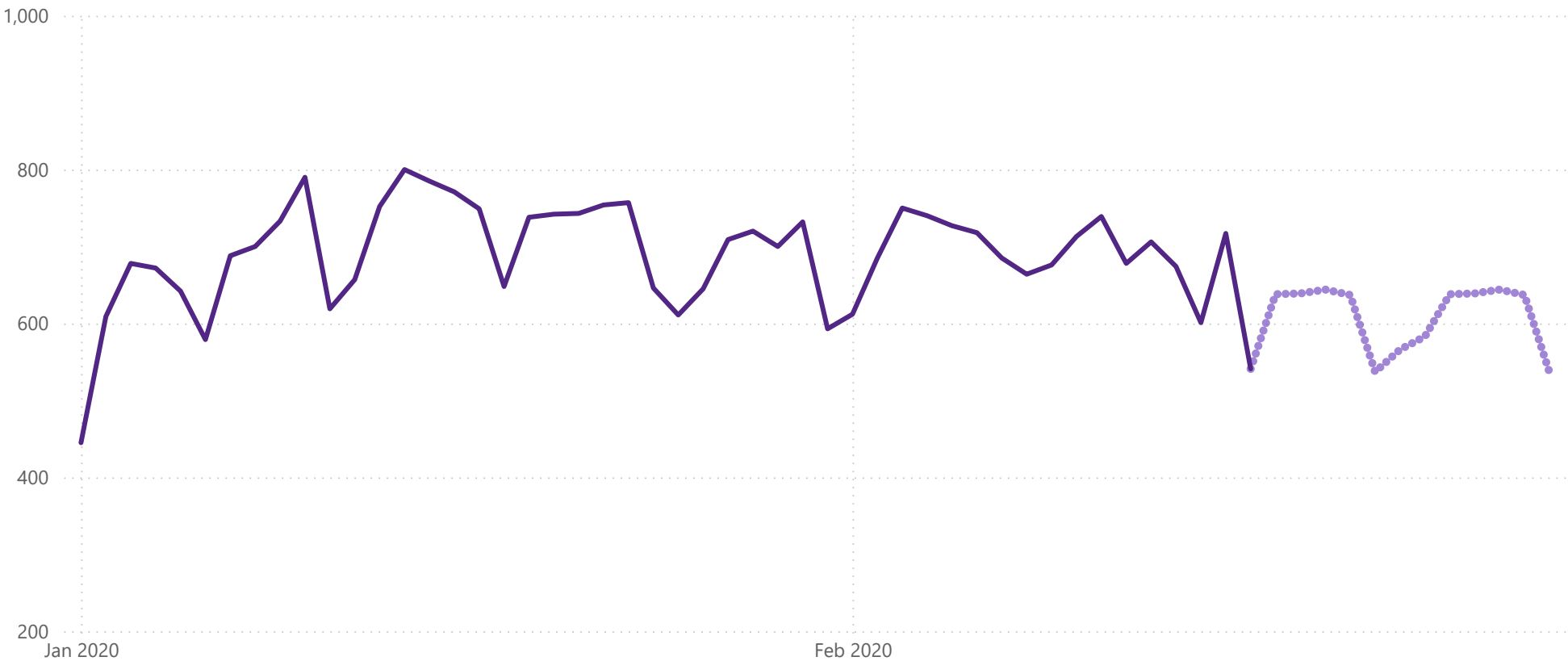
Трафик по выгоде



Кол-во конверсий по ресурсам



Прогноз конверсий до конца февраля



Рассчитайте следующие показатели:

1. Из каких регионов больше всего заявок - **фаворит - Краснодарский Край, намного меньше - Ставропольский Край, Ростовская область, Москва**
2. Какой средний процент отказов (Bounce) - **0.23%**
3. С каких устройств чаще заходят на сайты - **Мобильные**
4. Какие источники наиболее конвертируемые - **Google и Yandex**
5. Рассчитайте ROMI - **25.48**
6. Посчитайте выручку в рублях только по долларовым позициям - **754 млн. рублей**
7. Определите, какой источник трафика наиболее выгоден для компании по текущим данным - **brontp.yandex.ru**
8. Ответьте на вопрос: каких показателей не хватает, чтобы посчитать чистую прибыль? - **цена продажи по каждой сделке, не прямые расходы (издержки) продавца**
9. Сделать прогноз до конца февраля по количеству конверсий на каждый день - **см. график**
10. Какая будет выручка за первый квартал, если средняя стоимость авто останется неизменной, а продажи будут пропорциональны текущим данным? - **43 209 млн. рублей**

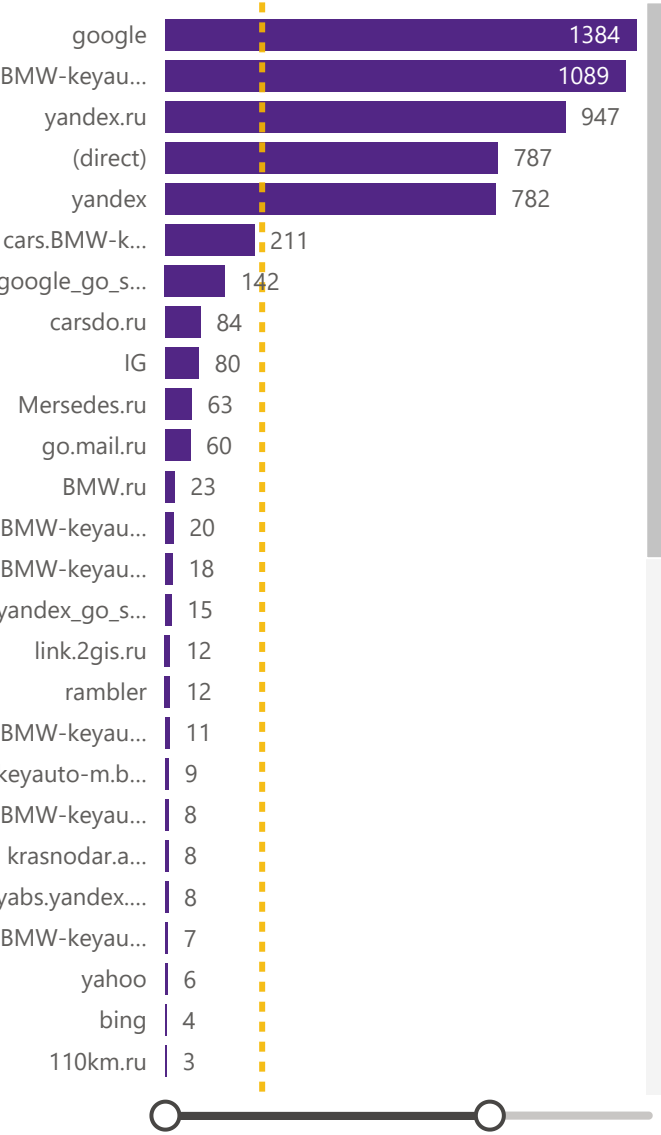
Цепочки касаний	Кол-во касаний	Продажа
(direct)	5428	342
(direct) > (direct)	736	49
(direct) > (direct) > (direct)	312	30
(direct) > (direct) > (direct) > (direct)	144	6
(direct) > (direct) > (direct) > (direct) > (direct)	100	7
(direct) > (direct) > (direct) > (direct) > (direct) > (direct)	60	2
(direct) > (direct) > (direct) > (direct) > (direct) > (direct) > (direct)	63	4
(direct) > (direct) > (direct) > (direct) > (direct) > (direct) > (direct) > (direct)	32	1
(direct) > (direct) > (direct) > (direct) > (direct) > (direct) > (direct) > (direct) > (direct)	54	3
(direct) > (direct) > (direct) > (direct) > (direct) > (direct) > (direct) > (direct) > (direct) > (direct)	40	1
(direct) > (direct) > (direct) > (direct) > (direct) > (direct) > (direct) > (direct) > (direct) > (direct) > (direct)	12	1
(direct) > (direct) > (direct) > (direct) > (direct) > (direct) > (direct) > (direct) > (direct) > (direct) > (direct) > (direct)	28	4
(direct) > (direct) > (direct) > (direct) > (direct) > (direct) > (direct) > (direct) > (direct) > (direct) > (direct) > (direct) > (direct)	15	
(direct) > (direct) > (direct) > (direct) > (direct) > (direct) > (direct) > (direct) > (direct) > (direct) > (direct) > (direct) > (direct) > (direct)	17	1
(direct) > (direct) > (direct) > (direct) > (direct) > (direct) > (direct) > (direct) > (direct) > (direct) > (direct) > (direct) > (direct) > (direct) > (direct)	60	2

Среднее кол-во касаний

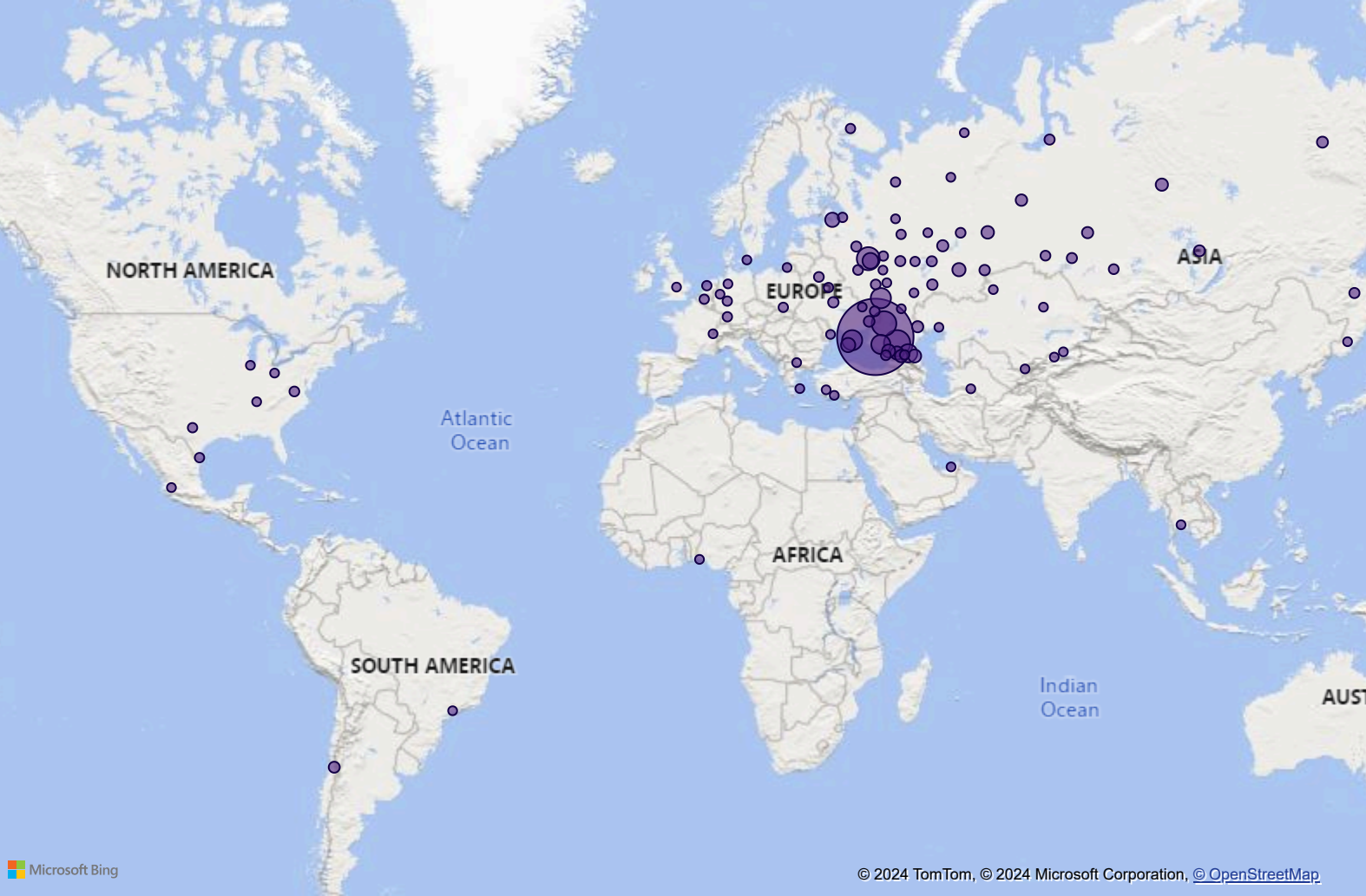
1.65

Марка	Сессия	Конверсия	Приход	Просчет	Продажа
Mercedes	40775	17,175	8621	4274	2091
	29284	12,607	7123	3553	1738
e220	5409	2,221	1551	737	342
glc	1170	477	460	229	117
c200	1176	443	431	214	94
e400	1184	442	401	180	87
cls	627	252	281	139	75
cla	774	269	264	131	62
glc	666	268	234	108	58
GT_AMG	289	112	83	43	21
318	147	60	58	33	16
GLE	46	22	22	13	8
x3	1	1	1	0	
x5	2	1	0		
BMW	38285	15,858	7937	4007	1995
	35413	14,823	7757	3914	1947
x1	1086	389	471	244	131
318	751	283	395	203	100
x5	351	127	240	125	58
530d	399	128	173	85	34
x3	252	95	135	68	30
i3	31	12	11	6	3
GLE	1	1	1	1	1
c180	1	0			
Всего	79060	33,033	16558	8281	4086

Кол-во Продаж по источникам трафика



Карта продаж по регионам и городам



Дата	Продажа	Goal Completions	Goal Conv. Rate	GoalValue
January-01-20	103	445	373	11,698,650
January-02-20	146	609	509	16,041,514
January-03-20	219	678	576	17,685,165
January-04-20	210	672	556	17,379,096
January-05-20	213	642	566	16,916,309
January-06-20	179	579	472	15,270,338
January-07-20	203	688	600	18,417,680
January-08-20	182	700	590	19,036,599
January-09-20	224	733	632	19,824,003
January-10-20	192	790	684	20,900,513
January-11-20	199	619	531	16,388,919
January-12-20	175	657	568	17,427,319
January-13-20	212	752	630	20,210,460
January-14-20	216	800	711	21,114,641
January-15-20	213	785	679	21,319,666
January-16-20	184	771	665	20,120,067
January-17-20	203	749	653	19,575,291
January-18-20	188	648	568	17,082,361
January-19-20	194	738	647	19,802,272
January-20-20	209	742	642	19,652,269
January-21-20	188	743	641	19,762,410
Всего	4086	33033	28131	875,703,493

