

# РЫНОК АЛЮМИНИЯ

## Обзор Товарной Конъюнктуры

Илья Чаков, Владислав Платонов, Михаил Катанаев, Алексей Киселев,  
Владимир Волков, Денис Онищенко et al.<sup>1</sup>

<sup>1</sup>Факультет Международных Экономических Отношений  
МГИМО Университет МИД России

Кафедра Международных Экономических Отношений  
и Внешнеэкономических Связей им. Н.Н. Ливенцева

# Оглавление

- 1 Производство
- 2 Потребление
- 3 Запасы
- 4 Международная торговля
- 5 Регулирование
- 6 Фирменная структура рынка
- 7 Цены

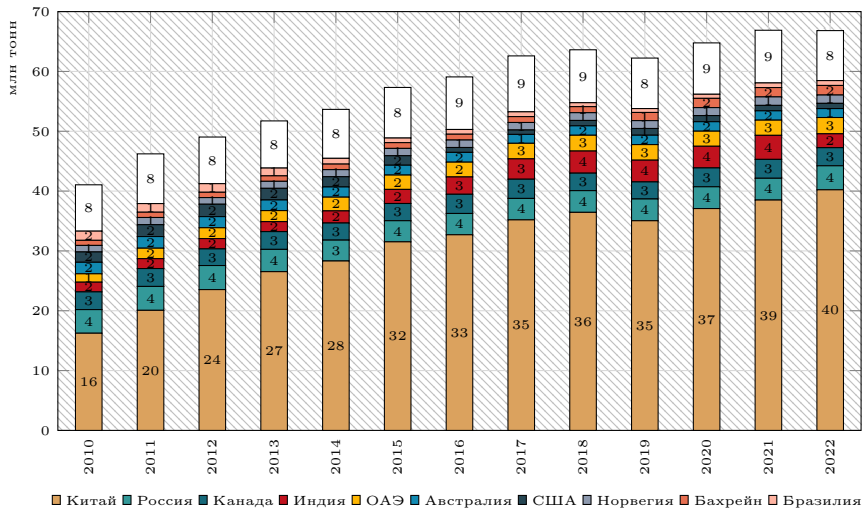
# Введение

- **Алюминий (Al)** — лёгкий, серебристо-белый металл (атомный номер 13), третий по распространённости в земной коре, используется в промышленности благодаря низкой плотности, высокой электропроводности и коррозионной стойкости
- **В экономическом смысле** это стратегический металл, ключевой для транспорта, строительства, электроники и упаковки. Его переработка и производство требуют больших энергозатрат, а растущий спрос связан с переходом к устойчивой экономике и индустриализацией в развивающихся странах
- **Код ТН ВЭД: 76.XX.XX**
- **Товары-субституты:** медь, сталь, никель, титан, легкие пластики и углеродные композиты, магний
- Металлы, включая алюминий, остаются востребованными в связи с энергетическим переходом и ростом спроса на легкие и устойчивые материалы. Однако высокие затраты на производство и потенциальные геополитические риски могут ограничить их доступность в краткосрочной перспективе

# Оглавление

- 1 Производство
- 2 Потребление
- 3 Запасы
- 4 Международная торговля
- 5 Регулирование
- 6 Фирменная структура рынка
- 7 Цены

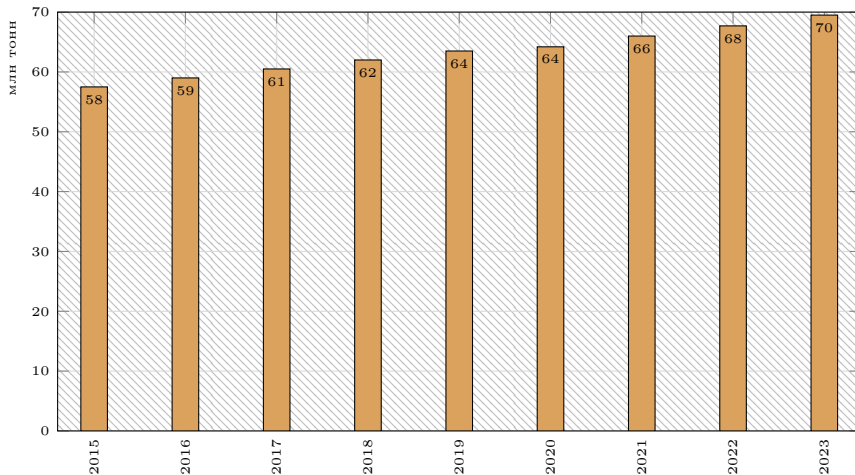
# Производство по странам



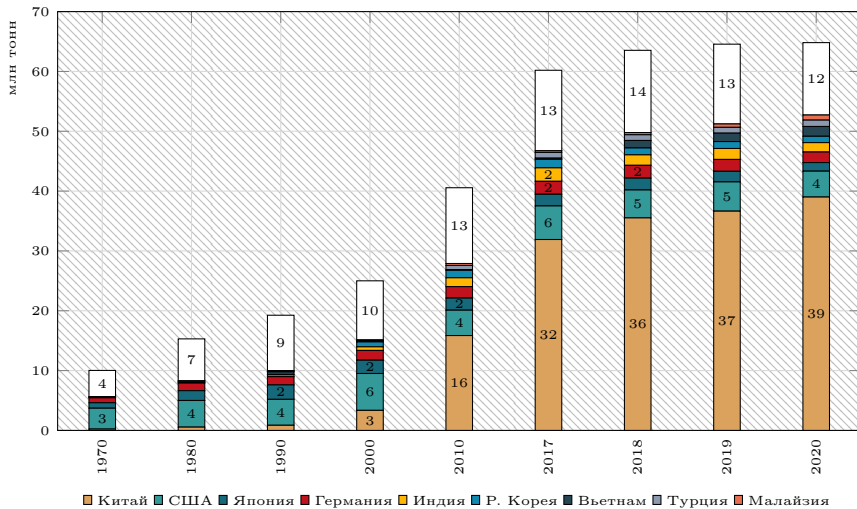
# Оглавление

- 1 Производство
- 2 Потребление**
- 3 Запасы
- 4 Международная торговля
- 5 Регулирование
- 6 Фирменная структура рынка
- 7 Цены

## Потребление по миру

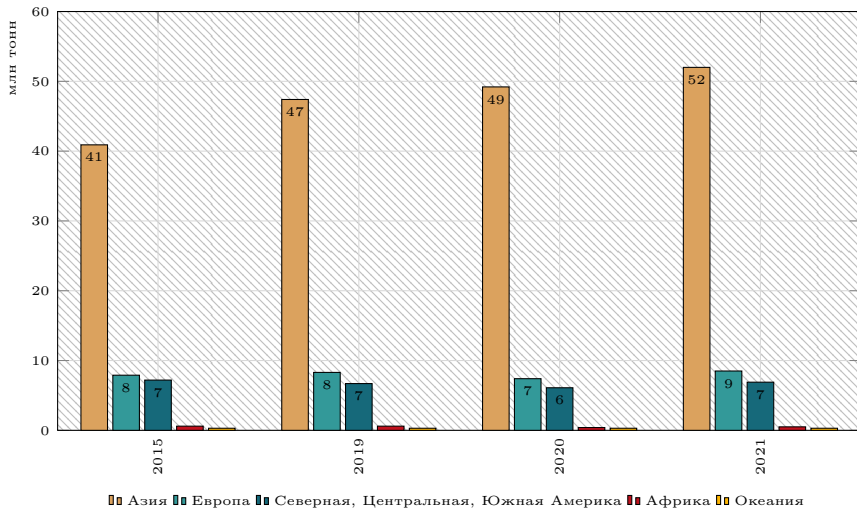


# Потребление по странам

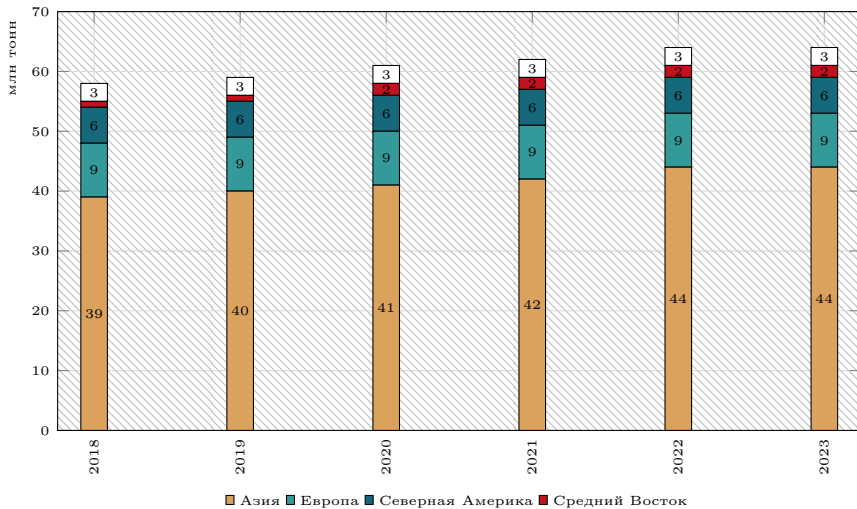




## Потребление по регионам 1



## Потребление по регионам 2



???

# Оглавление

- 1 Производство
- 2 Потребление
- 3 Запасы**
- 4 Международная торговля
- 5 Регулирование
- 6 Фирменная структура рынка
- 7 Цены

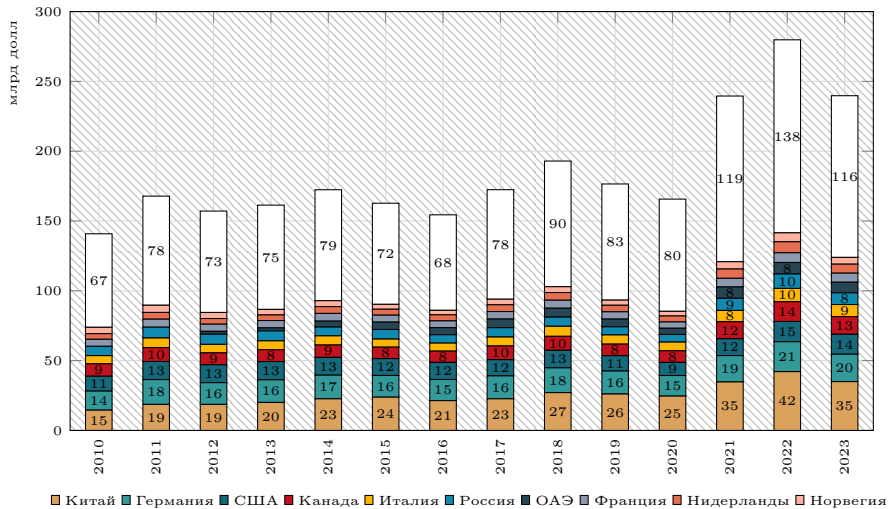
## Запасы по странам

Страны	Запасы (млрд. тонн)
Гвинея	7.4
Австралия	6.3
Бразилия	3.3
Китай	1.3
Индия	1.2
Вьетнам	1.1
Камерун	1
Сьерра-Леоне	1
Индонезия	1
Россия	0.5

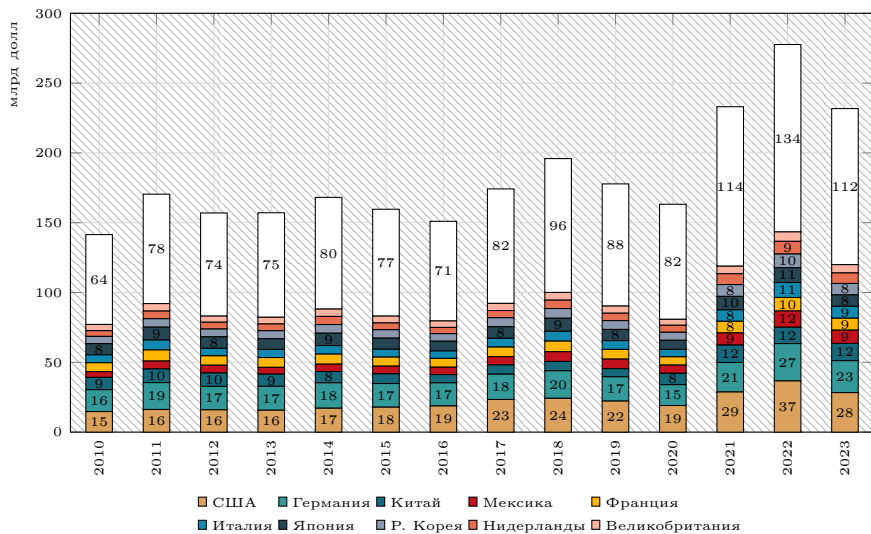
# Оглавление

- 1 Производство
- 2 Потребление
- 3 Запасы
- 4 Международная торговля**
- 5 Регулирование
- 6 Фирменная структура рынка
- 7 Цены

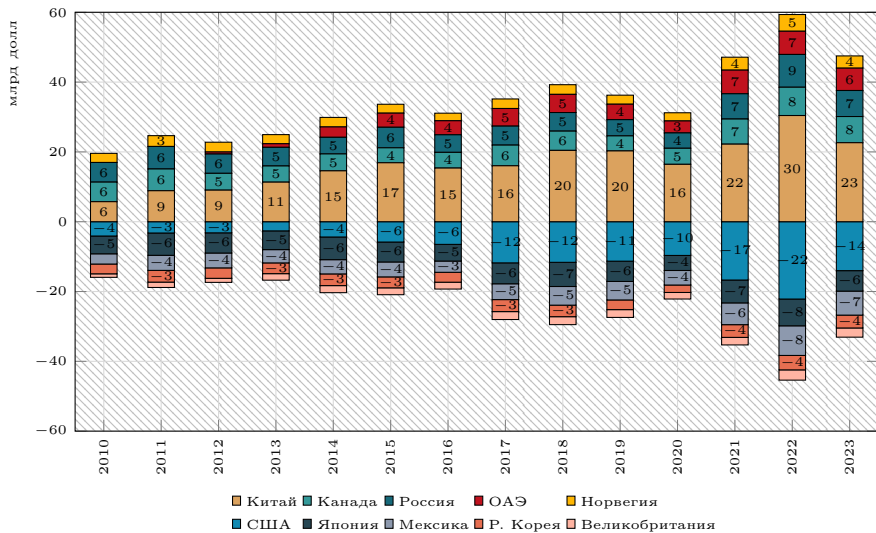
## Экспорт по странам



## Импорт по странам

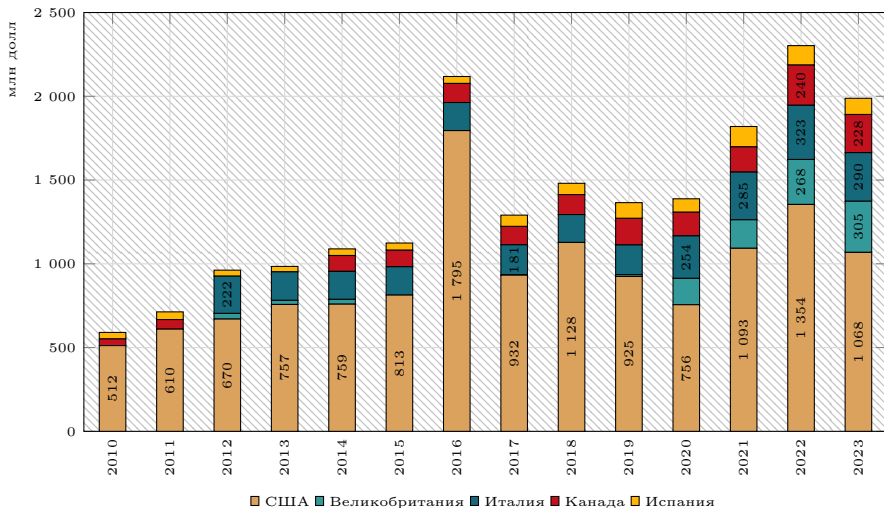


## Торговый баланс по странам

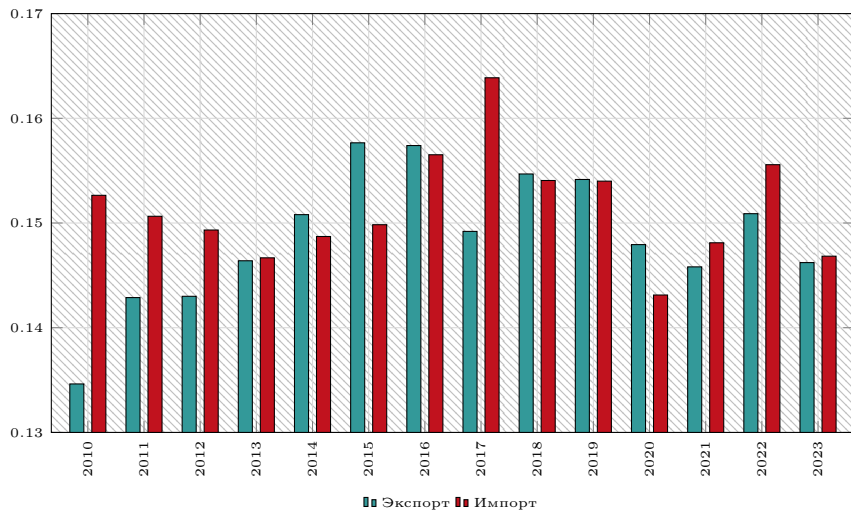




## Реэкспорт по странам



## НИИ-Индекс



# Оглавление

- 1 Производство
- 2 Потребление
- 3 Запасы
- 4 Международная торговля
- 5 Регулирование**
- 6 Фирменная структура рынка
- 7 Цены

# Тарифные меры

- **США:** В марте 2018 года администрация президента Дональда Трампа ввела пошлины в размере 25% на импорт стали и 10% на импорт алюминия из ряда стран, включая Китай. В феврале 2023 года США повысили пошлину на импорт алюминия из России до 200%, что фактически прекратило поставки российского алюминия на американский рынок
- **Европейский Союз:** ЕС рассматривает возможность введения санкций на импорт алюминия из России, что может привести к конкуренции с США за поставки металла из других регионов и усилению инфляции
- **Канада:** В декабре 2023 года Канада ввела запрет на импорт алюминия и стали из России

# Нетарифные меры

- **США и Мексика:** В июле 2024 года США и Мексика договорились об усилении контроля за происхождением стали и алюминия, импортируемых через мексиканские порты, чтобы предотвратить обход существующих тарифов
- **Европейский Союз:** ЕС может расширить антироссийские санкции на импорт алюминия, что приведет к необходимости поиска альтернативных поставщиков и возможному росту цен на металл.

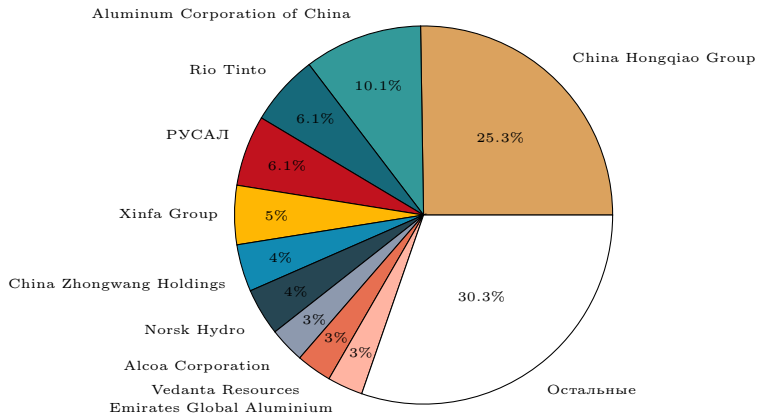
## Тарифы

Страны	Тариф
США	2.5%
Индия	7.5%
Канада	7% (РФ 35%)
Китай	5%
Германия	3%
Нидерланды	3%
Франция	3%
Великобритания	0%
Россия	0%
Япония	0%

# Оглавление

- 1 Производство
- 2 Потребление
- 3 Запасы
- 4 Международная торговля
- 5 Регулирование
- 6 Фирменная структура рынка**
- 7 Цены

## Фирменная структура рынка

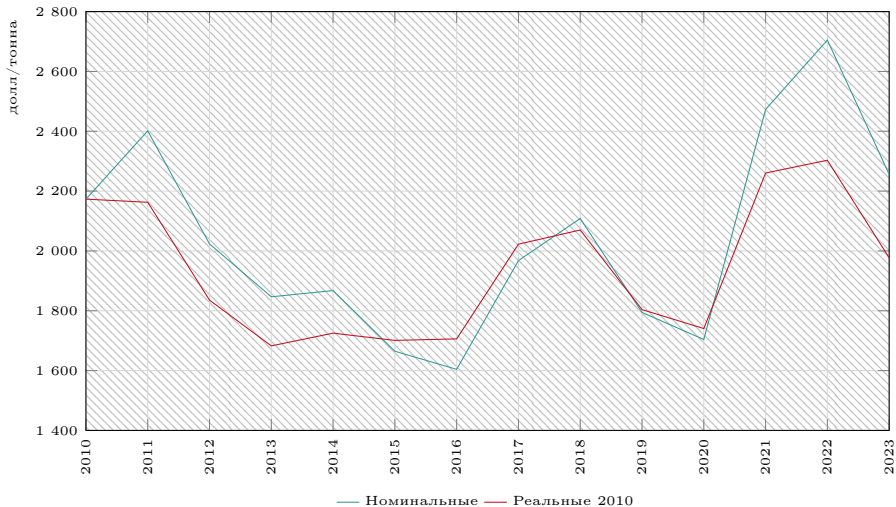




# Оглавление

- 1 Производство
- 2 Потребление
- 3 Запасы
- 4 Международная торговля
- 5 Регулирование
- 6 Фирменная структура рынка
- 7 Цены**

## Цены за тонну



# Заключение