

Авторы:  
Е.В. Судоплатова  
А.А. Балаян  
И.П. Дужаков

# Шахматы


1 ступень

## Рабочая тетрадь

Учебно-методическое пособие

Ознакомительный  
фрагмент

Рекомендовано тренерским советом РОО  
"Спортивная федерация шахмат  
Санкт-Петербурга"



Санкт-Петербург, 2025 г.

## Условные обозначения:



- внимание, шахматное правило!



- выполни задание



- домашнее задание



- задания на логику



- обрати внимание на задания



- посчитай



- ход белых



- ход чёрных

## Ознакомительный фрагмент

Рабочая тетрадь предназначена для обучения детей шахматам. Программа разработана авторами на основе многолетней работы с начинающими шахматистами школьного и дошкольного возраста. Необычные, увлекательные упражнения помогут заинтересовать ребёнка, и в лёгкой, игровой форме овладеть правилами шахмат, лучше почувствовать способности фигур, их роль на шахматной доске, а также изучить и проработать простейшие шахматные навыки. Комплекс специально разработанных упражнений сформирован последовательно, от простого к сложному. Он сможет развить у обучающегося логическое мышление, расширить пространственное видение и приобрести первые тактические навыки.

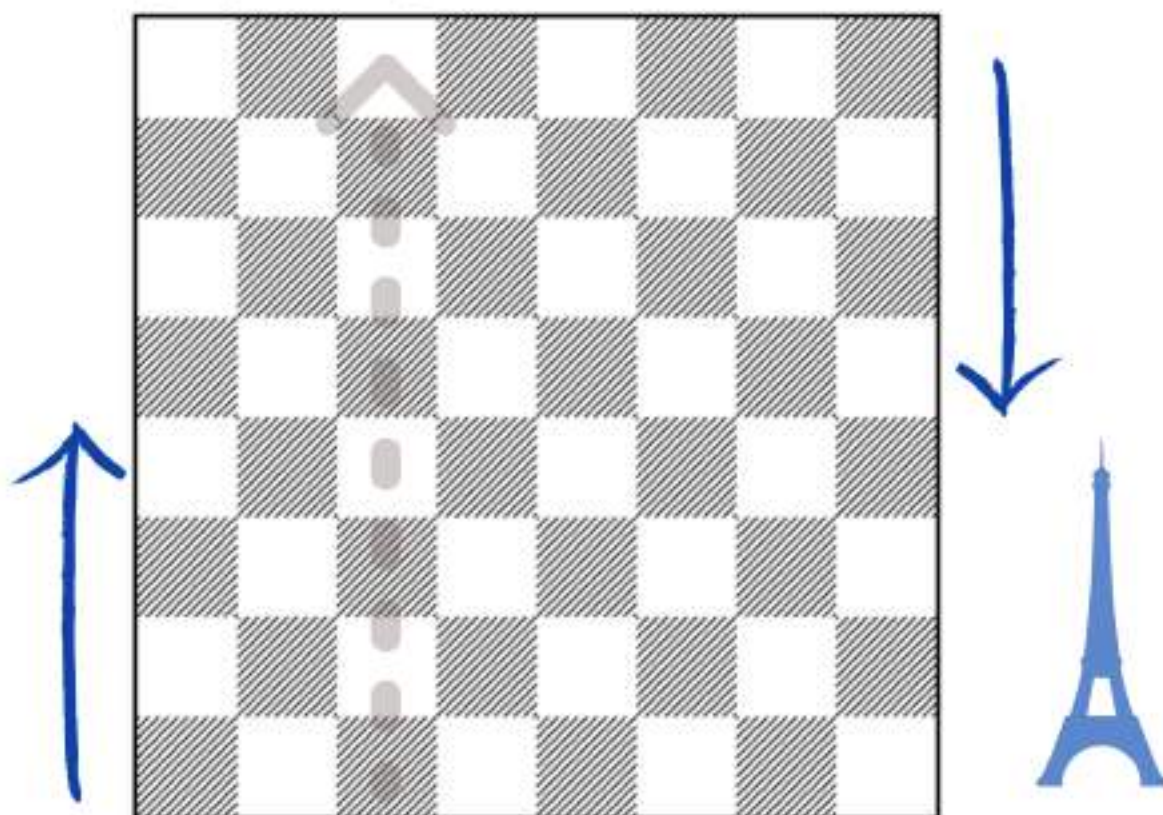
Рабочая тетрадь может использоваться как в образовательных учреждениях и центрах дополнительного образования, так и для самостоятельного обучения. Программа каждой ступени рассчитана на 1 год обучения в образовательном учреждении, где программа осваивается за 1 час в неделю, 34 часа в год. Программа разбита на 4 модуля, что позволяет педагогу легко распределить нагрузку по четвертям. В центрах дополнительного образования, а также в спортивных организациях рекомендуется рассчитывать нагрузку каждой ступени на одно полугодие.

**Рекомендовано тренерским советом РОО  
"Спортивная федерация шахмат Санкт-Петербурга"**



## Вертикали


Нарисуй все вертикальные линии на доске



Ознакомительный фрагмент


## Горизонтали

Нарисуй все горизонтальные линии на доске





## Ладья

Помоги ладье собрать все ягоды.  
Съесть обязательно каждым ходом.  
Перепрыгивать через препятствия  нельзя.

1



2



3



4



Ознакомительный фрагмент

5



6

