









Test Case ID		ZM-27		Test Case Description		Tinklapiu Footer	
Date created		2023 11 29					
Tester's Name		Neringa		Date Tested		lapkritis 29, 2023	

TC2-1	Footer juostoje esantis logotipas	Logotipo išmatavimai: width: 135px height: 38px Logotipo dizainas: 	1. Atidaryti About puslapį, pelės pagalba pasiekti DevTools, bei papildomai įdiegtą programą DesignerTools ir patikrinti logotipo išmatavimus, dizainą.	*About puslapis *DevTools rankis *DesignerTools rankis Naršyklės: *MozillaFirefox *Google Chrome	Logotipo išmatavimai: width: 135px height: 38px Logotipo dizainas: 	<input checked="" type="checkbox"/> Footer juostoje About puslapyje esantis logotipas atitinka išmatavimus	Pass	
TC2-2	Footer juostoje esantis logotipo dizainas	 Logotipo nuotrauka iš dizaino maketo.	About puslapyje, footer juostoje esantį logotipo dizainą palyginti su suprogramuotu.	*About puslapis *DevTools rankis *DesignerTools rankis Naršyklės: *MozillaFirefox *Google Chrome	Tikimasi, kad suprogramuotas logotipas nesiskirs nuo dizaino maketo.	<input checked="" type="checkbox"/> Footer juostoje About puslapyje logotipas neatitinka dizaino	Fail	
TC3-1	Footer juostoje esantis mygtukas Pricing	Pricing mygtuko specifikacija: width: 51px height: 18px top: 11px left: 199px opacity: 0.7px	About puslapyje, footer juostoje Pricing mygtuko specifikacijas patikrinti DevTools ir Designer Tools.	*About puslapis *DevTools rankis *DesignerTools rankis Naršyklės: *MozillaFirefox *Google Chrome	Pricing mygtuko specifikacija yra: width: 51px height: 18px top: 11px left: 199px opacity: 0.7px	<input checked="" type="checkbox"/> Išmatavimai teisingi	Pass	
TC3-2	Footer juostoje esančio mygtuko Pricing spalva	Pricing mygtuko spalvos kodas background: #FBFCFE;	About puslapyje, footer juostoje Pricing mygtuko spalvą patikrinti DevTools ir Designer Tools.	*About puslapis *DevTools rankis *DesignerTools rankis Naršyklės: *MozillaFirefox *Google Chrome	Pricing mygtuko spalvos kodas background: #FBFCFE;	<input checked="" type="checkbox"/> Spalva atitinka dizainą	Pass	
TC3-3	Footer juostoje esančio mygtuko Pricing topografija	Pricing mygtuko topografijos specifikacija: font-family: Public Sans; font-size: 15px; font-weight: 700; line-height: 18px; letter-spacing: 0px; text-align: left;	About puslapyje, footer juostoje Pricing mygtuko topografiją patikrinti DevTools ir Designer Tools.	*About puslapis *DevTools rankis *DesignerTools rankis Naršyklės: *MozillaFirefox *Google Chrome	Pricing mygtuko topografijos specifikacija: font-family: Public Sans; font-size: 15px; font-weight: 700; line-height: 18px; letter-spacing: 0px; text-align: left; 	<input checked="" type="checkbox"/> Footer juostoje About puslapyje Pricing mygtuko topografiją neatitinka dizaino	Fail	
TC3-4	Pricing mygtuko aktyvumas kursoriui	Užvedus kursorių, mygtukas turi pakeisti spalvą	About puslapyje, footer juostoje Pricing mygtuko aktyvumą kursoriui patikrinti buvo užvesta pelė	*About puslapis *DevTools rankis *DesignerTools rankis Naršyklės: *MozillaFirefox *Google Chrome	Užvedus kursorių, mygtukas turi pakeisti spalvą 	<input checked="" type="checkbox"/> Užvedus kursorių, mygtukas pakeičia spalvą	Pass	
TC4-1	Footer juostoje esantis mygtukas About	About mygtuko specifikacija: width: 51px height: 18px top: 11px left: 199px opacity: 0.7px	About puslapyje, footer juostoje About mygtuko specifikacijas patikrinti DevTools ir Designer Tools.	*About puslapis *DevTools rankis *DesignerTools rankis Naršyklės: *MozillaFirefox *Google Chrome	About mygtuko specifikacija yra: width: 51px height: 18px top: 11px left: 199px opacity: 0.7px	<input checked="" type="checkbox"/> Išmatavimai teisingi	Pass	

TC4-2	Footer juostoje esančio mygtuko About spalva	About mygtuko spalvos kodas background: #FBFCFE;	About puslapyje, footer juostoje About mygtuko spalvą patikrinti DevTools ir Designer Tools.	*About puslapis *DevTools rankis *DesignerTools rankis Naršyklės: *MozillaFirefox *Google Chrome	About mygtuko spalvos kodas background: #FBFCFE;	<input checked="" type="checkbox"/> Spalva atitinka dizainą	Pass	
TC4-3	Footer juostoje esančio mygtuko About topografija	About mygtuko topografijos specifikacija: font-family: Public Sans; font-size: 15px; font-weight: 700; line-height: 18px; letter-spacing: 0px; text-align: left;	About puslapyje, footer juostoje About mygtuko topografiją patikrinti DevTools ir Designer Tools.	*About puslapis *DevTools rankis *DesignerTools rankis Naršyklės: *MozillaFirefox *Google Chrome	About mygtuko topografijos specifikacija: font-family: Public Sans; font-size: 15px; font-weight: 700; line-height: 18px; letter-spacing: 0px; text-align: left;	<input checked="" type="checkbox"/> Footer juostoje About puslapyje Pricing mygtuko topografiją neatitinka dizaino	Fail	
TC4-4	About mygtuko aktyvumas kursoriui	Užvedus kursorių, mygtukas turi pakeisti spalvą	About puslapyje, footer juostoje About mygtuko aktyvumą kursoriui patikrinti buvo užvesta pelė	*About puslapis *DevTools rankis *DesignerTools rankis Naršyklės: *MozillaFirefox *Google Chrome		<input checked="" type="checkbox"/> Užvedus kursorių, mygtukas pakeičia spalvą	Pass	
TC5-1	Footer juostoje esantis mygtukas Contact	Contact mygtuko specifikacija: width: 51px height: 18px top: 11px left: 199px opacity: 0.7px	About puslapyje, footer juostoje Contact mygtuko specifikacijas patikrinti DevTools ir Designer Tools.	*About puslapis *DevTools rankis *DesignerTools rankis Naršyklės: *MozillaFirefox *Google Chrome	Contact mygtuko specifikacija yra: width: 51px height: 18px top: 11px left: 199px opacity: 0.7px	<input checked="" type="checkbox"/> Išmatavimai teisingi	Pass	
TC5-2	Footer juostoje esančio mygtuko Contact spalva	Contact mygtuko spalvos kodas background: #FBFCFE;	About puslapyje, footer juostoje Contact mygtuko spalvą patikrinti DevTools ir Designer Tools.	*About puslapis *DevTools rankis *DesignerTools rankis Naršyklės: *MozillaFirefox *Google Chrome	Contact mygtuko spalvos kodas background: #FBFCFE;	<input checked="" type="checkbox"/> Spalva atitinka dizainą	Pass	
TC5-3	Footer juostoje esančio mygtuko Contact topografija	Contact mygtuko topografijos specifikacija: font-family: Public Sans; font-size: 15px; font-weight: 700; line-height: 18px; letter-spacing: 0px; text-align: left;	About puslapyje, footer juostoje Contact mygtuko topografiją patikrinti DevTools ir Designer Tools.	*About puslapis *DevTools rankis *DesignerTools rankis Naršyklės: *MozillaFirefox *Google Chrome	Contact mygtuko topografijos specifikacija: font-family: Public Sans; font-size: 15px; font-weight: 700; line-height: 18px; letter-spacing: 0px; text-align: left;	<input checked="" type="checkbox"/> Footer juostoje About puslapyje Pricing mygtuko topografiją neatitinka dizaino	Fail	
TC5-4	Contact mygtuko aktyvumas kursoriui	Užvedus kursorių, mygtukas turi pakeisti spalvą	About puslapyje, footer juostoje Contact mygtuko aktyvumą kursoriui patikrinti buvo užvesta pelė	*About puslapis *DevTools rankis *DesignerTools rankis Naršyklės: *MozillaFirefox *Google Chrome		<input checked="" type="checkbox"/> Užvedus kursorių, mygtukas pakeičia spalvą	Pass	
TC6-1	Footer juostoje soc. tinklo Facebook ikonėlė	Dešinėje pusėje pagal Figma dizainą turi būti Facebook ikonėlė	Atidarius about puslapį, footer juostoje turi būti Facebook ikonėlė	*About puslapis *DevTools rankis *DesignerTools rankis Naršyklės: *MozillaFirefox *Google Chrome	About puslapio footer juostoje yra Facebook ikonėlė	<input checked="" type="checkbox"/> Yra Facebook ikonėlė	Pass	

TC6-2	Facebook ikonėlės išmatavimai ir lygiuotė puslapyje	Facebook ikonėlės išmatavimai ir lygiuotė puslapyje yra: width: 24px height: 24px top: 3004px left: 1155px	About puslapyje, footer juostoje su DevTools ir DesignerTools patikrinti ikonėlės išmatavimus	*About puslapis *DevTools įrankis *DesignerTools įrankis Naršyklės: *MozillaFirefox *Google Chrome	Facebook ikonėlės išmatavimai ir lygiuotė puslapyje: width: 24px height: 24px top: 3004px left: 1155px	<input checked="" type="checkbox"/> Lygiuotė ir išmatavimai atitinka	Pass	
TC6-3	Facebook ikonėlės spalva	Spalvos kodas: #FBFCFE; background:	About puslapyje, footer juostoje su DevTools patikrinti spalvos kodą	*About puslapis *DevTools įrankis *DesignerTools įrankis Naršyklės: *MozillaFirefox *Google Chrome	Spalvos kodas turi būti: background: #FBFCFE;	<input checked="" type="checkbox"/> Spalva atitinka dizainą	Pass	
TC6-4	Facebook ikonėlės aktyvumas kursoriui	Actives spalva Charm Pink HEX: #da6d97	About puslapyje, footer juostoje su DevTools patikrinti spalvos kodą	*About puslapis *DevTools įrankis *DesignerTools įrankis Naršyklės: *MozillaFirefox *Google Chrome	Tikimasi, kad Actives spalva Charm Pink HEX: #da6d97	<input checked="" type="checkbox"/> Spalva atitinka dizainą	Pass	
TC6-5	Facebook ikonėlės aktyvumas kursoriui (ikonėlės spalvos užpildymas)	Užvedus kursorių, ikonėlės baltas fonas pasidengia Charm Pink spalva	Užvesti kursorių ant ikonėlės ir patikrinti kaip aktyvacija pasizymės	*About puslapis *DevTools įrankis *DesignerTools įrankis Naršyklės: *MozillaFirefox *Google Chrome			Fail	
TC6-6	Facebook ikonėlės aktyvumas kursoriui (kursoriaus dizaino pasikeitimas)	Užvedus kursorių ant ikonėlės turi pasikeisti kursoriaus dizainas	Užvesti kursorių ant ikonėlės patikrinti kaip pasikeis kursorius	*About puslapis *DevTools įrankis *DesignerTools įrankis Naršyklės: *MozillaFirefox *Google Chrome			Fail	
TC7-1	Footer juostoje soc. tinklo Twitter ikonėlė	Dešinėje pusėje pagal Figma dizainą turi būti Twitter ikonėlė	Atidarius about puslapį, footer juostoje turi būti Twitter ikonėlė	*About puslapis *DevTools įrankis *DesignerTools įrankis Naršyklės: *MozillaFirefox *Google Chrome	About puslapio footer juostoje yra Twitter ikonėlė	<input checked="" type="checkbox"/> Yra Twitter ikonėlė	Pass	
TC7-2	Twitter ikonėlės išmatavimai ir lygiuotė	Twitter ikonėlės išmatavimai ir lygiuotė puslapyje yra: width: 24px height: 24px top: 3004px left: 1155px	About puslapyje, footer juostoje su DevTools ir DesignerTools patikrinti ikonėlės išmatavimus	*About puslapis *DevTools įrankis *DesignerTools įrankis Naršyklės: *MozillaFirefox *Google Chrome	Twitter ikonėlės išmatavimai ir lygiuotė puslapyje: width: 24px height: 24px top: 3004px left: 1155px	<input checked="" type="checkbox"/> Lygiuotė ir išmatavimai atitinka	Pass	
TC7-3	Twitter ikonėlės spalva	Spalvos kodas: #FBFCFE; background:	About puslapyje, footer juostoje su DevTools patikrinti spalvos kodą	*About puslapis *DevTools įrankis *DesignerTools įrankis Naršyklės: *MozillaFirefox *Google Chrome	Spalvos kodas turi būti: background: #FBFCFE;	<input checked="" type="checkbox"/> Spalva atitinka dizainą	Pass	

TC7-4	Twitter ikonėlės aktyvumas kursoriui	Actives spalva Charm Pink HEX: #da6d97	About puslapyje, footer juostoje su DevTools patikrinti spalvos kodą	*About puslapis *DevTools rankis *DesignerTools rankis Narsyklės: *MozillaFirefox *Google Chrome	Tikimasi, kad Actives spalva Charm Pink HEX: #da6d97	<input checked="" type="checkbox"/> Spalva atitinka dizainą	Pass	
TC7-5	Twitter ikonėlės aktyvumas kursoriui (ikonėlės spalvos užpildymas)	Užvedus kursorių, ikonėlės baltas fonas pasidengia Charm Pink spalva	Užvesti kursorių ant ikonėlės ir patikrinti kaip aktyvacija pasizymės	*About puslapis *DevTools rankis *DesignerTools rankis Narsyklės: *MozillaFirefox *Google Chrome			Fail	Palyginimui naudojama FB ikonėlė
TC7-6	Twitter ikonėlės aktyvumas kursoriui (kursoriaus dizaino pasikeitimas)	Užvedus kursorių ant ikonėlės turi pasikeisti kursoriaus dizainas	Užvesti kursorių ant ikonėlės patikrinti kaip pasikeis kursorius	*About puslapis *DevTools rankis *DesignerTools rankis Narsyklės: *MozillaFirefox *Google Chrome			Fail	Palyginimui naudojama FB ikonėlė
TC8-1	Footer juostoje soc. tinklo LinkedIn ikonėlė	Dešinėje pusėje pagal Figma dizainą turi būti LinkedIn ikonėlė	Atidarius about puslapį, footer juostoje turi būti Twitter ikonėlė	*About puslapis *DevTools rankis *DesignerTools rankis Narsyklės: *MozillaFirefox *Google Chrome	About puslapio footer juostoje yra LinkedIn ikonėlė	<input checked="" type="checkbox"/> Yra LinkedIn ikonėlė	Pass	
TC8-2	LinkedIn ikonėlės išmatavimai ir lygiuotė	LinkedIn ikonėlės išmatavimai ir lygiuotė puslapyje yra: width: 24px height: 24px top: 3004px left: 1155px	About puslapyje, footer juostoje su DevTools ir DesignerTools patikrinti ikonėlės išmatavimus	*About puslapis *DevTools rankis *DesignerTools rankis Narsyklės: *MozillaFirefox *Google Chrome	LinkedIn ikonėlės išmatavimai ir lygiuotė puslapyje: width: 24px height: 24px top: 3004px left: 1155px	<input checked="" type="checkbox"/> Lygiuotė ir išmatavimai atitinka	Pass	
TC8-3	LinkedIn ikonėlės spalva	Spalvos kodas: background: #FBFCFE;	About puslapyje, footer juostoje su DevTools patikrinti spalvos kodą	*About puslapis *DevTools rankis *DesignerTools rankis Narsyklės: *MozillaFirefox *Google Chrome	Spalvos kodas turi būti: background: #FBFCFE;	<input checked="" type="checkbox"/> Spalva atitinka dizainą	Pass	
TC8-4	LinkedIn ikonėlės aktyvumas kursoriui	Actives spalva Charm Pink HEX: #da6d97	About puslapyje, footer juostoje su DevTools patikrinti spalvos kodą	*About puslapis *DevTools rankis *DesignerTools rankis Narsyklės: *MozillaFirefox *Google Chrome	Tikimasi, kad Actives spalva Charm Pink HEX: #da6d97	<input checked="" type="checkbox"/> Spalva atitinka dizainą	Pass	
TC8-5	LinkedIn ikonėlės aktyvumas kursoriui (ikonėlės spalvos užpildymas)	Užvedus kursorių, ikonėlės baltas fonas pasidengia Charm Pink spalva	Užvesti kursorių ant ikonėlės ir patikrinti kaip aktyvacija pasizymės	*About puslapis *DevTools rankis *DesignerTools rankis Narsyklės: *MozillaFirefox *Google Chrome			Fail	Palyginimui naudojama FB ikonėlė

TC8-6	<p>Linkedin ikonėlės aktyvumas kursoriui (kursoriaus dizaino pasikeitimas)</p>	<p>Užvedus kursorių ant ikonėlės turi pasikeisti kursoriaus dizainas</p>	<p>Užvesti kursorių ant ikonėlės patikrinti kaip pasikeis kursorius</p>	<p>*About puslapis *DevTools įrankis *DesignerTools įrankis Narsyklės: *MozillaFirefox *Google Chrome</p>			<p>Fail</p>	<p>Palyginimui naudojama FB ikonėlė</p>
TC9-1	<p>Kursoriaus dizainas</p>	<p>Užvedus kursorių ant mygtukų ir ikonėlių turi pasikeisti kursoriaus dizainas pagal Figmoje nurodytą specifikaciją</p>	<p>Užvesti kursorių ant ikonėlės arba mygtuko patikrinti kaip pasikeis kursorius</p>	<p>*About puslapis *DevTools įrankis *DesignerTools įrankis Narsyklės: *MozillaFirefox *Google Chrome</p>			<p>Fail</p>	