



SAFARI 浏览器



从 <https://c.m.163.com/ug/api/wuhan/app/data/list-total> 获取网页内容



文稿

将 网页的内容 中的  
<html><head></head><body><pre  
style="word-wrap: break-word; white-  
space: pre-wrap;"> 替换为 世界

展开



文稿



将 更新后的文本 中的 </pre></  
body></html> 替换为 世界

展开



脚本




从 更新后的文本 获取词典



脚本




在  词典值 中获取 chinaTotal 的 值



脚本




在  词典 中获取 data 的 值



脚本




在  词典值 中获取 chinaTotal 的 值



变量




将变量 ct 设为  词典值



脚本



在  ct 中获取 today 的 值



变量




将变量 today 设为  词典值



脚本



在  today 中获取 confirm 的 值



变量




将变量 confirm 设为  词典值



脚本



在  today 中获取 suspect 的 值



变量




将变量 suspect 设为  词典值



脚本



在  today 中获取 heal 的 值



变量




将变量 heal 设为  词典值



脚本



在  today 中获取 dead 的 值



变量




将变量 dead 设为  词典值



脚本




在  today 中获取 severe 的 值



变量



将变量 severe 设为  词典值



文稿



朗读



文本

展开

