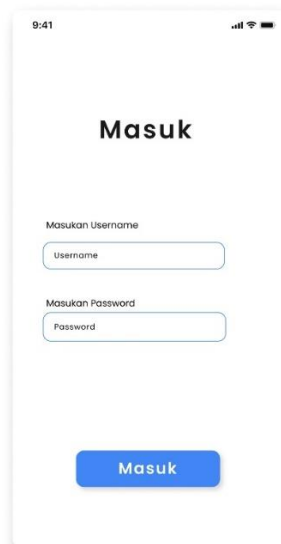


**Laporan Praktik Team Wireframe**  
**Aplikasi Pengelolaan Tugas Kuliah Berbasis Web Menggunakan Metode**  
**Pengembangan Agile**  
**Mata Kuliah : Sistem Informasi**

**ANGGOTA TEAM**

1. MOH. AFIF SEPTIANTO
2. RIZKI NGAFIFUDIN
3. ROHMAH FITRIYANI
4. RONI APRILIYANTO

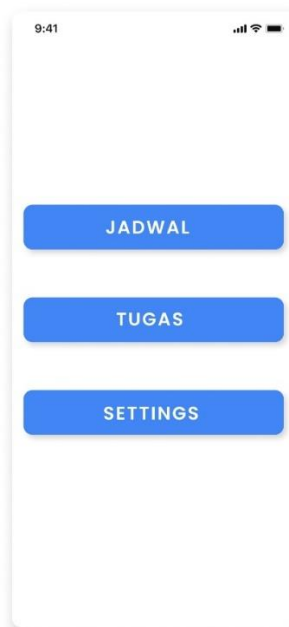
**1. Halaman Awal (Login Page):**



The image shows a mobile app wireframe for a login page. At the top, the status bar displays the time '9:41' and signal/battery icons. The page title 'Masuk' is centered. Below it, there are two input fields: 'Masukan Username' with a placeholder 'Username' and 'Masukan Password' with a placeholder 'Password'. At the bottom, there is a blue button labeled 'Masuk'.

- Tampilan halaman awal berupa form login yang sederhana dengan dua field input: "Username" dan "Password".
- Di bagian atas, terdapat tulisan "Masuk" yang merupakan judul dari form login.
- Di bawah field "Password", terdapat tombol "Masuk" untuk memproses login pengguna.

## 2. Halaman Menu(setelah login)



Terdapat 3 tombol yaitu :

- **Jadwal:** Daftar mata pelajaran atau perkuliahan yang dijadwalkan berdasarkan hari.
- **Tugas:** Menampilkan tugas yang harus diselesaikan pengguna berdasarkan hari dan waktu.
- **Settings:** Mengelola pengaturan akun seperti mengganti password dan logout.

### 3. Halaman Jadwal :



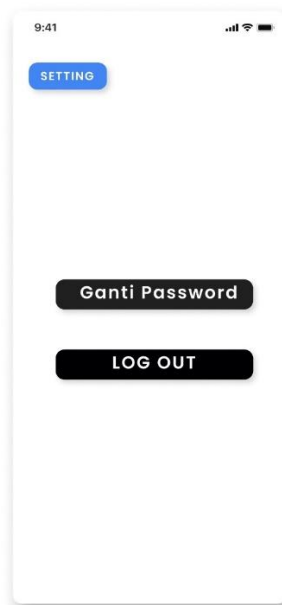
- Setelah berhasil login, pengguna diarahkan ke halaman jadwal perkuliahan.
- Jadwal ditampilkan dengan format harian, mulai dari **Senin, Selasa, Rabu**, dan seterusnya, beserta jam dan mata kuliah yang diambil. Contohnya:
  - Senin:
    - 16:30 - 18:00: Sistem Terdistribusi
    - 18:15 - 19:45: Metode Penelitian
  - Selasa:
    - 16:30 - 18:00: Interaksi Manusia & Komputer
    - 18:15 - 19:45: Teori Bahasa & Automata
  - Rabu:
    - 16:30 - 18:00: Pemrograman Web II
    - 18:15 - 19:45: Sistem Informasi
- Setiap hari memiliki jadwal yang jelas dengan waktu dan mata kuliah yang terstruktur.

#### 4. Halaman Tugas:



- Selain jadwal perkuliahan, ada bagian tugas yang juga disusun berdasarkan hari. Contohnya:
  - Senin:
    - 16:30 - 18:00: Presentasi
    - 18:15 - 19:45: Tugas di Classroom
  - Selasa:
    - 16:30 - 18:00: Presentasi
  - Rabu:
    - 16:30 - 18:00: Membuat web (UAS)
    - 18:15 - 19:45: Presentasi
- Bagian ini memungkinkan pengguna untuk melihat tugas-tugas yang perlu diselesaikan pada waktu tertentu.

## 5. Halaman Pengaturan:



- Di bagian akhir terdapat bagian pengaturan dengan opsi:
  - "Ganti Password" untuk mengubah kata sandi pengguna.
  - "Log Out" untuk keluar dari sistem.

## 6. Halaman ganti pasword

9:41

GANTI PASSWORD

Masukan Password lama

Masukan Password Baru

Konfirmasi Password Baru

GANTI PASSWORD

- Berisi form password lama
- Form password baru
- Serta konfirmasi password baru