



EmoAI

Manual de usuario

Descripción del sistema

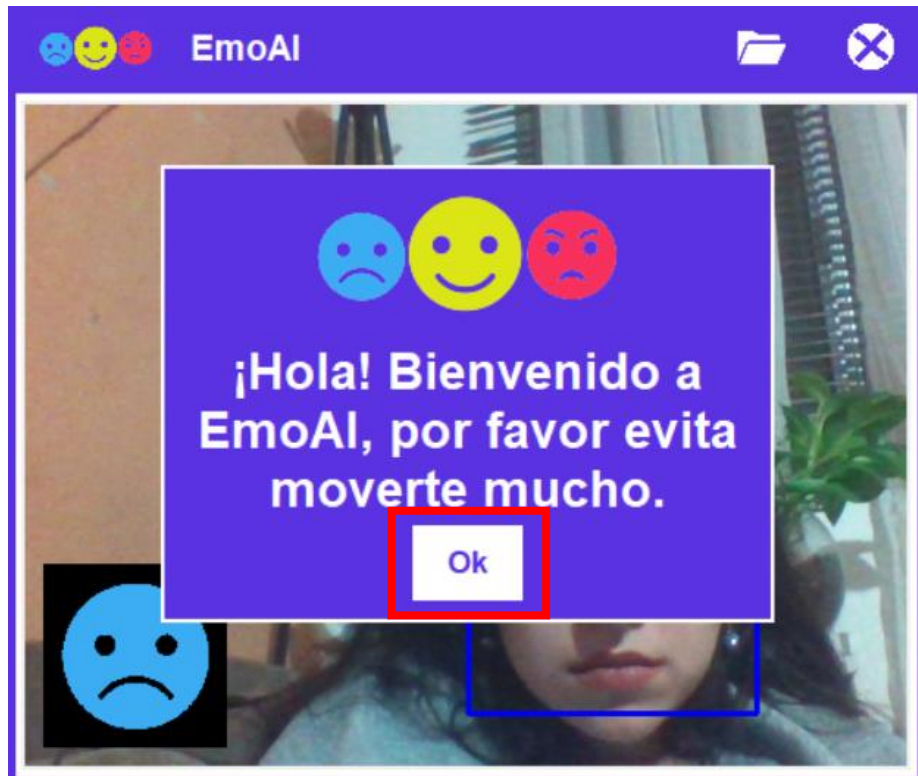
EmoAI es un sistema de detección de emociones, el cuál, le permite al usuario poder visualizar la cámara del dispositivo y este mismo automáticamente mostrará la emoción detectada, así como de igual forma se puede cargar una imagen directamente desde el explorador de archivos.

Emociones detectadas:

- Felicidad
- Tristeza
- Enojo
- Disgustado
- Miedo
- Sorprendido
- Neutral

Inicio

Pantalla principal, donde se visualiza un mensaje de bienvenida, para continuar es necesario hacer click en el botón de “Ok”.



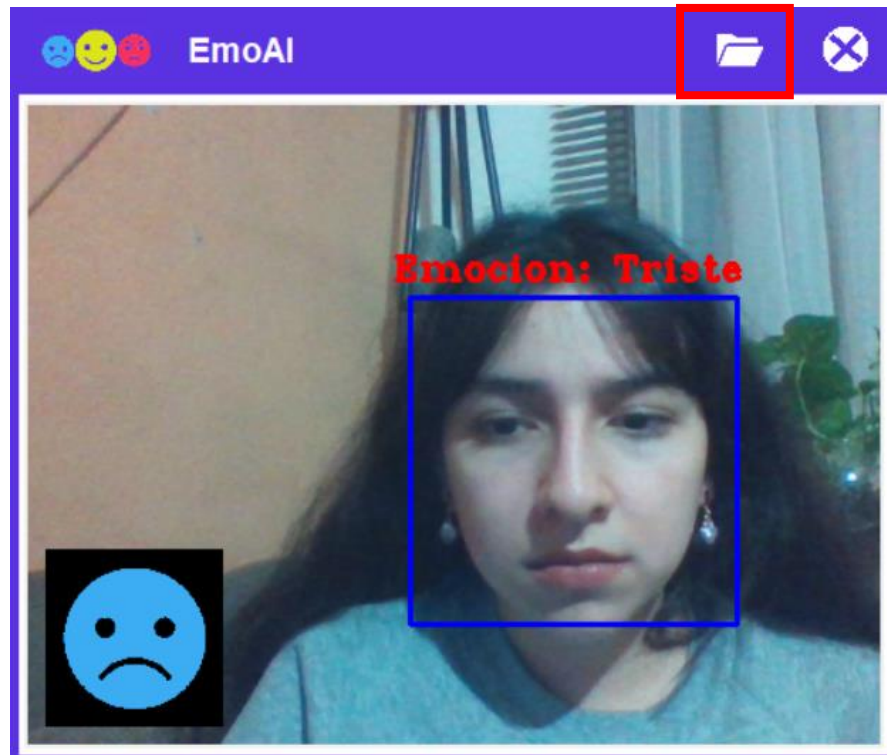
Detección de emociones

Una vez que se presione el botón de “Ok” automáticamente empezará a detectar en base a la cámara, donde hay 7 posibles opciones a visualizar.



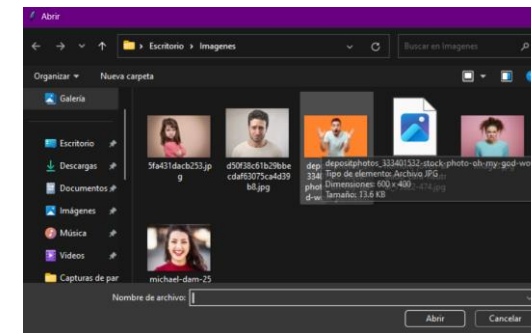
Cargar una imagen

Se cuenta con la opción de que no sea en tiempo real, para esto encontramos un botón en la parte superior que nos permite cargar archivos.



Detección por imagen

Al hacer click en el botón para cargar la imagen se abrirá el explorador de archivos, donde nosotros podemos elegir la imagen que queremos seleccionar, solo imágenes aceptadas en formato jpg.



Automáticamente se abrirá otra ventana con la imagen que se acaba de seleccionar y su emoción visualizada en la ventana.

