

FedCONNECT

Manual do Usuário

SUMÁRIO

APRESENTAÇÃO	3
PÁGINA INICIAL.....	3
DADOS PESSOAIS	5
1 - Consulta por CPF.....	5
2 - Consulta por Chaves Alternativas	6
3 - Consulta em Massa CPF.....	7
DADOS EMPRESARIAL	8
1 - Consulta por CNPJ.....	8
2 - Consulta por Razão Social	9
3 - Consulta em Massa (CNPJ)	10
DADOS ENDEREÇOS	10
1 - Consulta por CEP.....	11
2 - Consulta por Chaves Alternativas	11
3 - Consulta em Massa (CEP)	12
CONSULTA SEGURADOS	13
1 - VIDA	13
2 - INCÊNDIO	13
CONSULTA FATURA	14
FERRAMENTAS FEDCORP	15
CONSULTAS COMERCIAIS (Exclusivo para Comercial).....	16
Consultar Sócios, Administradores e Representantes Legais de um CNPJ	17
Consulta em Massa – Comercial	18
MÉTRICAS DA FEDCORP (Exclusivo para Diretoria).....	19

APRESENTAÇÃO

O **FedConnect** é a plataforma de soluções corporativas que conecta você ao futuro digital do Grupo Fedcorp.

Reunimos, em um só lugar, ferramentas práticas para simplificar e otimizar o seu dia a dia.

Neste manual, você encontrará a explicação de cada funcionalidade disponível e aprenderá como aproveitar ao máximo tudo o que o FedConnect oferece.

PÁGINA INICIAL




Carrossel dinâmico com banners informativos

ACESSO

Navegue para o site – fedconnect.com.br

Utilize o email e senha fornecidos pelo time de tecnologia do Grupo Fedcorp.



The image shows the login interface for FedConnect. At the top, there is the logo for 'GRUPO FedCorp' with the tagline 'SEGUROS & SERVIÇOS'. Below the logo, the text 'FedConnect' is displayed, followed by the instruction 'Insira seus dados para acessar a plataforma'. There are two input fields: 'E-mail:' with the example 'michel.policeno@hotmail.com' and 'Senha:' with a masked password '*****'. A dark blue 'Entrar' button is positioned below the password field. At the bottom, there is a link that says 'Esqueceu sua senha?'.

CONSULTANDO DADOS

O **FedConnect** oferece diferentes tipos de consultas para atender às suas necessidades, incluindo buscas por **pessoas, empresas e endereços**.

A seguir, vamos aprender como realizar cada tipo de consulta:

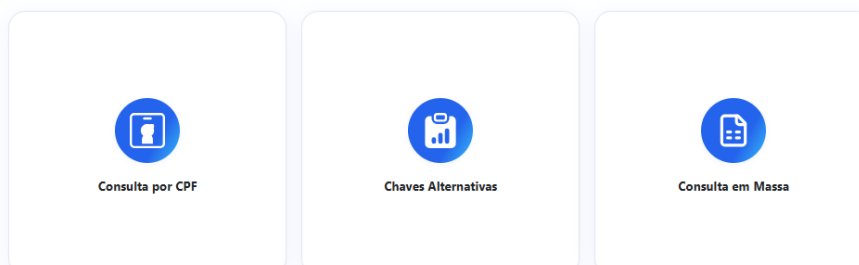


The image displays the main dashboard of the FedConnect system. On the left is a vertical sidebar menu with the following items: 'Início' (home icon), 'Consultas' (highlighted with a clipboard icon), 'Administradora' (calendar icon), 'Comercial' (grid icon), 'Ferramentas' (wrench icon), 'Métricas' (bar chart icon), and 'E-mail' (envelope icon). The main content area is titled 'Consultas Disponíveis' with a bar chart icon. It features three large, light blue cards. The first card, 'Dados Pessoais' (person icon), describes searching for individuals registered with the Federal Tax Authority, listing fields like CPF, name, affiliation, and birth date. The second card, 'Dados Empresariais' (building icon), describes searching for companies, listing fields like social reason, CNPJ, and registration status. The third card, 'Endereços' (location pin icon), describes searching for detailed information about addresses, including zip codes, cities, and states. Each card has a blue 'Pesquisar' (Search) button at the bottom.

DADOS PESSOAIS

Na página principal, escolha a opção de “Dados Pessoais”, click em pesquisar. Você pode realizar a consulta de três formas:


Consultas Disponíveis



1 - Consulta por CPF

Informe o **CPF** da pessoa no campo indicado e clique em “Consultar”.

O sistema processará a solicitação e exibirá as informações disponíveis, como nome completo, data de nascimento, filiação, endereço e situação cadastral.



The image shows a web form for CPF consultation. At the top, there is a label 'Digite o documento' above a text input field containing a blacked-out CPF. Below the input field is a blue button labeled 'Consultar'. Below the button, there is a section titled 'Resultado da busca realizada'. This section contains several labels and corresponding text input fields: 'Nome Completo:' with a field containing 'MIGUEL...', 'CPF:' with a field containing '1...', 'Situação Cadastral:' with a field containing 'REGULAR', 'Data de Nascimento:' with a field containing '...', 'Idade:' with a field containing '...', 'Nome da Mãe:' with a field containing 'ROSELIANA...', 'Nome do Pai:' with a field containing '...', 'Gênero:' with a field containing 'M', 'Nome Comum (Aliás):' with a field containing '...', and 'Indicação de Óbito:' with a field containing 'Não'.


2 - Consulta por Chaves Alternativas

Quando o CPF não estiver disponível, é possível realizar a busca utilizando **nome completo, data de nascimento e/ou filiação**.

Essa opção amplia as possibilidades de pesquisa e garante que você consiga localizar informações mesmo sem o documento principal.

Nome *

Data de Nascimento



Nome da Mãe

Nome do Pai

Consultar

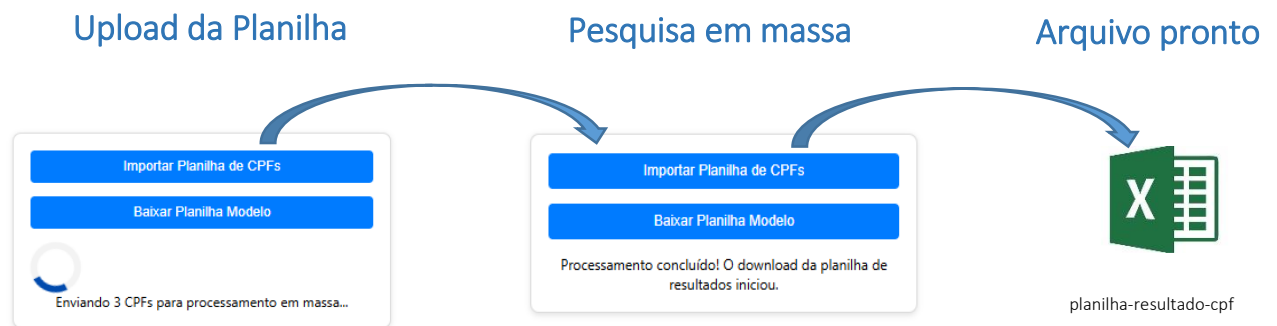
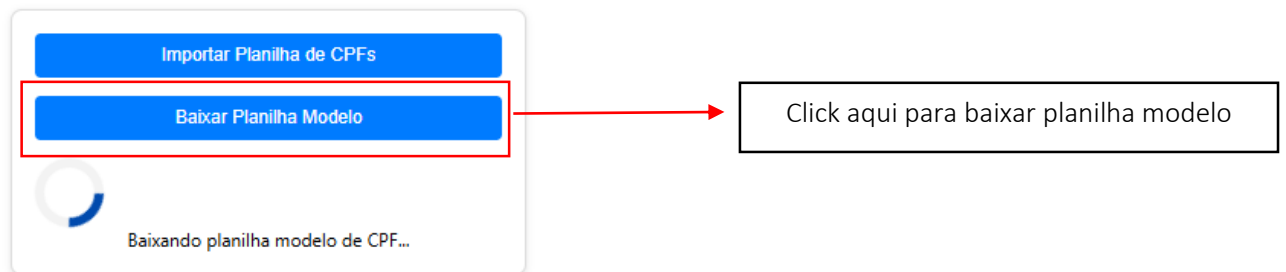
Resultados encontrados

Nome	CPF	Data de Nascimento	
MIC[REDACTED] ROA	05[REDACTED]83	09[REDACTED]84	▼
MIC[REDACTED] DA SILV[REDACTED]	18[REDACTED]61	14[REDACTED]98	▼

3 - Consulta em Massa CPF

Baixe a planilha modelo disponível no sistema, preencha com os dados solicitados e, em seguida, faça o upload no portal.

O **FedConnect** processará o arquivo e exibirá os resultados de todos os registros de uma só vez, de forma prática e organizada.



RESULTADO

	A	B	C	D	E	F	G	H
1	CPF (Entrada)	STATUS CONSULTA	Nome Completo	CPF	Situação Cadastral	Data de Nascimento	Nome da Mãe	Nome do Pai
2	16975	SUCESSO	DANIEL DE FARIA	16975	REGULAR	1995	MARC	HO NUNES
3	00103	SUCESSO	MARC	00103	REGULAR	1972	JACY	MILTO
4								
5								
6								
7								

DADOS EMPRESARIAL

Na página principal, escolha a opção "Dados Empresariais" e clique em Pesquisar.

Você pode realizar a consulta de três formas:



1 - Consulta por CNPJ

Informe o CNPJ da empresa no campo indicado e clique em "Consultar".

O sistema processará a solicitação e exibirá os principais dados da empresa, como razão social, atividade, endereço e situação cadastral.

Resultado da busca realizada

Razão Social:

PEA [REDAZIDA] S LTDA

CNPJ:

[REDAZIDA]

Atividade Principal:

Cor [REDAZIDA] de sa

Telefone:

[REDAZIDA]

UF (Sede):

RJ

Bairro

CENTRO

Rua

[REDAZIDA]

Complemento

SALA 701 PARTE

Município


2 - Consulta por Razão Social

Digite o nome da empresa (razão social) no campo indicado e clique em “Consultar”.

O sistema buscará registros correspondentes e apresentará os dados disponíveis da empresa, mesmo quando o CNPJ não estiver em mãos.

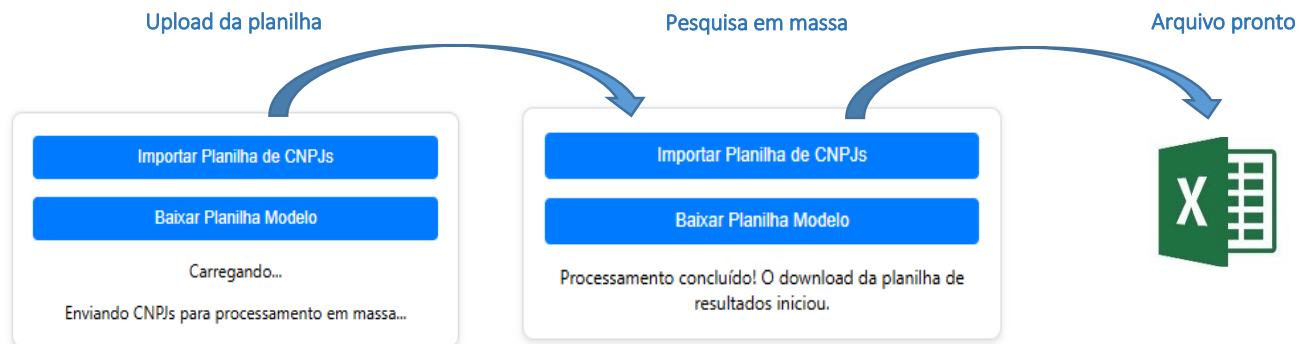
Razão Social:

Resultados encontrados

Razão Social	CNPJ	UF
PE [REDACTED] A	5 [REDACTED] 2	TO 

3 - Consulta em Massa (CNPJ)

Baixe a planilha modelo e, após o preenchimento faça o upload para pesquisar diversos registros de uma só vez.



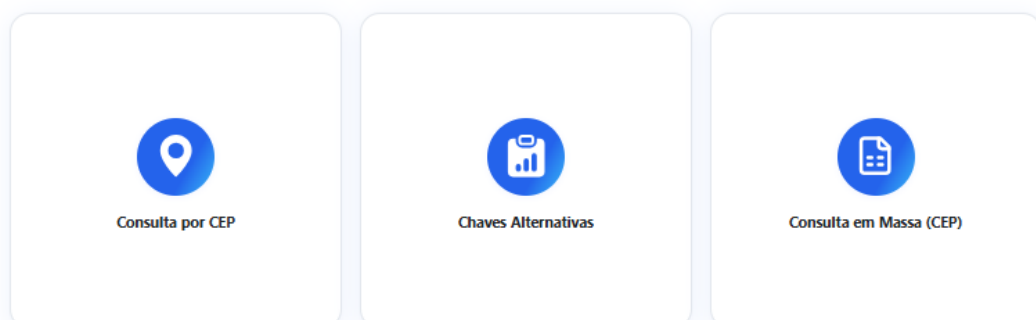
RESULTADO

	A	B	C	D	E	F	G
1	CNPJ (Entrada)	STATUS CONSULTA	Razão Social	CNPJ (Retornado)	Atividade Principal	Logradouro	Número
2	33.000.000/0001-90	SI	FLUM	33.000.000/0001-90	Club	ALVA	41
3	33.000.000/0001-90	SI	CLUB	33.000.000/0001-90	Club	BOR	997
4	41.000.000/0001-54	SI	COSE	41.000.000/0001-54	Lanchonete, lancheria, sorveteria, suco e outros similares	BAR	00402
5							
6							

DADOS ENDEREÇOS

Na página principal, escolha a opção "Dados Endereços" e clique em **Pesquisar**. Você pode realizar a consulta de três formas:

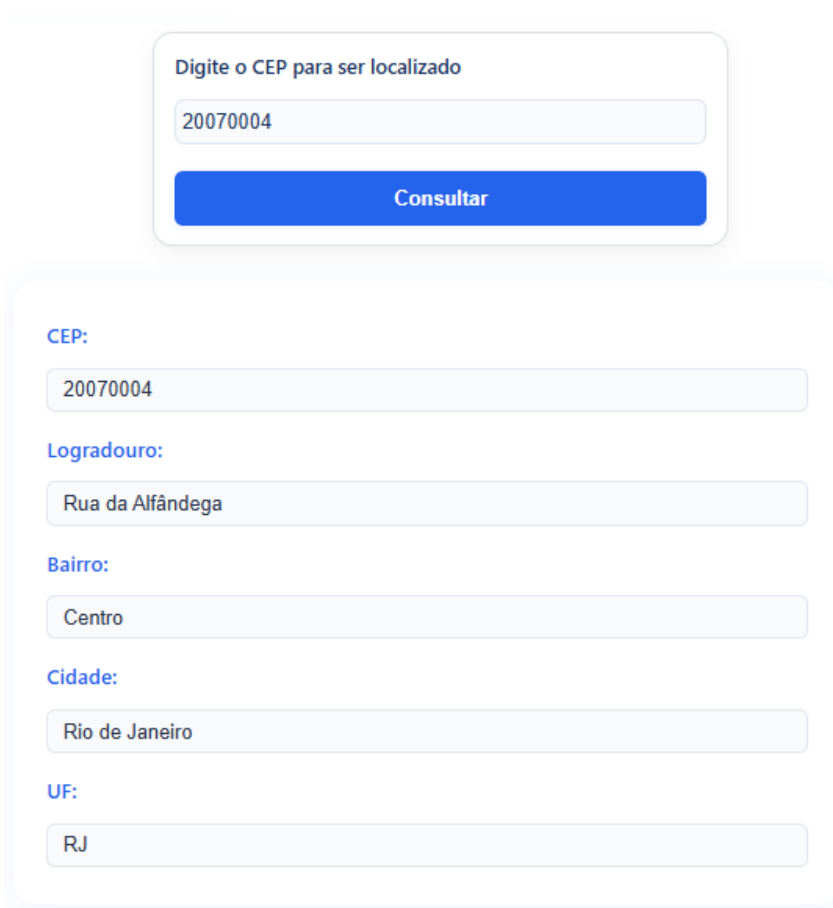
Consultas Disponíveis



1 - Consulta por CEP

Informe o **CEP** no campo indicado e clique em “Consultar”.

O sistema retornará automaticamente o endereço completo, incluindo logradouro, bairro, cidade e estado.



Digite o CEP para ser localizado

20070004

Consultar

CEP:

20070004

Logradouro:

Rua da Alfândega

Bairro:

Centro

Cidade:

Rio de Janeiro

UF:

RJ

2 - Consulta por Chaves Alternativas

Digite o **endereço completo** (logradouro, número, bairro, cidade e estado) no campo indicado e clique em “Consultar”.

O sistema localizará o CEP correspondente e exibirá as informações de forma clara e organizada.

UF: *

RJ

Cidade: *

rio de janeiro

Rua: *

filgueiras lima

Bairro (Opcional):

Digite o nome do bairro

Consultar

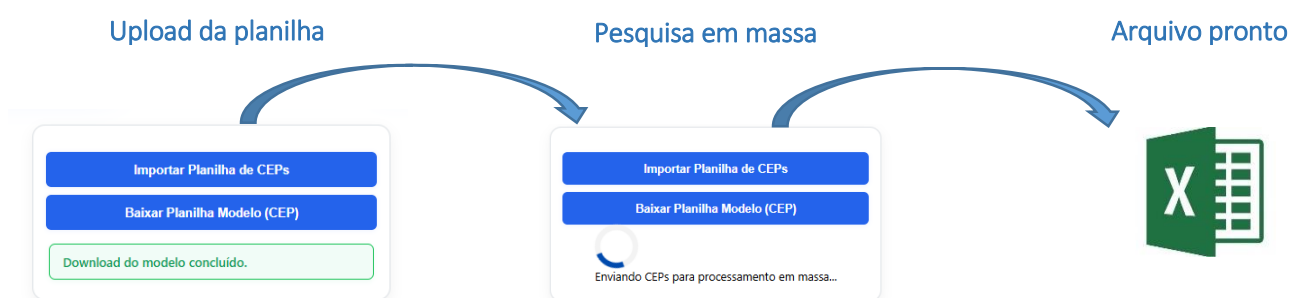
Resultados encontrados

CEP	Logradouro	Cidade	UF
20950-050	Rua Filgueiras Lima	Rio de Janeiro	RJ

3 - Consulta em Massa (CEP)

Baixe a planilha modelo disponível no sistema, preencha com os CEPs desejados e faça o upload no portal.

O **FedConnect** processará todos os CEPs enviados e retornará os endereços completos correspondentes, incluindo logradouro, bairro, cidade e estado, de forma rápida e organizada, permitindo consultas em lote sem a necessidade de pesquisa individual.




Resultado

STATUS CONSULTA	Razão Social	CNPJ (Retornado)	Atividade Principal	Logradouro	Número
SUCESSO	FLU...	0190	Cl...	A...	
SUCESSO	CLU...	0199	Cl...	B...	
SUCESSO	COS...	0154	La...	B...	

CONSULTA SEGURADOS

Busque informações atualizadas de **segurados** ou **imóveis** de forma rápida e prática. Escolha a opção desejada:

Consultas Disponíveis



1 - VIDA

Inclui segurados dos seguros prestamistas (garantia da cota, Alug) e benefícios adicionais, como BOAT e BAPS.

CPF

Nome

Posto

Administradora

Consultar

Resultado da Consulta

MICHEL POLICENO DA SILVA

CPF/CNPJ:

Administradora: C

Status: Renovado

Matricula: 28

Nascimento:

Posto: 1384

Dt Inclusao: 27/10/2021

Dt Cancel:

Seq Posto: 1

Nome Posto: C

Posto Cnpj: 31

2 - INCÊNDIO

Inclui segurados dos seguros Conteúdo, Ruptura e Locação. Permite acessar informações sobre imóveis segurados e detalhes das coberturas contratadas.

CPF / CNPJ

Nome

Endereço

Certificado

Fatura

Administradora

Consultar

Resultado da Consulta

ANDRE C

CPF/CNPJ:

Administradora: C DA

Status: N

Certificado: L2076/5045

Endosso: 01114340863

Endereco:

Unidade: 310

Fatura: 340863

Apolice: 112019R

Início Vig: 01/11/2019

Final Vig: 31/10/2020

Atividade: não informado

Premio:

Inc Predio: R\$ 300.000,00

Inc Conteudo: R\$ 0,00

Aluguel: R\$ 13.200,00

CONSULTA FATURA

Busque informações de uma fatura específica de forma rápida e prática.

Digite o **número da fatura** no campo indicado e clique em **“Consultar”**.

O sistema exibirá os detalhes completos da fatura, incluindo valor, comissão, administradora e demais informações relevantes.

Consulta de Faturas

Fatura:

149278

Consultar

Fatura #149278

Administradora:

CARVALHO CONSULTORES E CONTADORES
LTDA

Apólice:

CD0002

Prêmio Bruto:

R\$ 630,00

Devolução:

R\$ 0,00

Corretor:

[REDACTED]

Comissão:

[REDACTED]

Corretor 2:

[REDACTED]

Comissão 2:

[REDACTED]

Data da Fatura:

14/05/2025

Status:

A

Início Vigência:

01/04/2025

Fim Vigência:

30/04/2025

FERRAMENTAS FEDCORP

Acesse rapidamente as principais plataformas e soluções digitais do Grupo FedCorp.

Ferramentas da FedCorp

Acesse rapidamente as principais plataformas e soluções digitais da FedCorp. Escolha uma ferramenta abaixo:

Incêndio Locação

Plataforma exclusiva para gestão do seguro incêndio locação.

[Acessar](#)

Fiança

Sistema de fiança locatícia para análise e administração de garantias.

[Acessar](#)

Esteira Locação

Gerencie contratos de locação em uma plataforma completa

[Acessar](#)

Seguro Condomínio

Portal para cálculo e contratação de seguro condomínio.

[Acessar](#)

CONSULTAS COMERCIAIS (Exclusivo para Comercial)

Acesse informações estratégicas na prospecção de clientes e no fortalecimento de relacionamentos.



Consultas Disponíveis



Relacionamentos



Consulta CNPJ



Consulta em Massa



Consulta por Região



Operacional



Consultar Sócios, Administradores e Representantes Legais de um CNPJ

Acesse a opção “**Consultar CNPJ**” dentro do ambiente exclusivo para Comercial. Digite o **CNPJ** da empresa no campo indicado e clique em “**Consultar**”.

O sistema retornará informações detalhadas sobre a empresa, incluindo dados cadastrais, contatos e outras informações estratégicas que apoiam a captação de potenciais clientes e o fortalecimento do relacionamento comercial.

Digite o CNPJ da empresa

28718740000187

Consultar

Sócios, Administradores e Representantes Legais:

LUIS CARLOS BULHOES CARVALHO DA FONSECA FILHO

CPF: 62862600725

Ver Detalhes

Clique em “**Ver Detalhes**” para obter mais informações sobre o sócio escolhido:

Informações Básicas

Nome: LUIS CARLOS BULHOES CARVALHO DA FONSECA FILHO	E-mail Principal: marcos.bulhoes@fedcorp.com.br
CPF: 62862600725	E-mail Secundário: bulhoes@fedcorp.com.br
Gênero: Masculino	Endereço Principal: Av. Paulista, 156 - 05508-000 - São Paulo, SP - 0247
Data de Nascimento: 15/08/1975	Endereço Secundário: Av. Paulista, 156 - 05508-000 - São Paulo, SP - 0247
Nome da Empresa: LUIS CARLOS BULHOES CARVALHO DA FONSECA	Telefone Principal: (11) 3033-1111
Status do Sócio: Administrador	Telefone Secundário: (11) 3033-1111

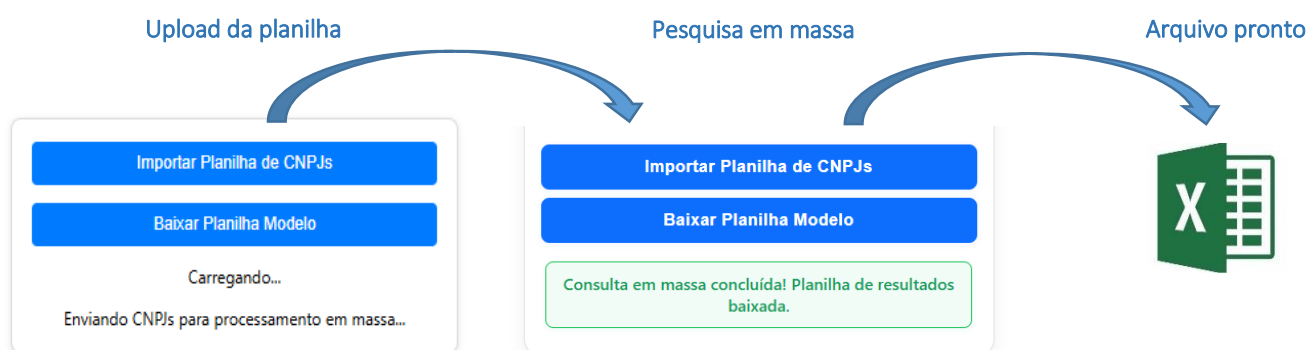
Fechar

Consulta em Massa – Comercial

Acesse a opção “Consulta em Massa” dentro do ambiente exclusivo para Comercial.

Baixe a planilha modelo disponível no sistema, preencha com os CNPJs desejados e, em seguida, faça o upload no portal.

O sistema processará o arquivo e retornará de forma organizada os dados cadastrais, contatos e informações estratégicas de todos os potenciais clientes listados.



Resultado

CNPJ Original	Razão Social CNPJ	CPF	Nome Relacionado ao CNPJ	Tipo de Relacionamento (CNPJ)	Nome do Relacionamento
33647553000190	FLUMINENSE FOOTBALL CLUB	07813173716	MARIO HENRIQUE GUIMARAES BITTENCOURT	Qsa	PRESIDENTE
33647553000190	CLUBE DE REGATAS DO FLUMINENSE	07813173716	MARIO HENRIQUE GUIMARAES BITTENCOURT	Qsa	PRESIDENTE
41154544000154	COSECH S.A.	030909090909090909		Qsa	SOCIO
41154544000154	COSECH S.A.	030909090909090909		Qsa	SOCIO-ADMINISTRADOR
28887000000000	BULHOES LTDA	620000000000000000	CA FILHO	Qsa	SOCIO-ADMINISTRADOR
04005000000000	PEAGA S.A.	000000000000000000		Qsa	SOCIO-ADMINISTRADOR
04005000000000	PEAGA S.A.	040000000000000000		Qsa	SOCIO

MÉTRICAS DA FEDCORP (Exclusivo para Diretoria)

Acesse os principais indicadores e resultados do Grupo Fedcorp

📊 Métricas da FedCorp

Acesse rapidamente as principais métricas e resultados do Grupo FedCorp. Escolha uma opção abaixo:



🔗 Dashboard Peaga

Acompanhe as métricas da organização de forma única.

Em Produção



🔗 Dashboard FedCorp Adm

Acompanhe as métricas da organização de forma única.

Em Produção



🔗 Dashboard Condomed

Acompanhe as métricas da organização de forma única.

Em Produção