

# StartUp Funding

## Análisis



# Segundo Morales Rubio



- Ing. Sistemas y T.I
- Jefe de TI en Creatra SAC
- Instructor Power BI y SQL BI
- Business Intelligence con SQL Server
- Power BI Data Analyst Associate – PL 300
- SAP Business One 9.2

LinkedIn: [in/segundomoralessr/](https://www.linkedin.com/in/segundomoralessr/)

YouTube: [@segundomoralessr](https://www.youtube.com/@segundomoralessr)




# AGENDA

- Explicar la data a presentar.
- Cargar data de carpetas.
- Lenguaje M.
- Transformar los datos.
- Desarrollo del informe.






# SHARK TANK



El dataset que analizaremos, trata sobre una lista de Startups, las cuales fueron financiadas en distintas fechas, considerando varios aspectos como la industria, el inversor, el monto a invertir, tipo de inversión y más.

## Nos planteamos que analizar ???

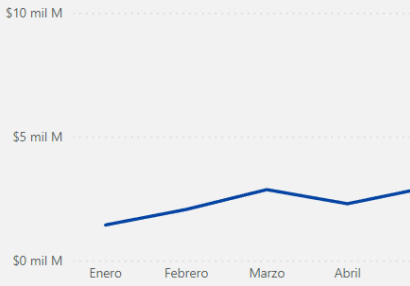
1. Monto total de inversión.
2. Inversión por Startup.
3. Principales Industrias en las que se invirtieron (Top 3).
4. Principales Tipos de inversión (Top 3).
5. Inversión por Ciudad.
6. Cantidad de inversores por Startup.
7. Monto total invertido de los principales inversores (Top 10) .
8. Análisis mensual de las inversiones.



## Detalle del financiamiento

Inversores por StartUp	
StartupNom	Cant.
Swiggy	8
Ola Cabs	7
BlackBuck	6
Lendingkart	6
Aye Finance	5
Coverfox	5
Flipkart	5
Medinfi	5
Nykaa	5
Paytm	5
Toppr	5
UrbanClap	5
BigBasket	4
BYJU's	4
Capital Float	4
Curefit	4
Grofers	4
Healthifyme	4
Holachef	4
Icertis	4
Jugnoo	4
Licious	4
Magicpin	4

Top 10: Monto Financiado por Inversor



\$36.34 mil M

Financiamiento

Financiamiento por StartUp

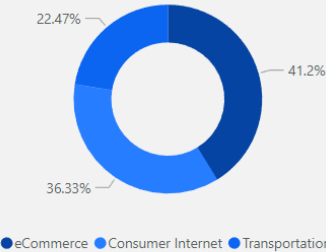
StartupNom	Total
Flipkart	\$4,059,700,000
Rapido Bike Taxi	\$3,900,000,000
Paytm	\$3,148,950,000
Ola	\$984,500,000
Udaan	\$870,000,000
Flipkart.com	\$700,000,000
Snapdeal	\$700,000,000
Ola Cabs	\$669,700,000
Oyo Rooms	\$610,000,000
True North	\$600,000,000
BigBasket	\$507,000,000
GoQii	\$463,400,000
OlaCabs	\$400,000,000
Automation Anywhere	\$300,000,000
Grofers	\$287,000,000
Zomato	\$285,000,000
Vogo Automotive	\$283,000,000
Swiggy	\$270,500,000
Edelweiss	\$270,000,000

## Informe de Financiamiento de Startups

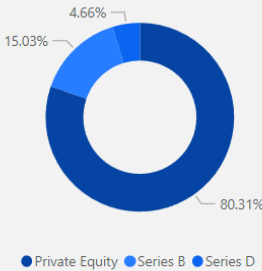
Año

Todas

Top 3: %Financiamiento por Industria



Top 3: %Tipo de Financiamiento



Financiamiento por Ciudad



# Desarrollo