

Guía de estilos SHOCKWAVE:

Índice:

Color y fonts.....	pág. 2-3
Cabecera.....	pág. 4
Fotos y logos	pág. 5
Estructura web	pág. 6-7

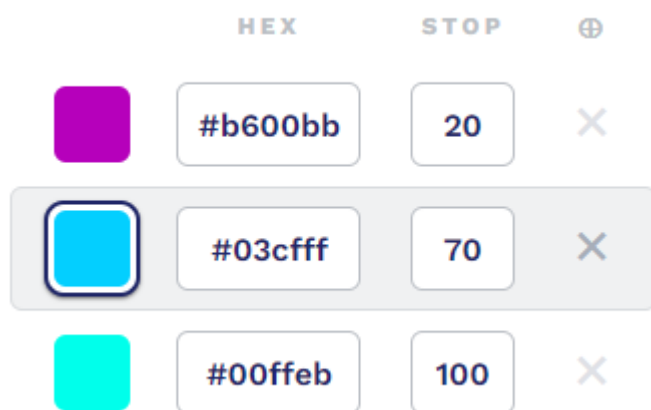
Color y fonts

El color de fondo de la página será en su defecto negro-grisáceo, con el color hexadecimal #1a1a1a estando esta regla en una hoja de estilo css genérica para todas las páginas, así mismo, el color de las letras, tanto para el h1, h2 y p será blanco, con el código hexadecimal #ffffff.

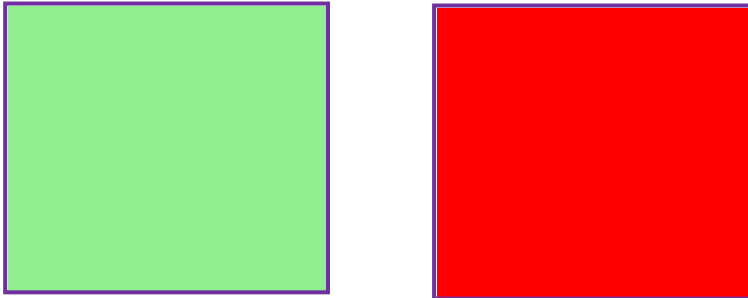


También habrá un botón por el cual se podrá cambiar el color de fondo y el color de las letras con jquery, alternando el color de fondo y el de las letras, siendo el fondo blanco y el color de las letras en negro.

Para los botones de inicio de sesión, registro, envío y en general cualquier acción a excepción de los likes y los dislikes, tendrán un gradiente de color inclinado en 45º compuesto por los siguientes colores #b600bb, #03cfff y 00ffeb.



El color de fondo de los botones de likes y dislikes serán verde claro (90ee90) y rojo (ff0000) respectivamente. También tienen un borde solid white de 1px, aunque estos botones no tendrán un borde redondeado, sino que será completamente cuadrado.



Los fonts tanto del h1, h2 y p son sans-serif. El tamaño de estos predeterminados. Salvo el de los textos que acompañan a los likes y los dislikes el cual es: 'Segoe UI', Tahoma, Geneva, Verdana, sans-serif, con un font-size de 28px. El texto que acompañan tendrán los colores de sus respectivos botones.

El font-size del texto de los botones está en large y los botones tienen un padding de un 1%.

Cabecera

La cabecera estará en la parte superior, ocupando el 100% de la anchura, consistirá en un texto p que tendrá el nombre del usuario, seguido de 3 elementos a (enlaces) que llevarán a distintas zonas de la página.

El font de dichos elementos será sans-serif, el tamaño el predeterminado y el display en inline-block.

El color del texto de la cabecera #ffffff con un color de fondo grisáceo oscuro (#6e6e6e) para diferenciarlo del fondo.




También tendrá el botón al extremo derecho superior de la página en para cambiar el fondo y el color de las letras para facilitar la vista a las personas que les resulte más cómodo el fondo blanco con las letras en negro para contrastar. Y el modo oscuro para cuidar la vista de aquellos que no desean un modo claro.

Fotos y logos:

No tenemos un logo como tal, pero tenemos iconos e imágenes que hemos utilizado para hacer la interfaz más amigable.

Los botones de like y dislike contienen esta imagen en el centro además del color de fondo previamente descrito.



Ambas tienen un tamaño de 40px de alto y de ancho, los botones que lo envuelven 50px para que la imagen no quede justa, sino que tenga un pequeño margen estético.

La imagen que utilizamos para el botón de alternar entre modo claro/oscurο es este:



Es una imagen que tiene la mitad de la altura y anchura que los anteriores elementos descritos (25px) puesto que es un botón de acción rápida, tiene un color de fondo aliceblue (#f0f8ff).

Estructura web:

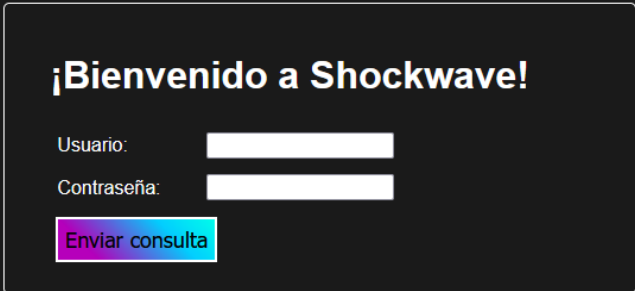
Tenemos una estructura general para las páginas. En las reglas genéricas declaramos que los divs tendrán por defecto un width del 80%, rodeado por un borde blanco y sólido de 1px, un border-radius de 5px y un padding superior e inferior del 1% y de un 2% por los lados izquierdo y derecho.

Incluimos la cabecera en todas las secciones, salvo en el login.

Ahora bien, cada sección de la página tiene su propia disposición:

Login/registro:


- El contenido está compuesto de un solo div, conformado por un h1 el cual tiene como título la bienvenida al usuario, seguido del formulario el cual estará ordenado por tablas. El div está centrado en la página, pero no el contenido dentro de dicho div.



The image shows a login form titled "¡Bienvenido a Shockwave!" centered on a dark background. The form is enclosed in a white border and contains two input fields: "Usuario:" and "Contraseña:". Below the fields is a button labeled "Enviar consulta" with a blue-to-orange gradient.

Home:

- En el home las propiedades de los divs no cambian, a excepción de un margen izquierdo del 2% y superior del 5%.



Usuario:

- No contiene ninguna característica especial, tanto los divs como los textos tienen las características determinadas por el css genérico.

Buscar usuario:

- En este menú podemos ver a distintos usuarios, las medidas de cada caja la cual representa a cada usuario es: una anchura del 25% menos 20px, para que encajen pero dejando una separación mínima, de este modo estarán agrupadas en grupos de 4. Tiene un evento de hover, cada vez que se le pasa el ratón por encima a una de estas cajas, el color cambia a verde (#008000) y el texto disminuye a small con el texto en negrita.

Comentarios y crear posts:

- Nada destacable, salvo que los textarea usamos un vertical-align superior para que el texto esté en la parte superior y no empiece a escribir en el centro, también debemos limitar el tamaño para que el usuario no lo pueda redimensionar.

