


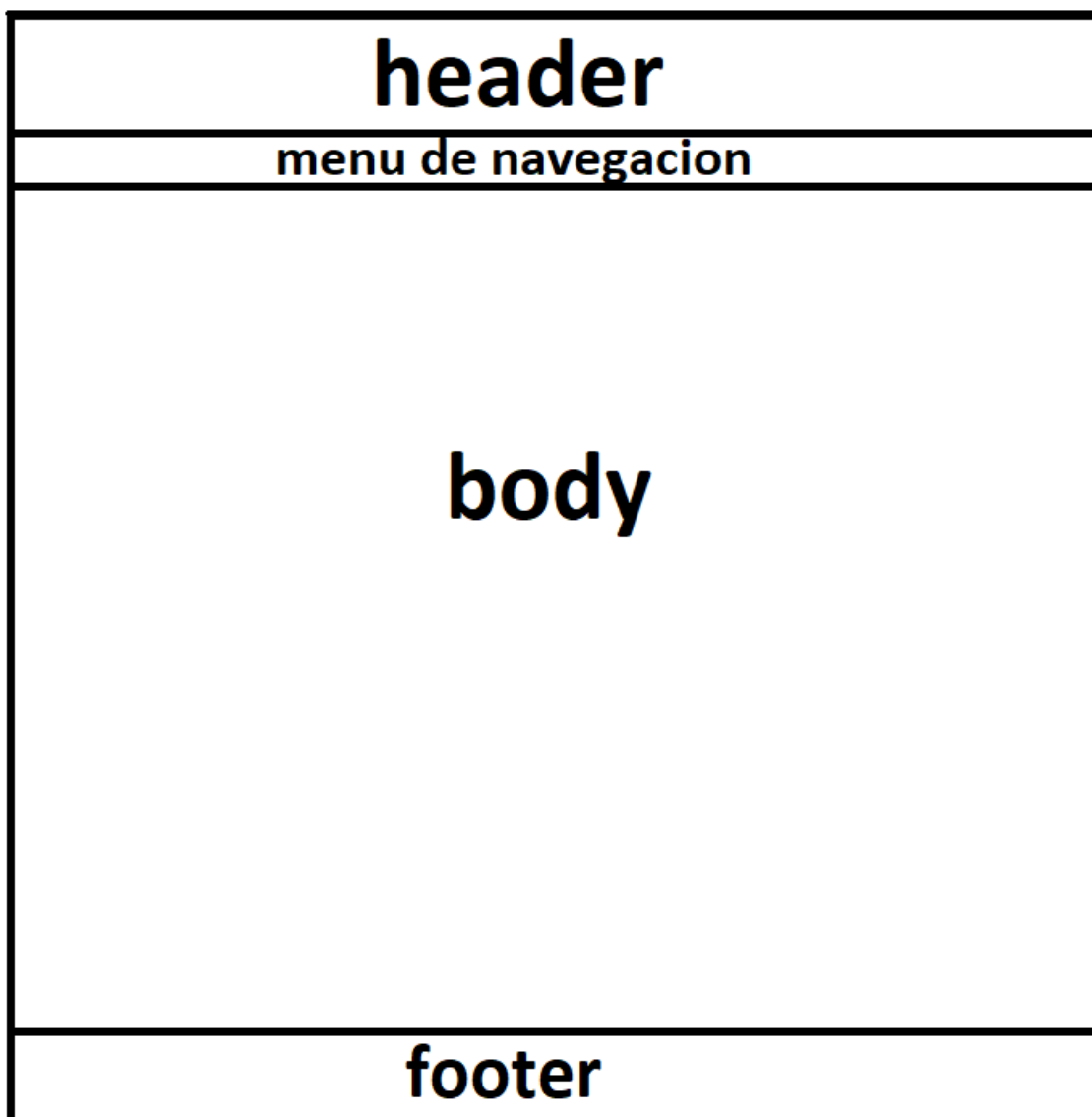
PRACTICA 2

GUIA DE ESTILO

1. Clasificación de etiquetas

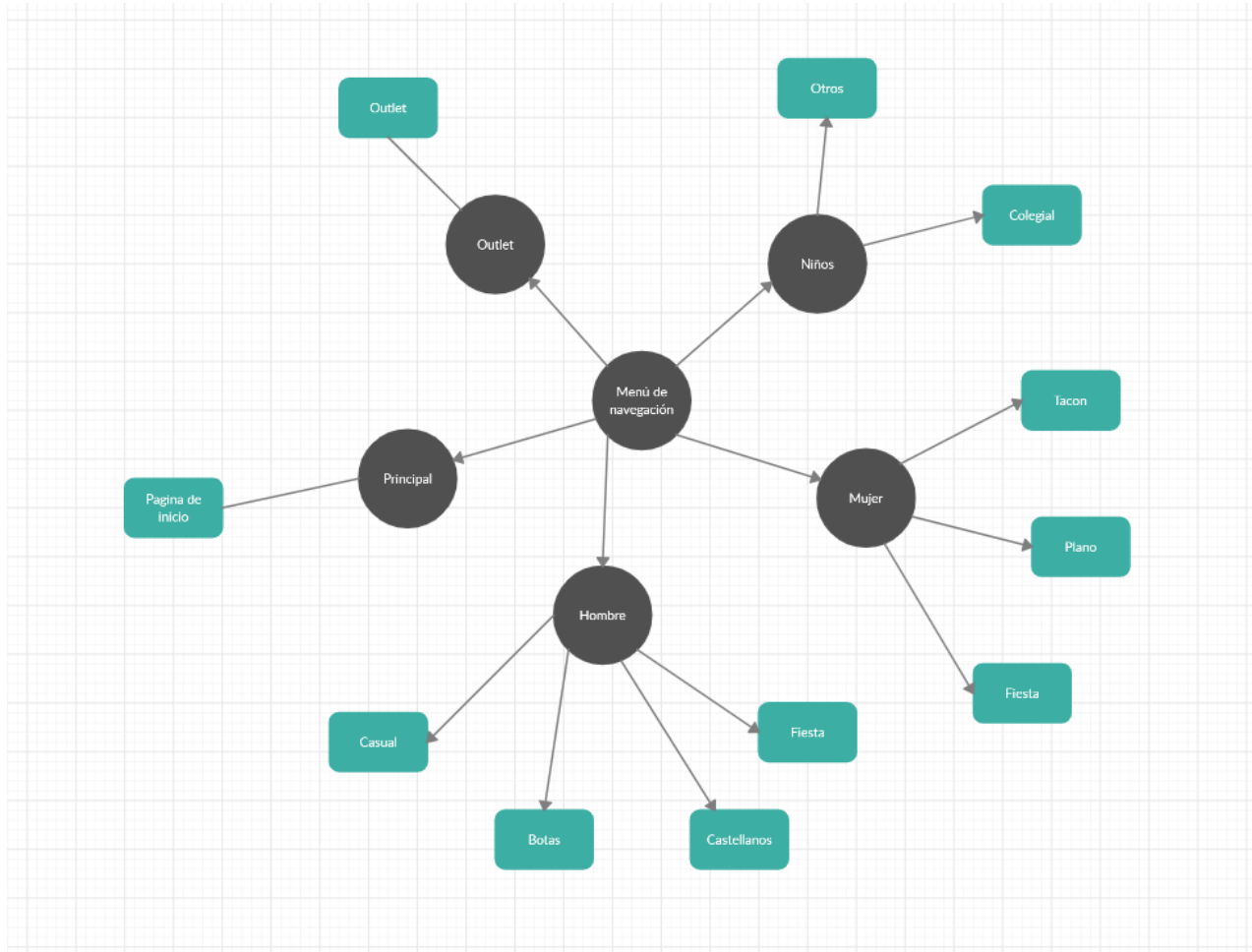
- i. La web se llama Calzados DIW
- ii. El logotipo de la página es el siguiente:
- iii. Abajo a la derecha tenemos la opción  De cambiar el idioma a español, mientras Que abajo a la izquierda podemos cambiar el idioma de la página al inglés si así lo deseamos
- iv. Si le damos un clic al logotipo de arriba a la izquierda nos llevara a la página principal donde se muestra toda la información principal de contacto con la tienda

2. Boceto simplificado de la web:



El contenedor es de 950px de ancho

3. El tipo de estructura usado es la red, porque por ejemplo desde la página “tacon.html” podemos acceder al “index.html” o a “fiesta_hombre.html” y así con todas las páginas de la web
4. Elaborar un mapa conceptual de la navegación de la web



5. Guía de estilos

- i. Para el título hemos usado esta combinación de propiedades

```
font-family:verdana;  
font-size:17px;  
font-weight: bold;
```

- ii. Para el texto del index, hemos usado estas propiedades

```
padding:12px;  
font-family:verdana;  
font-size:15px;  
text-align:center;
```

- iii. Para el texto del título, hemos modificado la etiqueta header y un poco de la etiqueta h1

```
header{  
  
    color:#58D3F7;  
    font-size:32px;  
    font-family:verdana;  
  
    font-weight: bold;  
}  
h1{  
    padding-top:30px;  
}
```

- iv. Para la fuente de letra de la tabla hemos usado “verdana”

```
font-family:verdana;
```

- v. Finalmente para el footer hemos usado estas propiedades

```
background:#58D3F7;  
  
font-family:verdana;  
font-size:15px;  
color:#8A2908;  
  
font-weight: bold;
```

- vi. Hemos usado pocos colores para hacer esta página web

1. Para el background hemos usado un naranja #ea5636
2. Para el menú de navegación, título y footer hemos usado un azul claro #58d3f7
3. Cuando mantenemos el ratón en los botones de navegación se vuelven de un color morado #380b61
4. Para el submenú de cada punto de navegación hemos puesto un color rojo básico #380b61 y luego cuando ponemos el ratón encima pasa a ser azul claro, el mismo azul que el menú de navegación, footer, etc. #58d3f7

- vii. Todas las imágenes que se han usado en esta página web tienen 500x300 de dimensión (Las dimensiones del mapa de la página inicial son de 600x450).