

# Guia de estilos Calzados DIW



[Color](#)

[Tamaño](#)

[Cabecera](#)

[Imágenes:](#)

[Iconos:](#)

[Estructura Index](#)





[Estructura expositores](#)

[Estructura Contenido](#)

[Footer](#)

## Color

Los colores principales utilizados en la web son los siguientes:

	HEX	#000000	RGB	0, 0, 0	HSL	11, 100%, 0%
	HEX	#FFFFFF	RGB	255, 255, 255	HSL	11, 0%, 100%
	HEX	#3E3A3A	RGB	62, 58, 58	HSL	0, 6%, 24%
	HEX	#F5F5F5	RGB	245, 245, 245	HSL	0, 0%, 96%

Como vemos, utilizamos grises, blancos y negros, para dotar al sitio web de elegancia.

Todos los textos de la web serán de color negro, salvo el hover del nav, donde cambiarán a blanco, como explicaremos en su sección correspondiente.

Esto favorece la legibilidad.

## Tamaño

El tamaño del texto se mide en puntos (valor absoluto)

## Cabecera

La cabecera se compone de dos elementos, un logo y un encabezado con el nombre de la empresa.

El logo se compone de una imagen de tamaño 120px x 80px  
Para el encabezado se utiliza un h1 con tipo de letra Oswald.



## Nav

Será una barra horizontal simple, de color negro y letras blancas.  
Cuyo fondo en hover es whitesmoke.



Hombre Mujer Niño Outlet

## Imágenes:

Tenemos 3 estilos de imágenes

Imagen del sitio principal.

Se trata de una imagen bastante grande, de un tamaño predeterminado de 1025 x 555 px

Imágenes de expositor de zapatos:

Se trata de unas imágenes de 320 x 240 px

Imágenes para cada estilo de zapatos dentro de su sección correspondiente:

Su tamaño vendrá dado en porcentaje, que será de

Ancho 40%

Alto 80%

Estos porcentajes están ajustados al div donde las imágenes están.

## Iconos:

Tendremos dos imágenes iconos para seleccionar el idioma de la página.

Estos serán de un tamaño de: 24px x 24px.

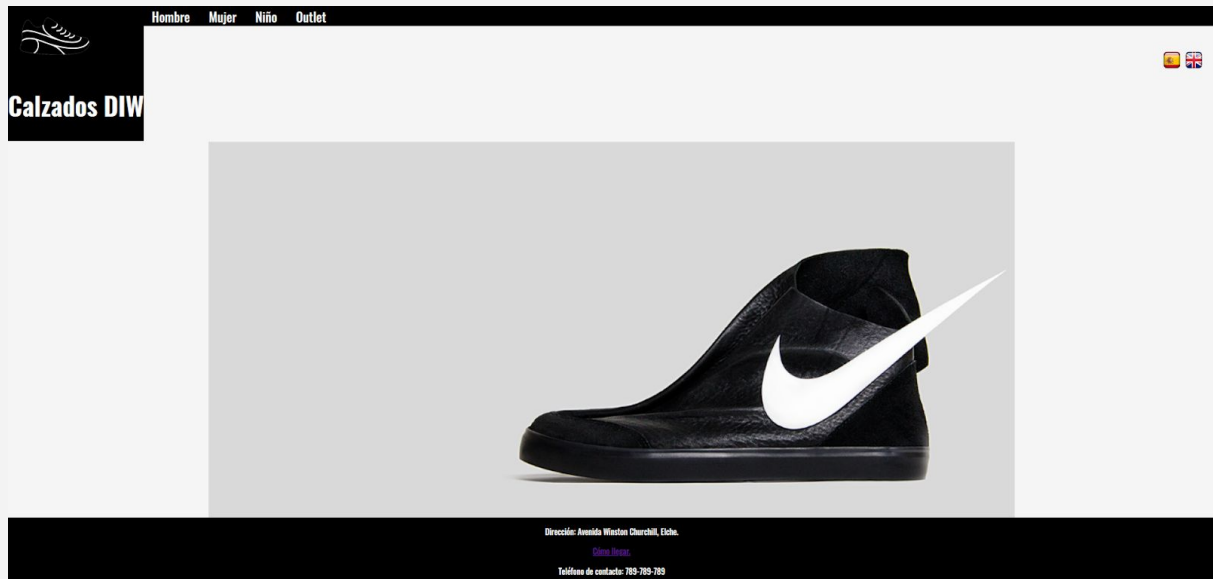


## Estructura Index

En el index veremos cuatro secciones

Una cabecera con el nombre de nuestro negocio, un menú de navegación para entrar a las diversas secciones e informarse.

Un footer o pie de página con nuestra dirección y un link a google maps sobre cómo llegar, además tendremos visible nuestro número de teléfono.



## Estructura expositores

La estructura de los expositores siempre será en cuadrícula, donde veremos una imagen de cada tipo de zapato y el link con su nombre encima

### Casuales



### Botas



### Castellanos



### Fiesta



## Estructura Contenido

El contenido de cada tipo de zapato será una columna con la información y otra a su lado con una imagen haciendo referencia al tipo de zapato.

Las zapatillas de deporte han desbordado el terreno exclusivo de las pistas para entrar a formar parte del armario más casual de todo el mundo. Independientemente de la edad e incluso el estatus profesional, cada vez son más aquellos que han dejado los zapatos convencionales en el armario y han sacado las zapatillas del armario para completar su indumentaria del día a día.

New Balance es una de las grandes marcas deportivas con base en Massachusetts y fabrica en Flymby en Reino Unido, en donde fabrican al menos el 75% de sus zapatillas y productos. La New Balance 576, es una zapatilla que se lanzó en 1988 cuando se diseñó como calzado para corredores y atletas que buscaban un calzado cuya durabilidad y estabilidad fueran más allá de lo que hasta entonces era usual en este tipo de deportivos. La 576 se ha ganado una imagen como icono de la moda casual. Ahora en tres colores: verde, mostaza y morado, para combinar con tu vestuario.



## Footer

En el footer colocaremos información imprescindible para la comunicación y localización de la empresa.  
Veremos nuestra dirección, link a google maps para saber cómo llegar y un número de teléfono.

Dirección: Avenida Winston Churchill, Elche.

[Cómo llegar.](#)

Teléfono de contacto: 789-789-789