


40 IDEAS

para

SER UN PRO

en inglés



hi there!

Como ya sabes, empoderarte para que tú seas el dueño de tu aprendizaje de inglés es mi misión.

Con eso en mente, he diseñado este pequeño PDF lleno de ideas para que practiques de manera complementaria a tus clases.


Este manual te dará todas las ideas que necesitas para practicar TODAS tus habilidades en inglés.

¿Comenzamos?



Listening

- Busca tu charla TED favorita, ¡la que sea! Escucha con atención su contenido y al finalizar, explícate a ti mismo el contenido de la charla. Si te gustaría añadir un extra reto, explícasela a un amigo o familiar. Recuerda: en inglés.
- Mira tu película favorita en inglés. Si deseas usar subtítulos, asegúrate de que estén en inglés. Mientras estás en este proceso, consigue por lo menos 4 palabras nuevas para ti.
- Crea una pequeña historia con las palabras nuevas que conseguiste.
- Consigue en internet palabras nuevas para ti, no busques mas de 5 palabras. Utiliza páginas como www.youglish.com para escucharlas en contexto. Intenta comprender el significado mediante su uso en contexto.




Listening

- Con la misma actividad del punto anterior, **practica la pronunciación** de las palabras que conseguiste.
- Busca tu **historia favorita en YouTube**, en forma de audiolibro. Escucha con atención sin utilizar subtítulos, posteriormente escucha de nuevo utilizando subtítulos y observa que tanto pudiste comprender.
- **Elige una escena de una serie o película.** Observa la escena sin audio, viendo el lenguaje corporal y movimientos de la boca, intenta adivinar que sucede. Luego de esto, observa nuevamente la escena utilizando el audio y mira si tu predicción estaba en lo correcto.



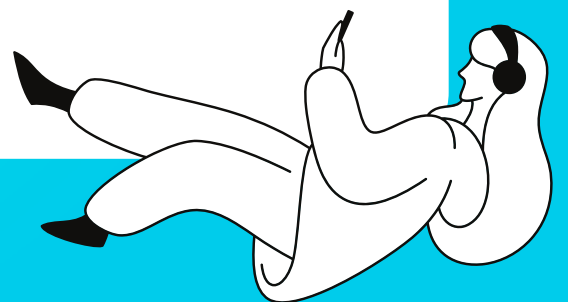
Listening

- Escucha un podcast de un tema que te llame la atención.
- Ingresa a <https://learnenglish.britishcouncil.org/es/skills/listening> y elige tu nivel de inglés para practicar de acuerdo al mismo.
- Busca un video sobre tu tema favorito en TED-Ed. Consigue phrasal verbs y trata de entender su significado mediante el contexto.
- Elige un video de BBC ideas en YouTube. Antes de iniciar el video, predice tres cosas que podrían encontrarse dentro del mismo. Mira el video y reflexiona si pudiste conseguir la información en el.



Speaking

- Este consejo ya te lo compartimos en la parte anterior pero vale la pena usarlo también para otro skill. **Busca tu charla TED favorita**, Escucha con atención su contenido y al finalizar, explícatelo a ti mismo el contenido de la charla. Si te gustaría añadir un extra reto, explícasela a un amigo o familiar. Recuerda: en inglés.
- **Escucha una canción que cuente una historia**, por ejemplo: Hotel California de The Eagles. Escucha esta canción con mucha atención y al final, grábate compartiéndote la historia contigo mismo. Si te gusta un reto, puedes contársela a un amigo.
- **Elige algo que leer**, un libro, una historia, un artículo... lo que mejor te parezca. **Lee en voz alta.**



Speaking

- Elige un clip de un video en YouTube, toma unos segundos de este video e **imita la pronunciación de esta persona**. Presta especial atención a los detalles que hacen que suene distinto a cómo esta persona pronuncia las cosas.
- Juega con los acentos: **¡trata de imitar tu acento favorito!**
- Envía una nota de voz vía el grupo de whatsapp para compartir con tus compañeros de grupo **que planeas hacer en tus vacaciones**.
- Envía una nota de voz vía el grupo de whatsapp para compartir con tus compañeros cuál ha sido tu **momento favorito y tu peor momento en tus vacaciones**.



Speaking

- En tu aplicación de notas de voz, **graba un relato de cómo estuvo tu día.**
- Busca en google imágenes cualquier imagen que te guste. **Describe la imagen para ti mismo.**
- ¡Canta en voz alta! Haz karaoke con www.lyricstraining.com
- Mira con atención un video y consigue casos donde se use el connected speech. Trata de imitarlos.



Reading

- Lee una noticia de acuerdo con tu nivel en el sitio web de Noticias en niveles
<https://www.newsinlevels.com/>
- Lee noticias reales en sitios como CNN, BBC, etc.
- Lee un libro que ya hayas leído en español.
- Lee una historia en el sitio web Easy Stories
<https://easystoriesinenglish.com>
- Lee un libro según tu nivel en la web de Penguin readers
<https://www.penguinreaders.co.uk/>
- Haz un cuestionario en BuzzFeed
- Consigue una noticia en los sitios web que te compartimos anteriormente, observa el título de un artículo y trata de elaborar sobre el que trata antes de leer. Luego lee para comprobar tus hipótesis.



Reading

- Si te gustan los signos del zodiaco, lee tu horóscopo en inglés (puedes verlo en el sitio web de Vogue)
- Lee un texto y resume lo que entendiste.
- Ve tu película favorita en inglés con subtítulos en inglés.
- Lee las letras de las canciones e intenta recitarlas en lugar de cantarlas.



Writing

- Escucha tu podcast favorito y haz una reseña sobre lo que oíste.
- Toma un clip de video, elige una sucesión de segundos y transcribe lo que oyes.
- Ten un diario y escribe sobre tu día.
- Elige un tema que domines y que te guste y escribe una hoja sobre dicho tema. Utiliza la aplicación o extensión de Grammarly y corrige tus errores.
- Ingresa a la página web ESL

Questions

<https://www.eslconversationquestions.com/english-conversation-questions/topics/> , elige una pregunta y escribe la respuesta.



Writing

- Haz una lista de las cosas que tienes por hacer en el día.
- Piensa en un sitio que te encantaría visitar. Planifica tu viaje a ese lugar escribiendo todo en inglés.
- Escribe una carta para ti mismo en el futuro.



¿Te gustaría soltar la lengua conmigo ?

Si te quieres:

- Perder el **miedo a hablar** con otros,
- Dejar los libros para aprender con **inglés de la vida real**,
- Compartir con una súper comunidad donde puedas **perder la pena**, aprender de otros, sentirte **acompañado** en este viaje, aumentar tu **confianza**.

Agenda tu cita con nosotros aquí

[**CLICK AQUÍ**](#)

m

Mayu's
Classroom

