

## تسجيل الدخول و حساب جديد

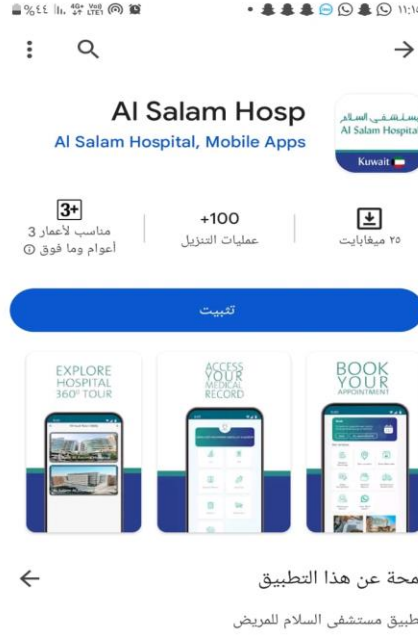
**أولاً: قم بتحميل التطبيق من خلال الروابط التالية:**

### لمستخدمي الأندرويد



1- انقر على الصورة لتحميل التطبيق

2- تثبيت التطبيق على الهاتف المحمول



3- فتح التطبيق:



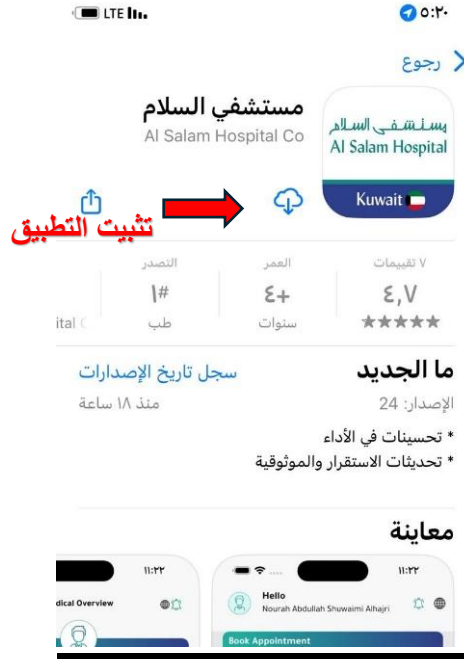
## تسجيل الدخول و حساب جديد

### لمستخدمي الأي فون

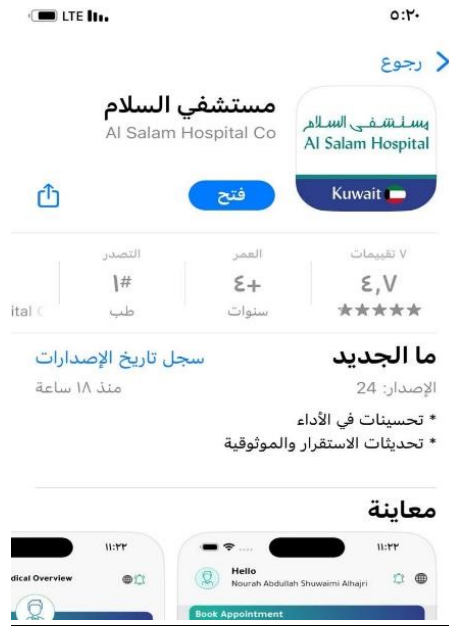


1- انقر على الصورة لتحميل التطبيق

2- تثبيت التطبيق على الهاتف المحمول




3- فتح التطبيق:



## تسجيل الدخول و حساب جديد

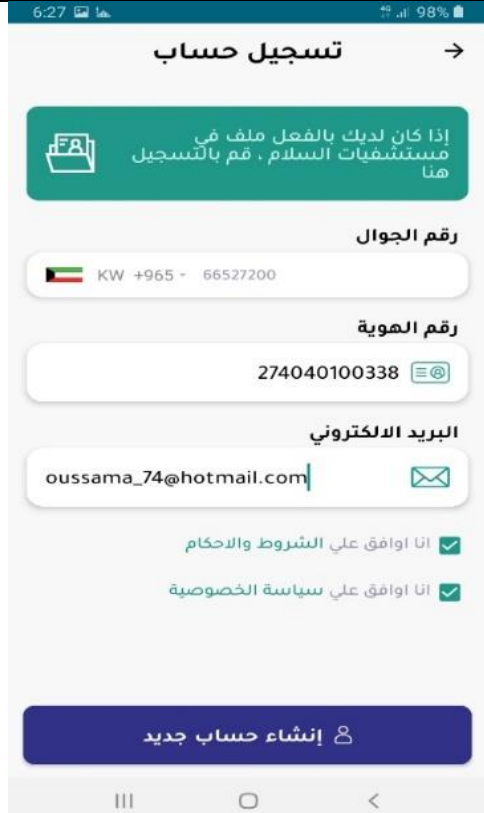
### ثانياً: تسجيل حساب:



1- عند فتح تطبيق الهاتف المحمول لأول مرة اضغط على "تسجيل حساب" من أجل التسجيل


**ملاحظة مهمة:**

يجب قبول الشروط والأحكام بالإضافة إلى سياسة الخصوصية للمضي قدماً في عملية إنشاء الحساب الجديد. (يمكنك معاينة الشروط والأحكام وسياسة الخصوصية بالضغط على الروابط)




2- لتسجيل حساب يجب أن يكون لديك ملفاً كمرضى مسجل في مستشفيات السلام.

## تسجيل الدخول و حساب جديد



**3- هناك وصول أمني مختلف لكل مريض حيث أن كل مريض سيكون لديه كلمة المرور الخاصة به والتي سيتم تحديدها أو تعريفها أثناء عملية التسجيل.**

### ثالثاً: تسجيل الدخول:



**1- تسجيل الدخول:**

لتسجيل الدخول كعضو أو كمريض مسجل، بعد إكمال عملية التسجيل، أدخل رقم الهاتف المحمول الذي تمت إضافته بالفعل في رقم الاتصال الرئيسي المسجل في ملف المريض ثم اضغط على زر تسجيل الدخول.

## تسجيل الدخول و حساب جديد

6:27 98%

### قائمة المرضى

☒ 122312  
OUSSAMA DEMCHKIE RL3996738

☐ 244842  
JANA OSAMA NAJI DEMASHKIA

☐ 795318  
ALI DIMACHKE

☐ 811509  
HADI OUSSAMA NAJI DEMCHKIE

☐ 98631198  
Omar Demchkie --

استمرار

### 2- قائمة المرضى:

بمجرد تسجيل دخول  
المستخدم باستخدام رقم  
الاتصال الرئيسي  
المسجل (الجوال)،  
سيقوم التطبيق باسترداد  
جميع ملفات المرضى  
ذات الصلة و المسجلين  
بنفس الرقم في النظام  
الرئيسي

---

6:28 98%

### كلمة المرور

كلمة المرور

نسيت كلمة المرور

دخول للتطبيق

### 3- اختر الملف الطبي

الذي تريد الدخول إليه  
ثم أدخل كلمة المرور  
الخاصة به والتي قمت  
بإدخالها أثناء عملية  
تسجيل الدخول.

## تسجيل الدخول و حساب جديد


**4- بعد إتمام عملية تسجيل الدخول يمكنك تصفح ملفك الطبي.**

←


## رابعاً: نسيت كلمة المرور:

**1- إذا نسي المستخدم كلمة المرور، فإنه يحتاج إلى إجراء عملية "نسيت كلمة المرور" والتي ستطلب أولاً رقم الهاتف المحمول.**

## تسجيل الدخول و حساب جديد



**2- تأكيد الحساب:** سوف تستلم كود التحقق كرسالة نصية، قم بإدخال كود التحقق وإتمام التأكيد وفقاً لذلك.



**3- بعد الإنتهاء من عملية التحقق،** سيطلب من المستخدم إدخال كلمة المرور الجديدة مرتين ثم التأكيد.