

Projeto Filmes:

Sistema Web com implementação do CRUD utilizando as ferramentas Python, Pandas, Streamlit e SQLite.

Digite o comando `streamlit run form.py` no terminal para rodar a aplicação.

Interface:

The interface is titled "Filmes" and features a form for adding new movies. The form has three input fields: "Nome do filme", "Ano", and "Nota do filme". The "Ano" field is a numeric input with a range from 2010 to 2020. The "Nota do filme" field is a range input with a value of 0.00. Below the form is an "Adicionar" button.

Below the form is a section titled "Lista de Filmes" which displays a table of movies. The table has three columns: "Nome do filme", "Ano", and "Nota do filme". Each row represents a movie and includes "Ver" (View) and "Deletar" (Delete) buttons.

Nome do filme	Ano	Nota do filme	Ver	Deletar
Super Mario	2022	9.5	Ver	Deletar
Senhor dos anéis	2010	10.0	Ver	Deletar
Sonic	2020	6.5	Ver	Deletar

Novo Cadastro:

Filmes

Nome do filme

Ano













Nota do filme

6.00


Adicionar

Dados salvos:

Filme cadastrado!


Lista de Filmes				
	Super Mario	2022	9.5	<div> Ver</div> <div> Deletar</div>
	Senhor dos anéis	2010	10.0	<div> Ver</div> <div> Deletar</div>
	Sonic	2020	6.5	<div> Ver</div> <div> Deletar</div>
	Homem Aranha	2012	6.0	<div> Ver</div> <div> Deletar</div>


View:


 Homem Aranha

2012

6.0

 Ver

 Deletar

 Detalhes do Filme

ID: 8

Nome: Homem Aranha

Ano: 2012

Nota: 6.0