




Project Końcowy

Iryna Chorna
ZDtestpol112

PROGRAM

KLUCZOWE TEMATY OMÓWIONE
W DANEJ PREZENTACJI

- Charakterystyka danej aplikacji
- Przypadki testowe w narzędziu Test Rail
- Zgłoszenia defectów w JIRA
- Testy w narzędziu Selenium IDE
- Scenariusze napisane w BDD
- Ryzyka
- Sesja eksploracyjna
- Wysyłanie requestów za pomocą narzędzia Postman



Charakterystyka danej aplikacji

Testowanym obiektem jest aplikacja Mr Buggy w wersji 7.1. -
Elementy podlegające testom:


- interfejs
- wprowadzanie i zapis danych

Aplikacja będzie testowana na podstawie dokumentu:

- MrBuggy-Change-Request-1-v1.pdf.

Aplikacja zostanie przetestowana środowisku testowym:

- Development. Windows 11



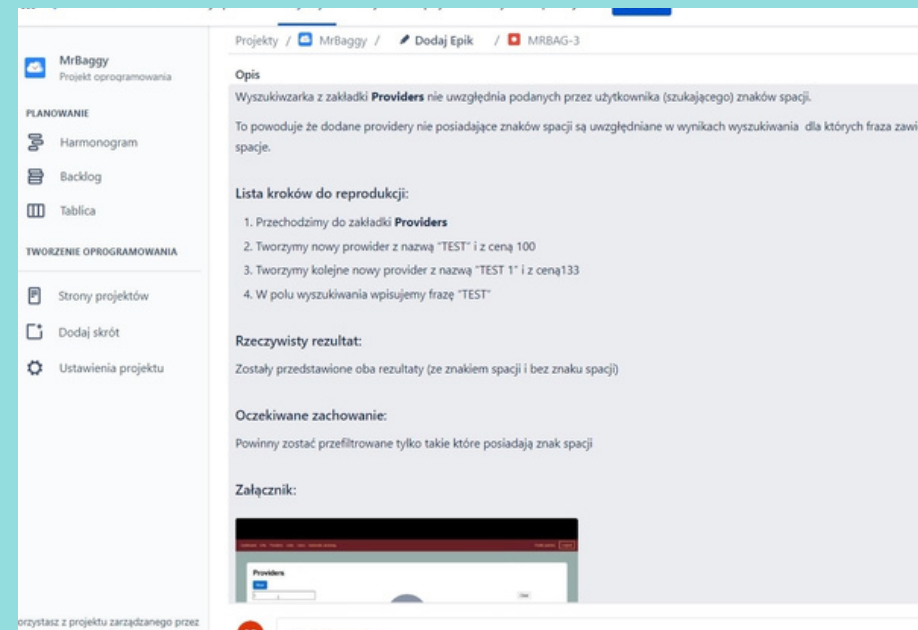
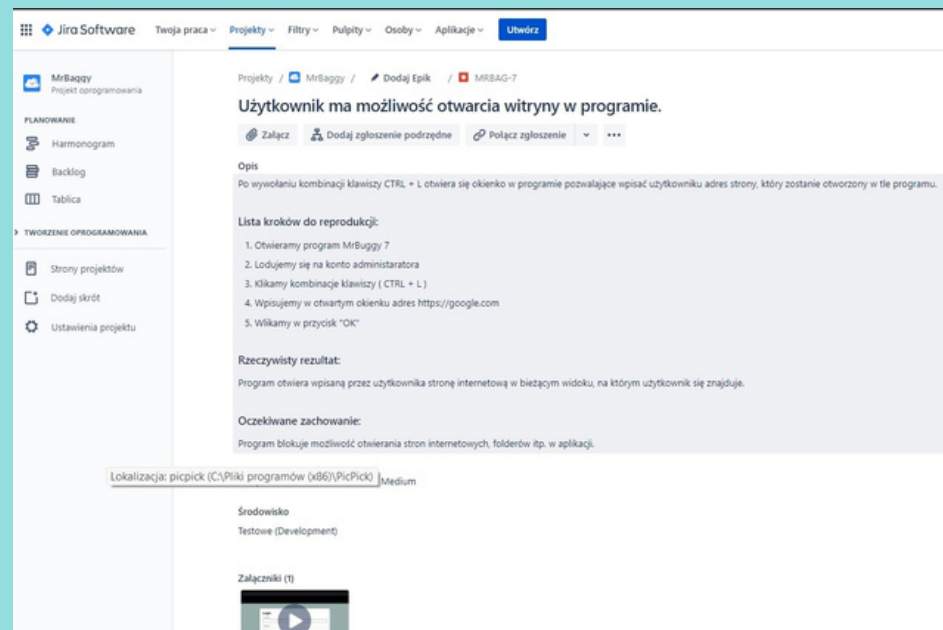
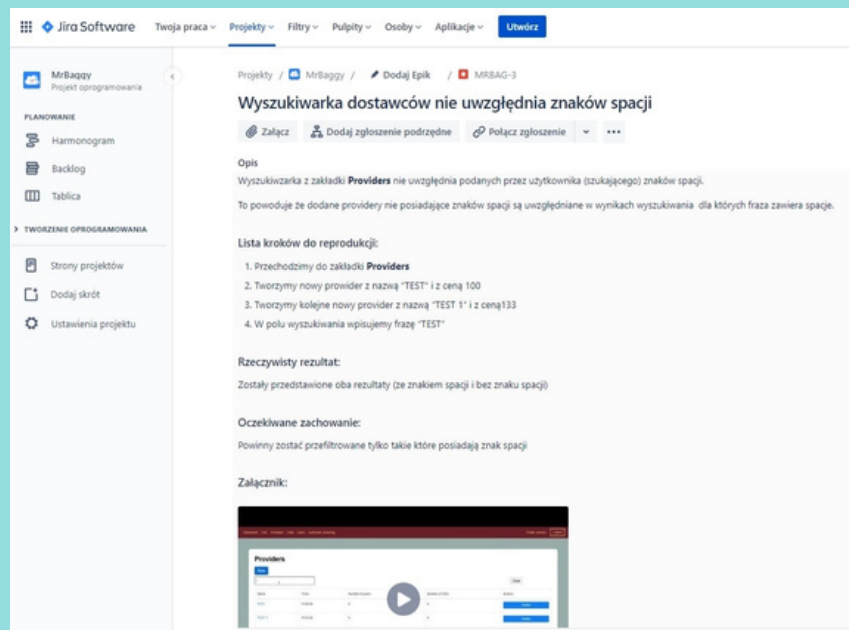


Zgłoszenie defektów w JIRA

1

2

3



Testy w narzędziu Selenium IDE

Selenium IDE - zalando

Project: zalando

Executing ▾

Od google do zalando

https://www.google.com

	Command	Target	Value
1	open		
2	✓ set window size	1063x816	
3	✓ click	name=q	
4	✓ type	name=q	zal
5	✓ click	css=WggQGd > span	
6	✓ mouse over	css=div:nth-child(2) > .tF2Cxc > .yuRuf.LC20lb	
7	✓ click	css=div:nth-child(2) > .tF2Cxc > .yuRuf.LC20lb	
8	mouse out	css=div:nth-child(2) > .tF2Cxc > .yuRuf.LC20lb	
9	run script	window.scrollTo(0,1039.199951171875)	

Runs: 0 Failures: 0

Log Reference

2.	setWindowSize on 1063x816 OK	19:19:58
3.	click on name=q OK	19:19:58
4.	type on name=q with value zal OK	19:19:59
5.	click on css= WggQGd > span OK	19:20:00
6.	mouseOver on css=div:nth-child(2) > .tF2Cxc > .yuRuf.LC20lb OK	19:20:00
7.	click on css=div:nth-child(2) > .tF2Cxc > .yuRuf.LC20lb OK	19:20:02
8.	mouseOut on css=div:nth-child(2) > .tF2Cxc > .yuRuf.LC20lb	19:20:02

Feature: Buggy

User story: As a user I want to be able to log into Buggy application to use all features

Precondition: User exists in application

Scenario: Run Buggy

Given Run Buggy app

When I type "MrBuggy7" identifier

And I type "MrBuggy2019" password

And I click sign in button

Then I get buggy login page

Scenario: Login with correct credentials

Given I am on buggy login page

When I type "user1" username

And I type "CorrectPassword" password

And I click sign in button

Then I get Dashboard page

Scenario: Login with incorrect credentials

Given I am on buggy login page

When I type "user1" username

And I type "WrongPassword" password

And I click sign in button

Then I get error "Incorrect login and / or password"

Precondition: User2 is blocked in application

Scenario: I am on buggy login page

Given I am on buggy login page

When I type "user2" username

And I type "CorrectPassword" password

And I click sign in button

Then I get error "User account is blocked."




Scenariusze napisane w BDD

Ryzyka


Największym ryzykiem jest krótki zakres czasu przeznaczony na testy - niecałe 3 miesiące.

Wszystkie zmiany zostaną wprowadzone wokół modułu szacowania, ale zmienią ogólny przepływ aplikacji i może mieć wpływ na inne funkcje.



Sesja eksploracyjna

ID Sesji: TSE123456789			
Tester	Iryna Chorna	Data	12.12.2022
Czas rozpoczęcia	09:00	Czas zakończenia	12:30
Cel	Przetestowanie funkcjonalności logowania		
Obszary	Logowanie się jako istniejący użytkownik z użyciem loginu i hasła Błędne logowanie - brak użytkownika Błędne logowanie - złe hasło		
Znalezione błędy			



Wysyłanie reqiestów za pomocą narzędzia Postman

