

Министерство образования Республики Беларусь
Учреждение образования
БЕЛОРУССКИЙ ГОСУДАРСТВЕННЫЙ УНИВЕРСИТЕТ
ИНФОРМАТИКИ И РАДИОЭЛЕКТРОНИКИ

Факультет компьютерного проектирования

Кафедра инженерной психологии и эргономики

Дисциплина: Эргономические веб-технологии

Отчет
по Лабораторной работе №1
на тему: Базовая настройка веб-сервера

Студент
гр. 910902

Ромашко И.А.

Проверил

Кабариха В.А.

Минск 2022

1. Цель работы

Изучить основные этапы работы с Apache: установка и предварительная настройка, создания хоста, добавления новых страниц на хост.

2. Задание

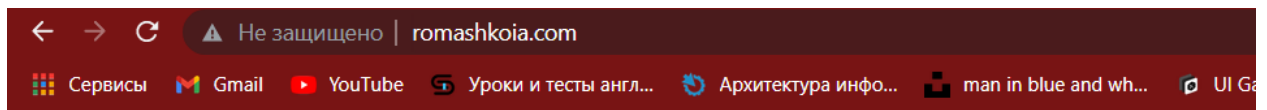
1. Скачать и установить Apache
2. Добавить хост с вашим ФИО
3. Добавить на хост 3 страницы – страница с любым текстом, страница с запрещённым доступом, страница на ошибку 404.

3. Ход работы

Скачиваем и устанавливаем Apache. Настраиваем свой сервер. В папке C:\Server\bin\Apache24\conf\ открываем файл httpd.conf, где меняем #ServerName www.example.com:80 на ServerName www.RomashkoIA.com:80. Открываем файл httpd-vhosts.conf в ServerName меняем имя сервера, в DocumentRoot меняем путь, в ServerAlias меняем псевдоним. В файле hosts меняем название localhost.

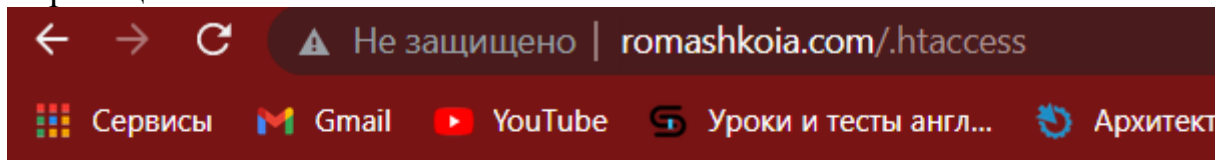
В папке htdocs создаем 3 страницы (страницу с текстом, страницу 403, страницу 404) и файл .htaccess.

В файле httpd.conf изменить AllowOverride None на AllowOverride All





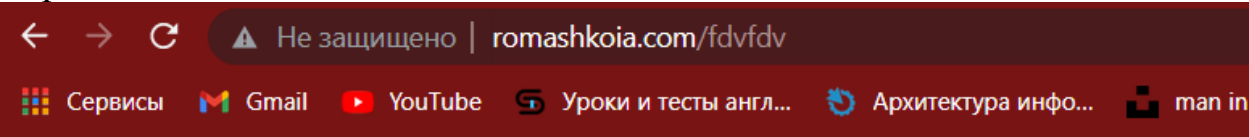
Romashko Iryna, 910902

Страница 403




This is 403

Name	Stat..	Type	Initiator	Size	Time	Waterfall
 .htaccess	403	doc...	Other	415 B	10 ...	



404//404\\404

Name	Stat..	Type	Initiator	Size	Time	Waterfall
 fdf	404	doc...	Other	311 B	10 ...	

Вывод:

В данной лабораторной работе была изучена работа с Apache, а именно установка и предварительная настройка, создания хоста, добавления новых страниц на хост.