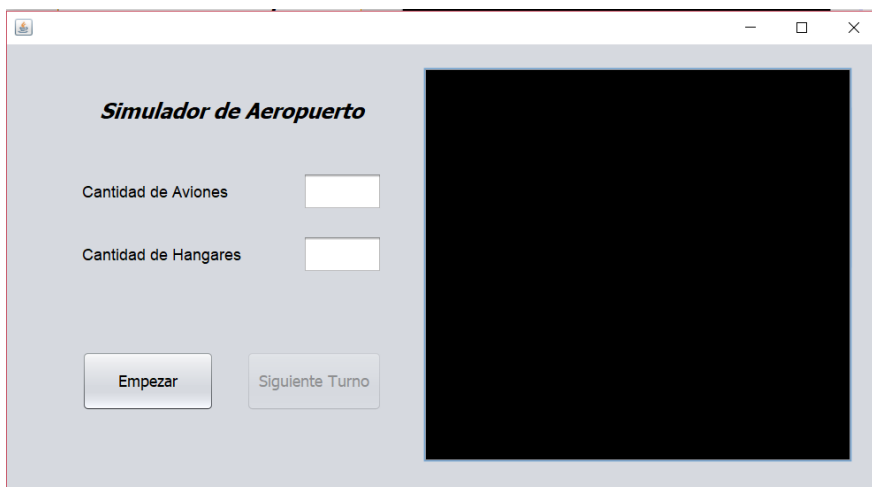


Manual de Usuario

En el presente documento se encuentra explicada la forma de utilizar el programa si desea evitar errores en la utilización siga los siguientes pasos.

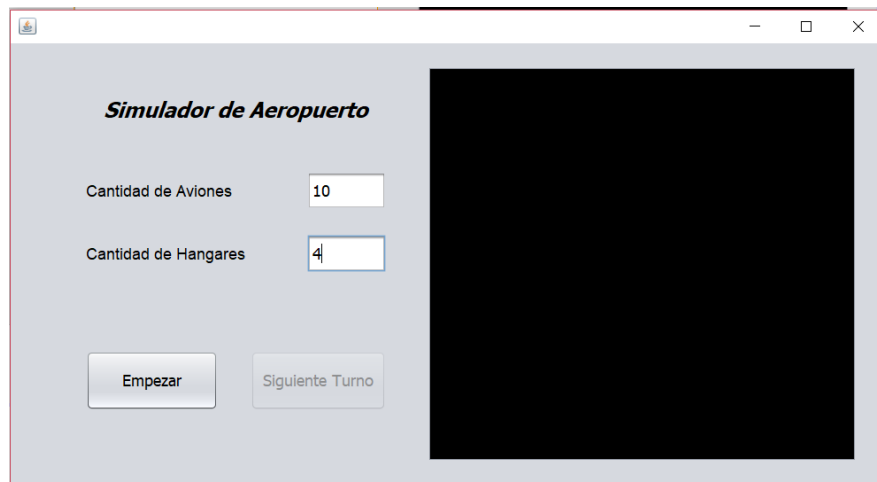
Paso 1:

Al abrir el programa se le mostrara la siguiente interfaz.



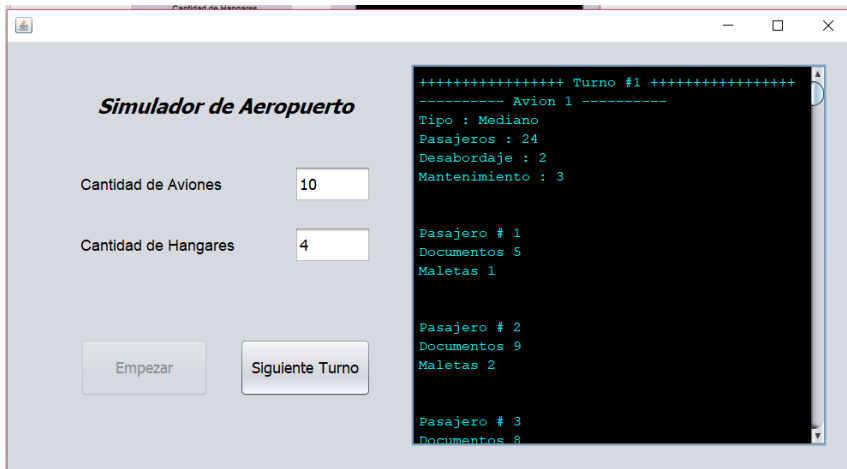
Como puede observar el cuadro de la derecha es la consola la cual es en donde nos desplegara la información de la simulación.

Lo primero es ingresar la cantidad de **Aviones** y la cantidad de **Hangares**.



Paso 2:

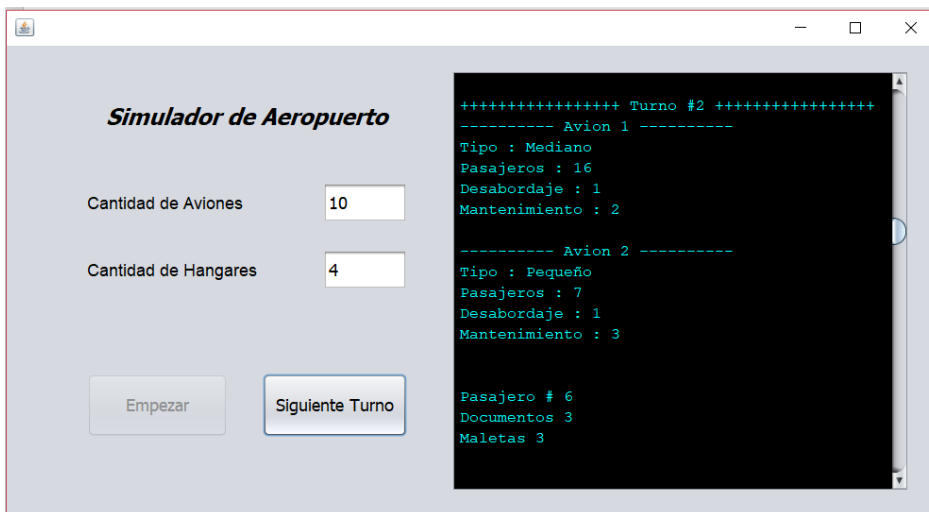
Después de haber ingresado la cantidad de **Aviones** y **Hangares** debe dar click en el botón **Empezar**, en ese momento se debe haber desplegado la información del primer turno.



Como puede ver el botón **Siguiente Turno** se ha habilitado y el botón **Empezar** se bloquea para evitar la equivocarse al dar click a un botón que no es.

Paso 3:

En este paso se le dará click al botón **Siguiente Turno** en este momento entrara un nuevo avión y 5 personas debieron dejar el aeropuerto junto con sus maletas y debieron desabordar los pasajeros del nuevo avión.



Paso 4:

El paso cuatro se debe repetir hasta que todas las personas y aviones hallan salido del sistema para saber cuando sucede esto el sistema le dará aviso de cuando tanto aviones, pasajeros y maletas se encuentren vacíos.

