



# Проверка открытия нового счета для ОАО "Коудборн"

[Назад](#)[Сохранить](#)[Новая версия](#)[1.0 ...](#)[Подробнее](#)[Шаги](#)[Выполнение](#)[Отслеживание](#)[Вложения](#)[Комментарии](#)[History](#)

## Наименование\*

Проверка открытия нового счета для ОАО "Коудборн"

## Задача тест кейса

Проверка открытия нового счета для ОАО "Коудборн"

## Предварительные действия до начала работы с тест кейсом

1. Зайти на сайт <https://idemo.bspb.ru>,
2. Выбрать "Физическое лицо",
3. Авторизоваться (логин: demo, пароль: demo, смс-код 0000),
4. В шапке выбрать аккаунт ОАО "Коудборн"

## Подробнее

Статус

Утверждено ▾

Приоритет

🚩 Нормальный ▾

Компонент

Web ▾

Владелец

Irina ▾

Расчётное время



hh:mm

Папка

/Ирина ▾

Теги

[Нажмите сюда для добавления тега](#)



# Проверка открытия нового счета для ОАО "Коудборн"

[Назад](#)[Сохранить](#)[Новая версия](#)[1.0...](#)[Подробнее](#)[Шаги](#)[Выполнение](#)[Отслеживание](#)[Вложения](#)[Комментарии](#)[History](#)

Тип: Шаги



Run Automated Test



## Шаги



ШАГ

Зайти во вкладку "Счета"

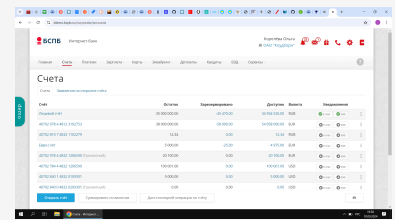
1

ТЕСТОВЫЕ ДАННЫЕ

Нажмите, чтобы ввести данные теста

ОЖИДАЕМЫЙ РЕЗУЛЬТАТ

Открылся экран со счетами



ШАГ

Нажать кнопку "Открыть счет"

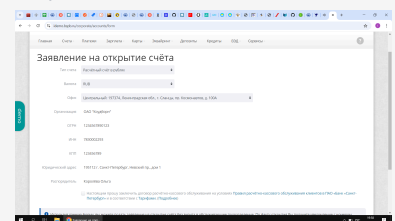
2

ТЕСТОВЫЕ ДАННЫЕ

Нажмите, чтобы ввести данные теста

ОЖИДАЕМЫЙ РЕЗУЛЬТАТ

Появился экран с заявлением на открытие счета



ШАГ

Заполнить заявление на открытие счета

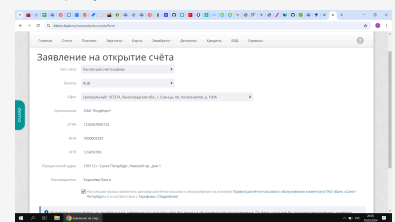
3

ТЕСТОВЫЕ ДАННЫЕ

1. Тип счета: "Расчетный счет в рублях"
2. Валюта: "Рубли"
3. Офис: "Лунное подразделение Банка Малой Земли: улица Коротышек 1, г Луна, Малая Земля"
4. Поставить галочку о согласии заключить договор.

ОЖИДАЕМЫЙ РЕЗУЛЬТАТ

Все графы заявления заполнены



ШАГ

Нажать кнопку "Отправить"

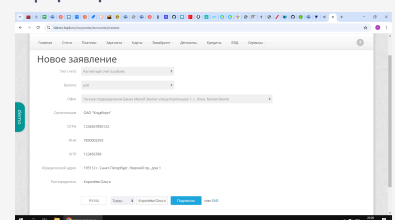
4

ТЕСТОВЫЕ ДАННЫЕ

Нажмите, чтобы ввести данные теста

ОЖИДАЕМЫЙ РЕЗУЛЬТАТ

Сформировалось новое заявление



5

#### ШАГ

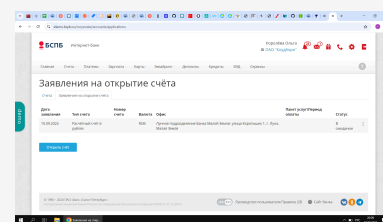
Нажать кнопку "Подписать"

#### ТЕСТОВЫЕ ДАННЫЕ

*Нажмите, чтобы ввести данные теста*

#### ОЖИДАЕМЫЙ РЕЗУЛЬТАТ

Заявление отправлено на согласование.



Подсказка: При редактировании последнего шага, нажмите **клавишу tab** для добавления еще одного шага