

# **ULANGAN AKHIR SEMESTER OBJECT ORIENTED PROGRAMING**



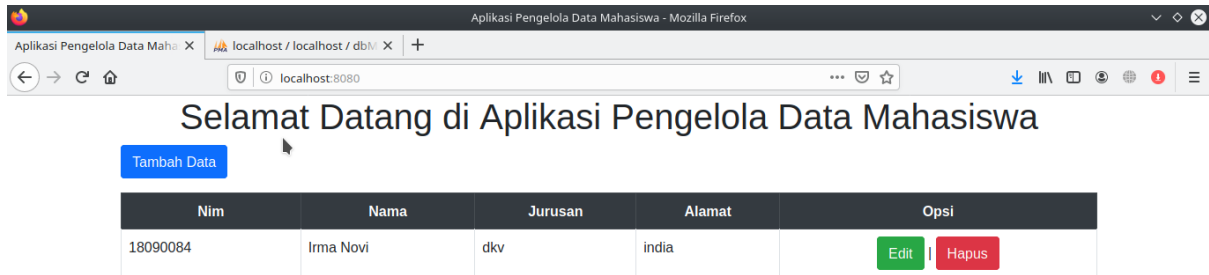
**Disusun oleh:**

Nama : Irma Novi Nilawaty  
Kelas : 4C  
NIM : 18090084

**POLITEKNIK HARAPAN BERSAMA  
KOTA TEGAL  
2020**

# Desain Aplikasi & Penjelasan

## 1. Tampilan Home



tampilan pertama saat kode program di jalankan. Sudah ada 1 data yang sudah saya inputkan, kemudian ada fitur tambah data, ubah data, dan hapus.

## 2. Tambah Data

Form Tambah Data Mahasiswa - Mozilla Firefox

Form Tambah Data Mahasiswa

<- Back to Home

Nim 1008097

Nama Novi

Jurusan slawi

Alamat banjaran

Simpan

tampilan tambah data. Kita inputkan data seperti digambar kemudian klik simpan. Hasilnya seperti ini

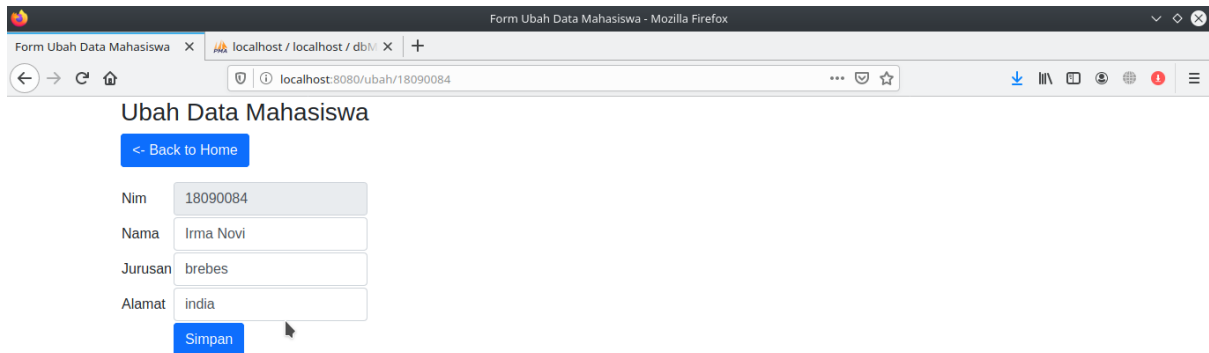
Aplikasi Pengelola Data Mahasiswa - Mozilla Firefox

Selamat Datang di Aplikasi Pengelola Data Mahasiswa

Tambah Data

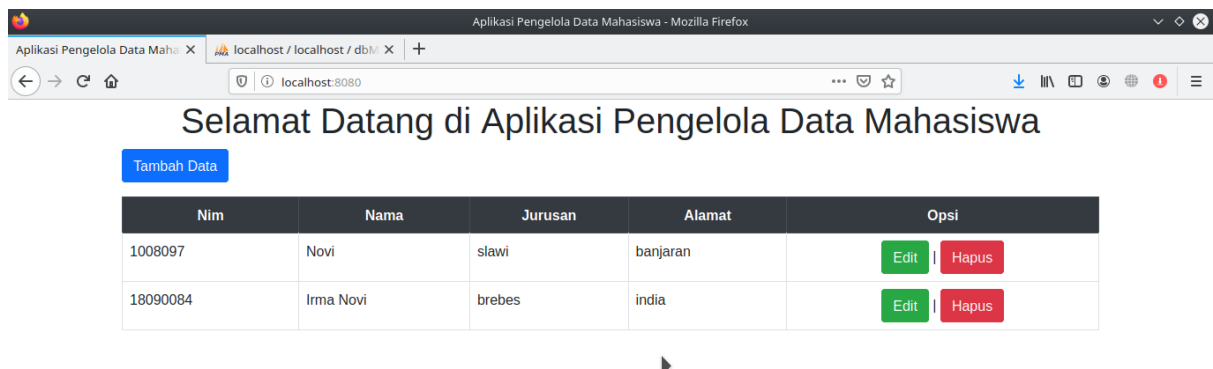
Nim	Nama	Jurusan	Alamat	Opsi
1008097	Novi	slawi	banjaran	<button>Edit</button> <button>Hapus</button>
18090084	Irma Novi	dkv	india	<button>Edit</button> <button>Hapus</button>

### 3. Edit/Ubah Data



The screenshot shows a web browser window with the title "Form Ubah Data Mahasiswa - Mozilla Firefox". The address bar shows "localhost:8080/ubah/18090084". The page content is titled "Ubah Data Mahasiswa" and includes a blue button labeled "<- Back to Home". Below this, there are four input fields: "Nim" with the value "18090084", "Nama" with "Irma Novi", "Jurusan" with "brebes", and "Alamat" with "india". At the bottom of the form is a blue button labeled "Simpan".

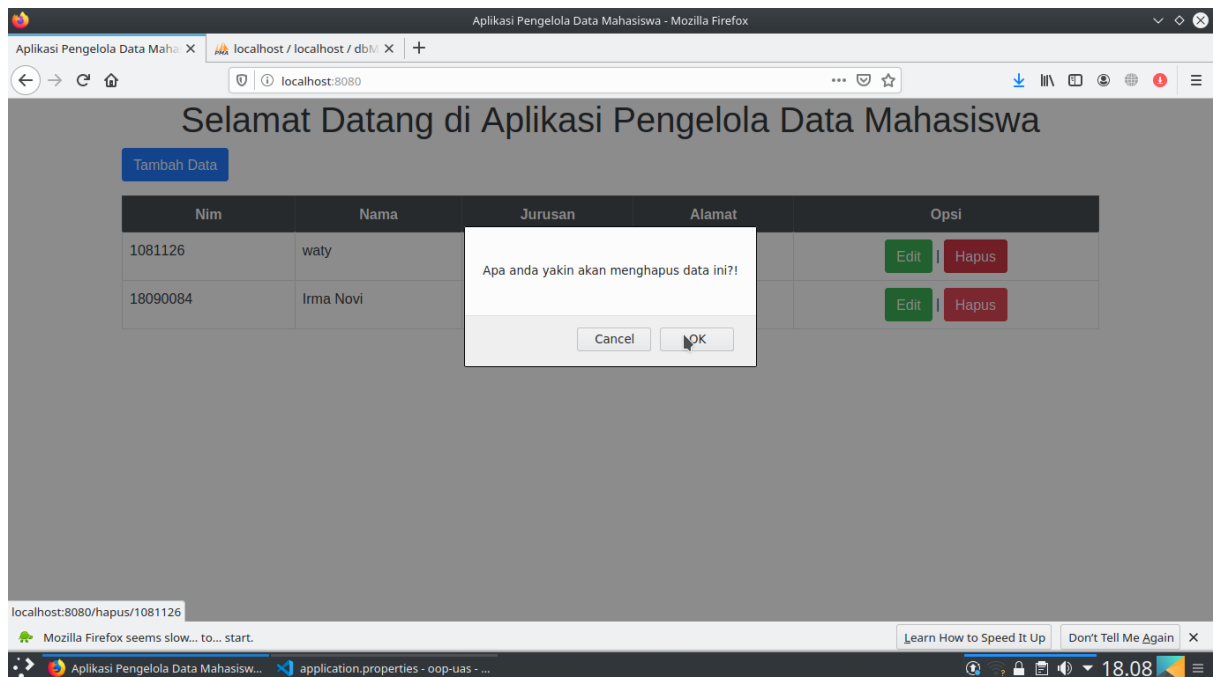
tampilan ubah data.kita ubah data seperti gambar diatas kemudian klik simpan.hasilnya seperti ini



The screenshot shows a web browser window with the title "Aplikasi Pengelola Data Mahasiswa - Mozilla Firefox". The address bar shows "localhost:8080". The page content is titled "Selamat Datang di Aplikasi Pengelola Data Mahasiswa" and includes a blue button labeled "Tambah Data". Below this is a table with the following data:

Nim	Nama	Jurusan	Alamat	Opsi
1008097	Novi	slawi	banjaran	<a href="#">Edit</a>   <a href="#">Hapus</a>
18090084	Irma Novi	brebes	india	<a href="#">Edit</a>   <a href="#">Hapus</a>

## 4. Hapus Data



kita coba hapus data enzo, kemudian tampilan konfirmasi akan muncul. Klik ok dan hasilnya seperti ini

