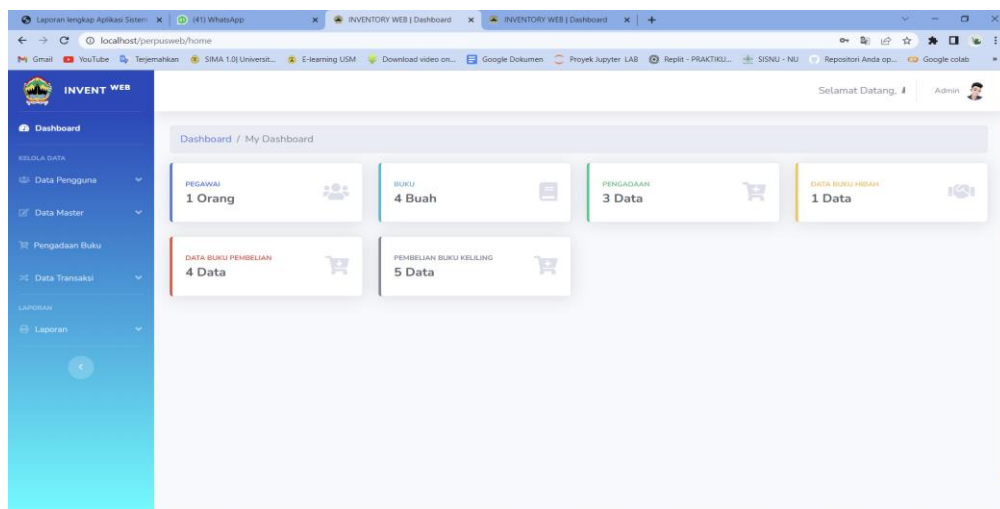
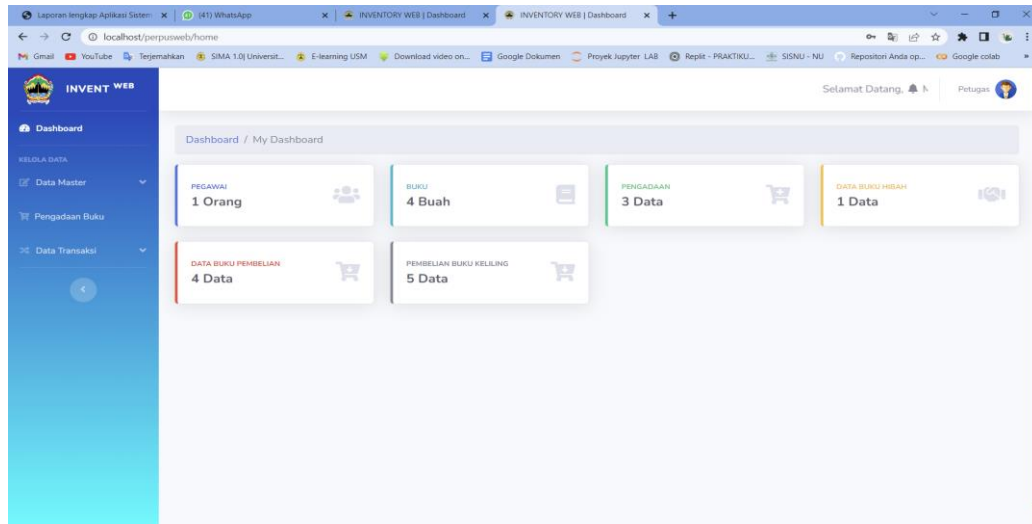


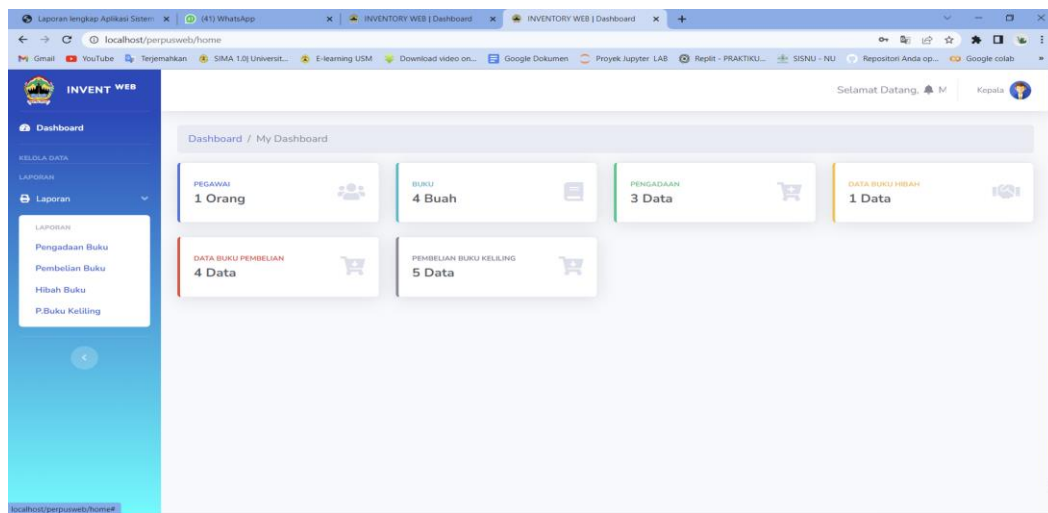
*Gambar 4. 1 Halaman Tampilan Login*



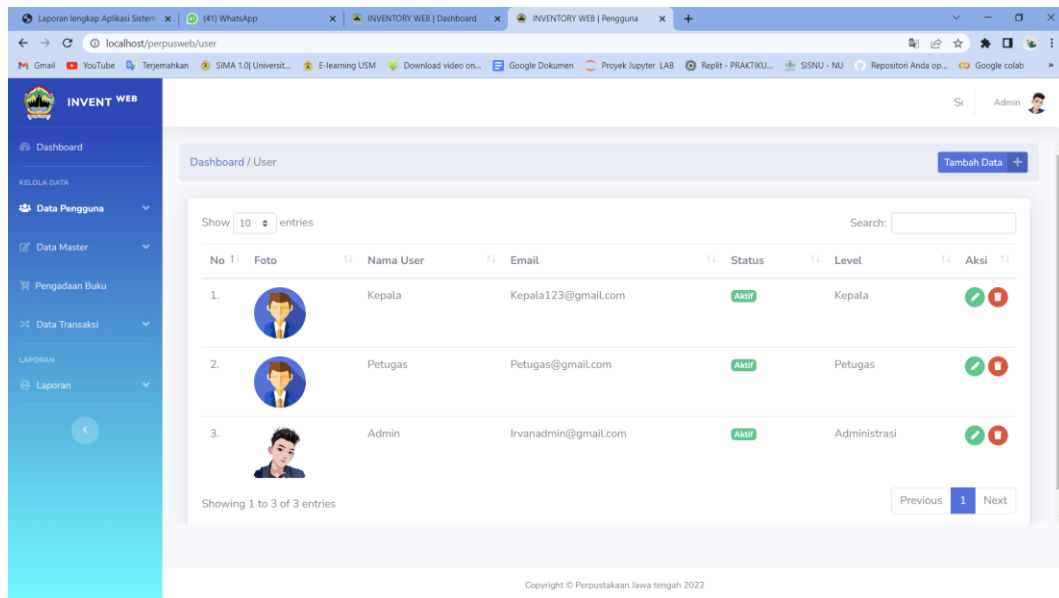
*Gambar 4. 2 Tampilan Halaman Home page Administrator*



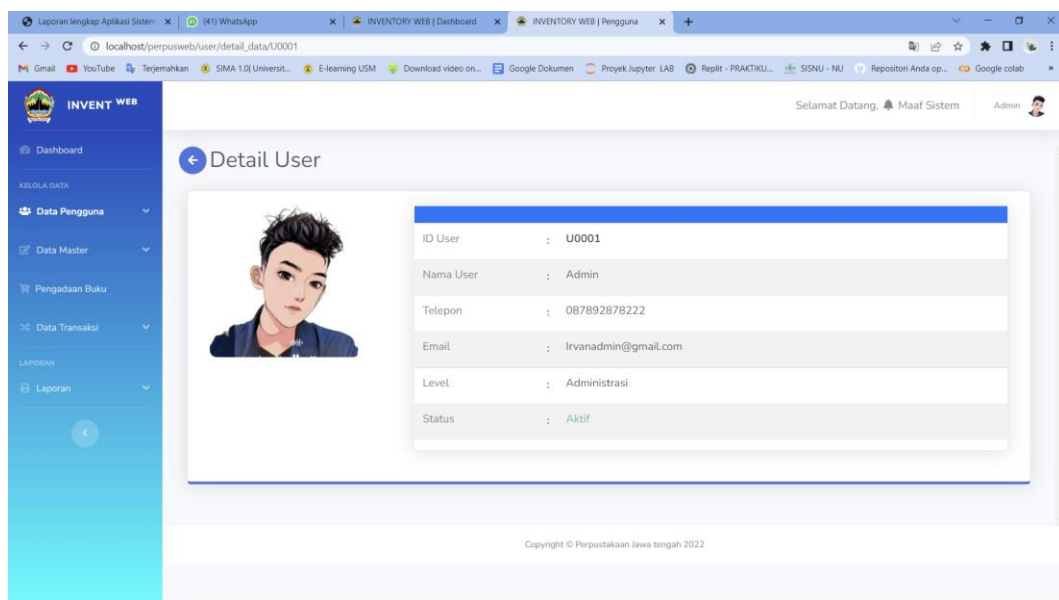
*Gambar 4. 3 Tampilan Halaman Home page Petugas*



*Gambar 4. 4 Tampilan Halaman Home page Kepala*



Gambar 4. 5 Tampilan Halaman Data pengguna User



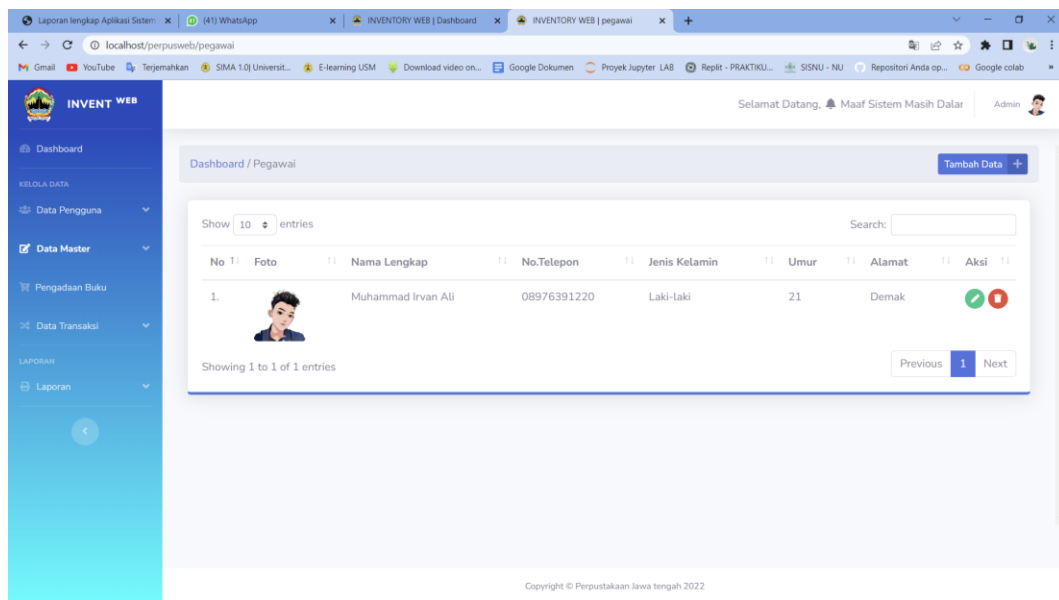
Gambar 4. 6 Tampilan Halaman Data pengguna User Detail

The screenshot displays the 'Tambah User' page of the INVENT WEB application. The page layout includes a sidebar on the left with navigation options: Dashboard, Data Pengguna, Data Master, Pengadaan Buku, Data Transaksi, and Laporan. The main content area is titled 'Tambah User' and contains a 'Form Pengguna' section with the following fields: Nama User, Nomor Telepon, Email, Level (a dropdown menu), and Password. To the right of the form is a 'Foto' section with a placeholder for a profile picture and a 'Pilih File' button. The top navigation bar shows the user is logged in as Admin, and the page footer indicates 'Copyright © Perpustakaan Jawa tengah 2022'.

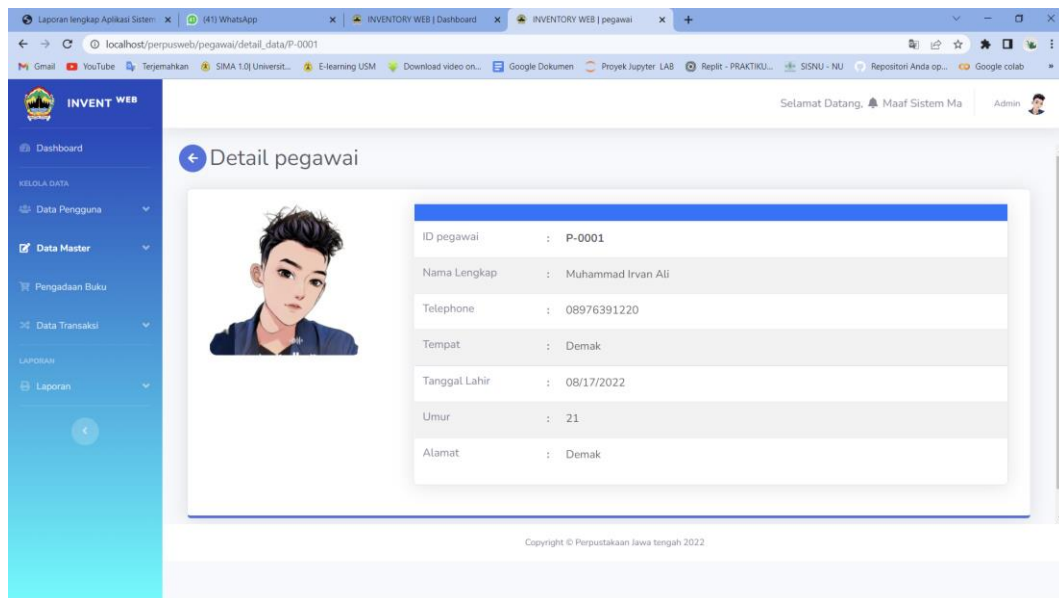
Gambar 4. 7 Tampilan Halaman Data pengguna Tambah User

The screenshot displays the 'Ubah User' page of the INVENT WEB application. The page layout is similar to the 'Tambah User' page, with a sidebar on the left and a main content area titled 'Ubah User'. The 'Form Pengguna' section contains fields for ID User (pre-filled with 'U0001'), Nama User (pre-filled with 'Admin'), Nomor Telepon (pre-filled with '087892878222'), Email (pre-filled with 'Irvanadmin@gmail.com'), and Level (a dropdown menu pre-filled with 'Administrasi'). To the right is a 'Foto' section with a placeholder for a profile picture and a 'Pilih File' button. The top navigation bar shows the user is logged in as Admin, and the page footer indicates 'Copyright © Perpustakaan Jawa tengah 2022'.

Gambar 4. 8 Tampilan Halaman Data pengguna Ubah User



Gambar 4. 9 Tampilan Halaman Data pengguna Pegawai



Gambar 4. 10 Tampilan Halaman Data pengguna Detail Pegawai

**INVENT WEB**

Selamat Datang, Maaf Sister | Admin

**Tambah pegawai** Simpan Data

**Form pegawai**

Nama Lengkap

Nomor Telepon

Jenis Kelamin ☒ Laki - laki ☐ Perempuan

Tempat Lahir  Tgl Lahir  Umur

Alamat

**Foto**

Format: .jpg .png .tiff .gif .tif

Pilih File Browse

Gambar 4. 11 Tampilan Halaman Data pengguna Tambah Pegawai

**INVENT WEB**

Selamat Datang, Maaf S | Admin

**Ubah pegawai** Simpan Perubahan

**Form pegawai**

ID pegawai

Nama Lengkap

Nomor Telepon

Jenis Kelamin ☒ Laki - laki ☐ Perempuan

Tempat Lahir  Tgl Lahir  Umur

Alamat

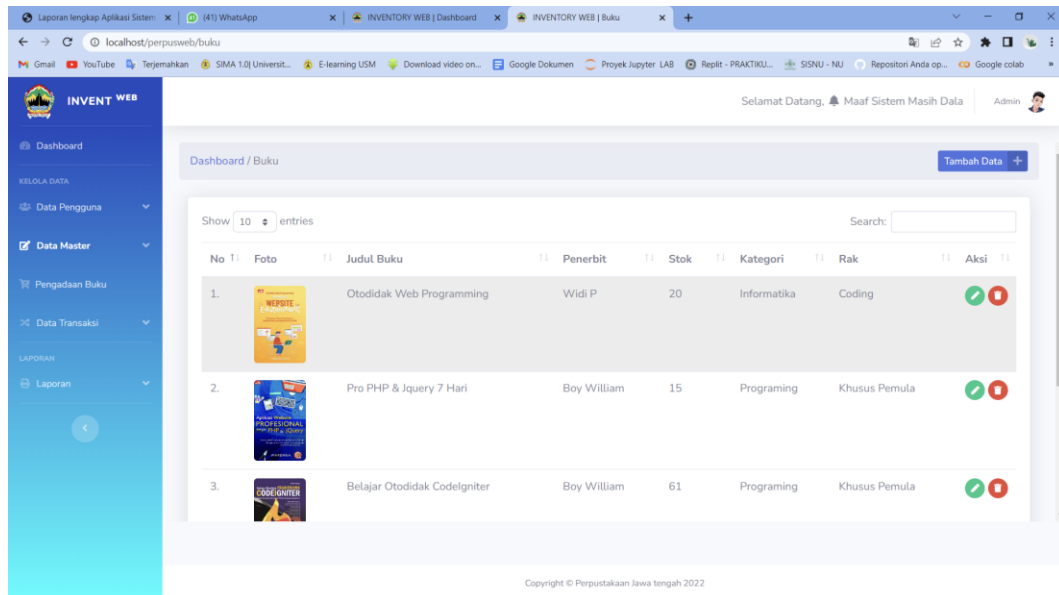
**Foto**

Format: .jpg .png .tiff .gif .tif

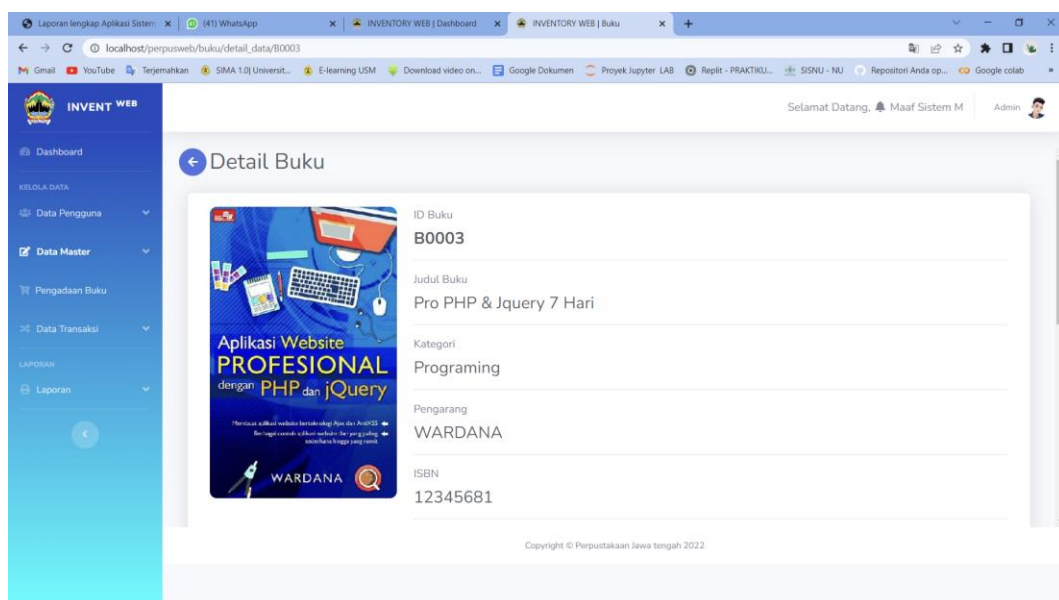
Pilih File Browse

\*kosongkan jika tidak ingin merubah

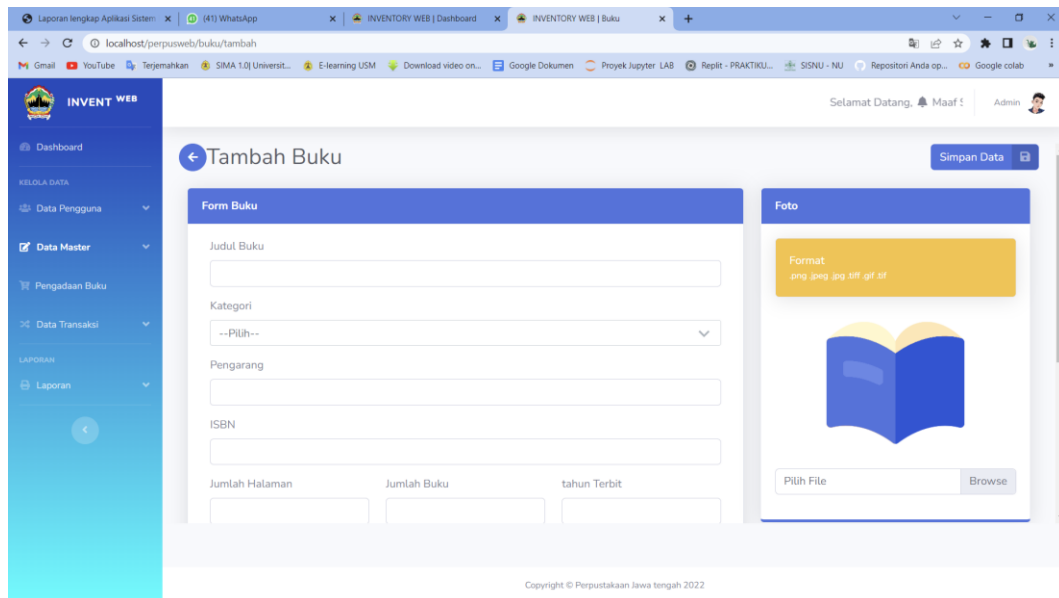
Gambar 4. 12 Tampilan Halaman Data pengguna Ubah Pegawai



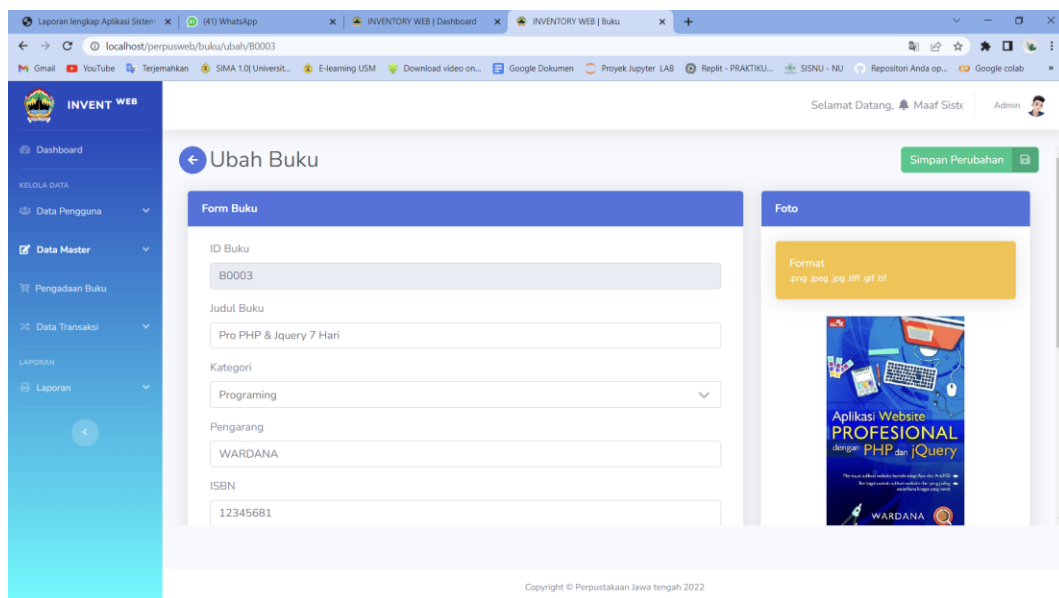
Gambar 4. 13 Tampilan Halaman Data pengguna Buku



Gambar 4. 14 Tampilan Halaman Data pengguna Detail Buku

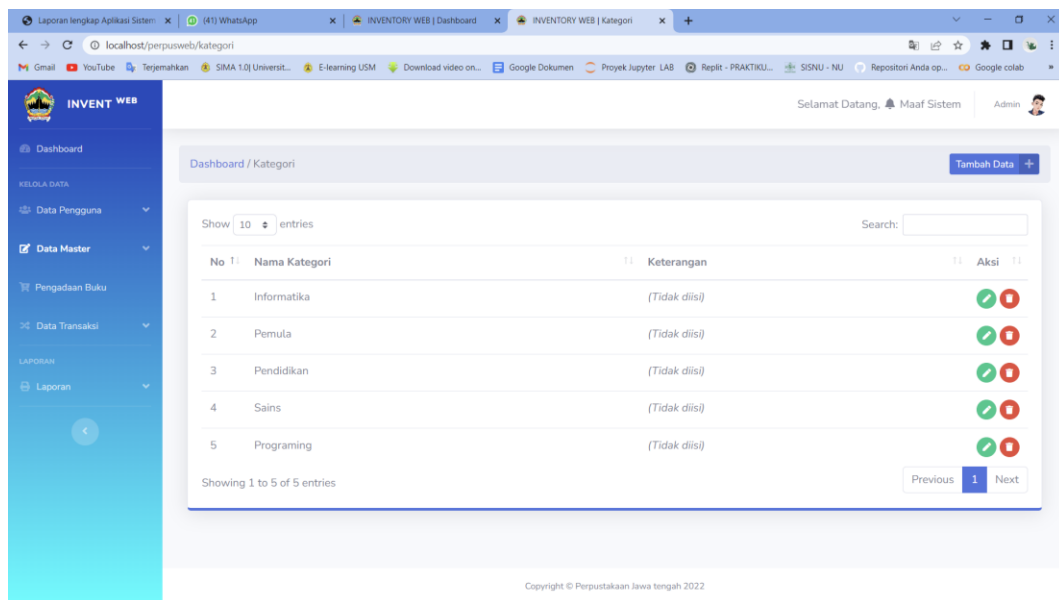


Gambar 4. 15 Tampilan Halaman Data pengguna Tambah Buku

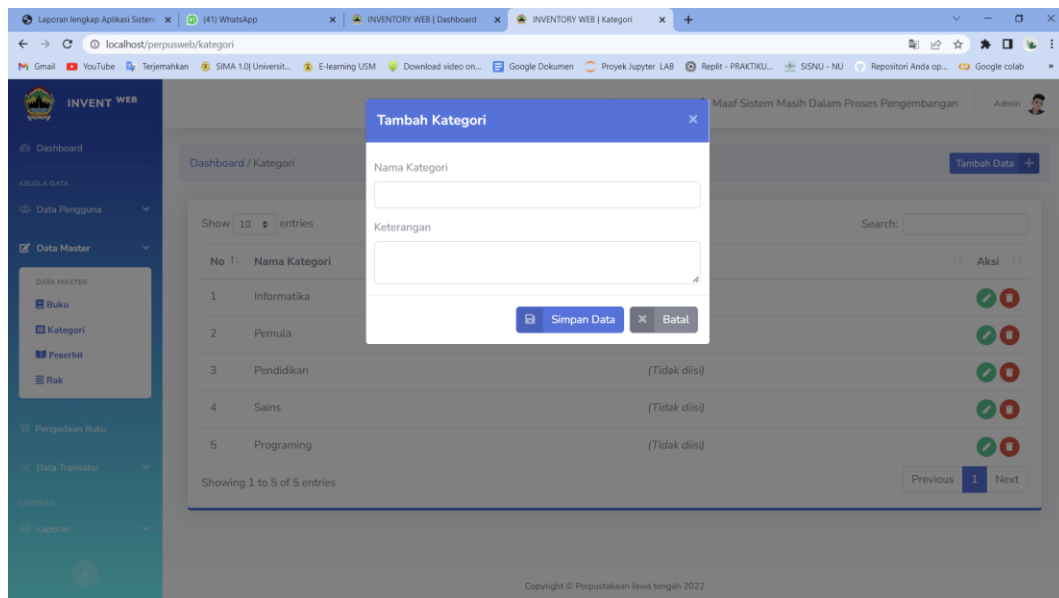


Gambar 4. 16 Tampilan Halaman Data pengguna Ubah Buku

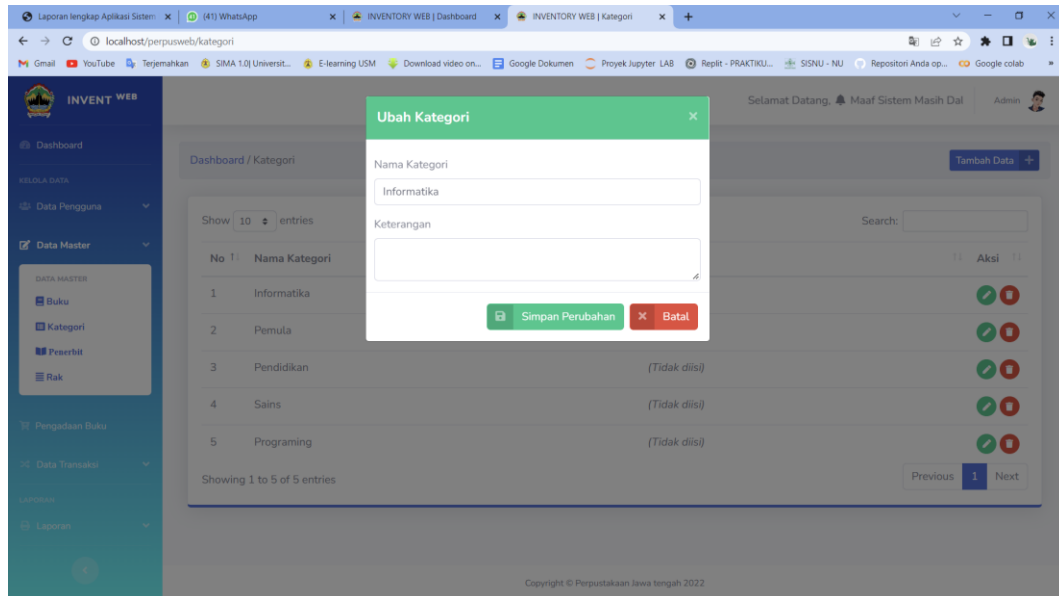




Gambar 4. 17 Tampilan Halaman Data Kategori



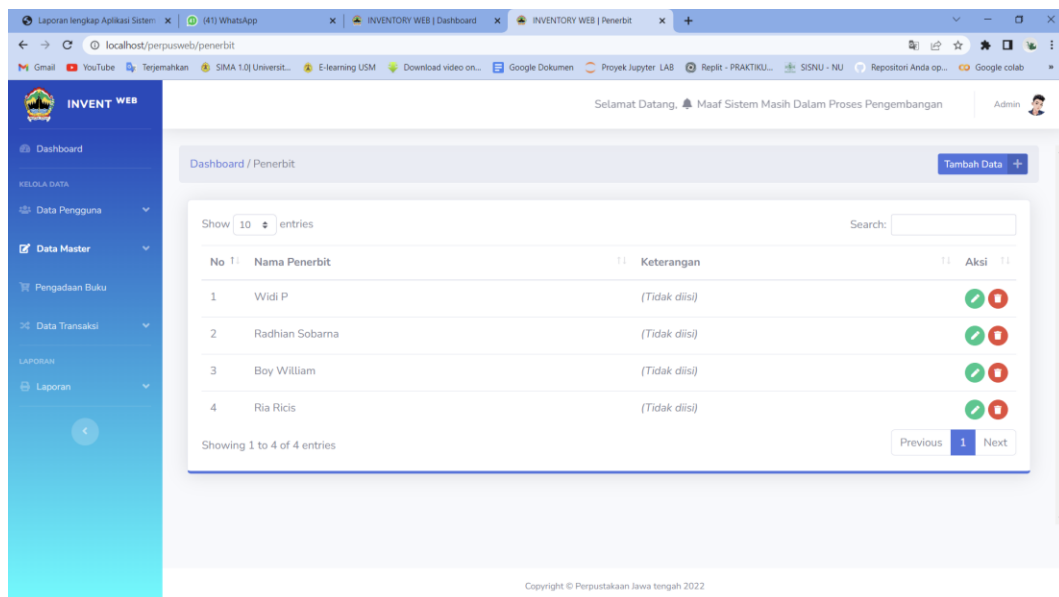
Gambar 4. 18 Tampilan Halaman Data tambah Kategori



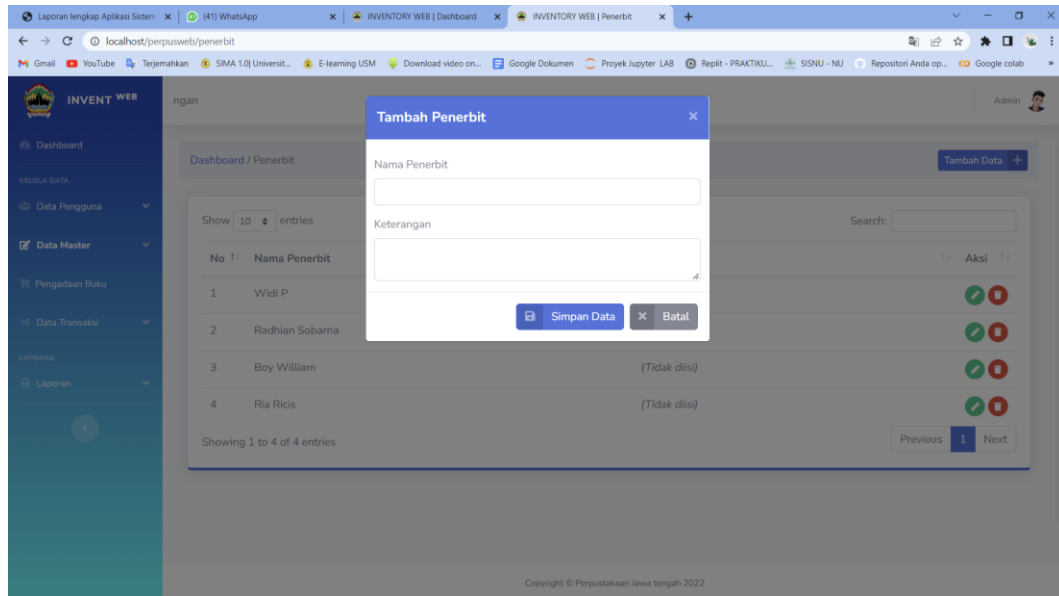
Gambar 4. 19 Tampilan Halaman Data Ubah Kategori

### 1.1.1 Tampilan Halaman Menu Data Penerbit

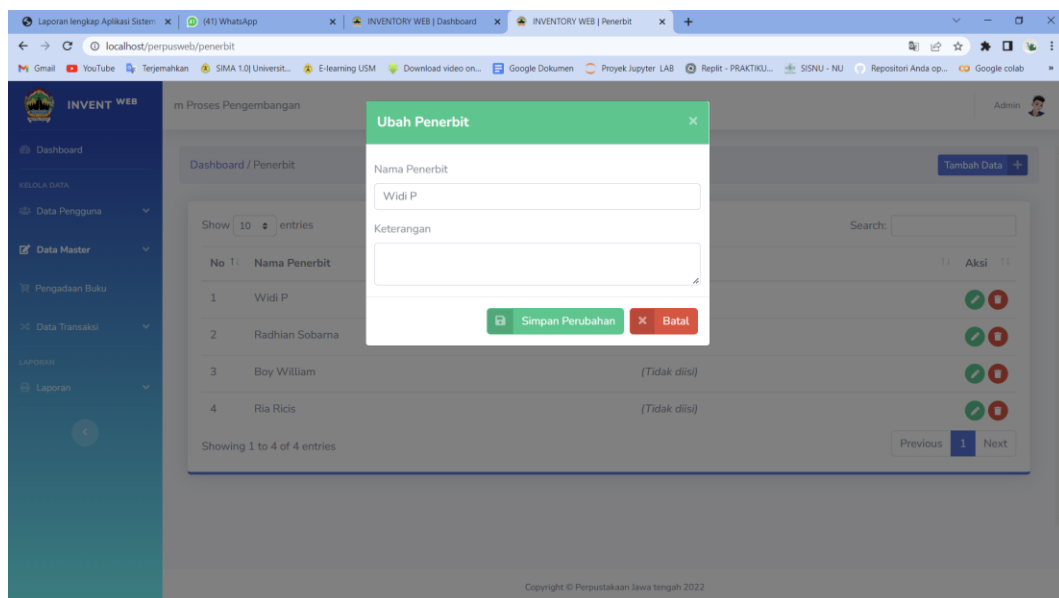
Berikut adalah Tampilan Halaman Menu Data Penerbit yang terdapat pada Gambar 4.29 merupakan halaman Petugas Mengelola Data Penerbit Buku pada sistem.



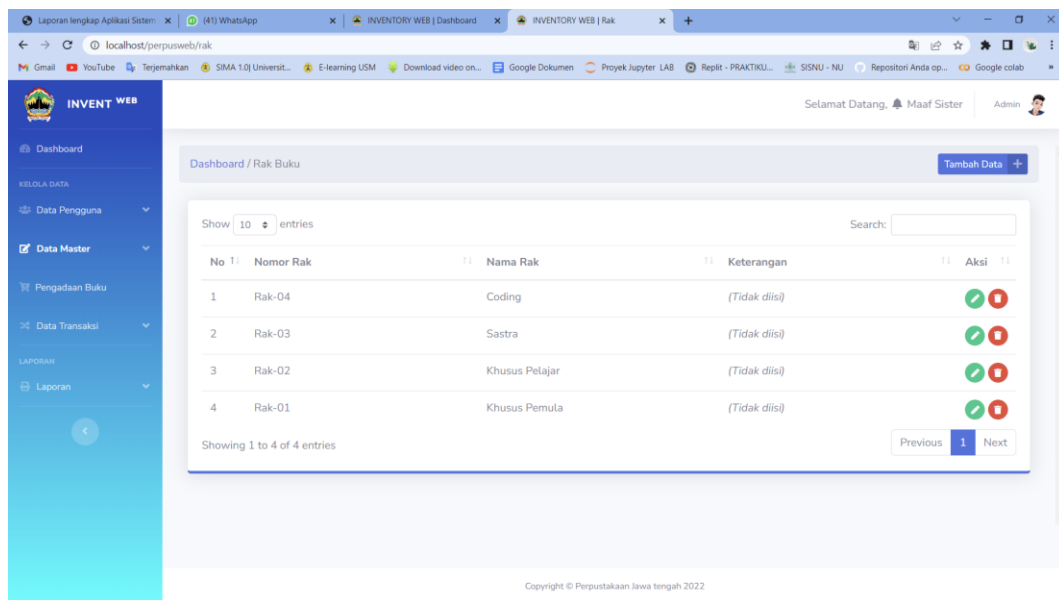
Gambar 4. 20 Tampilan Halaman Data Penerbit



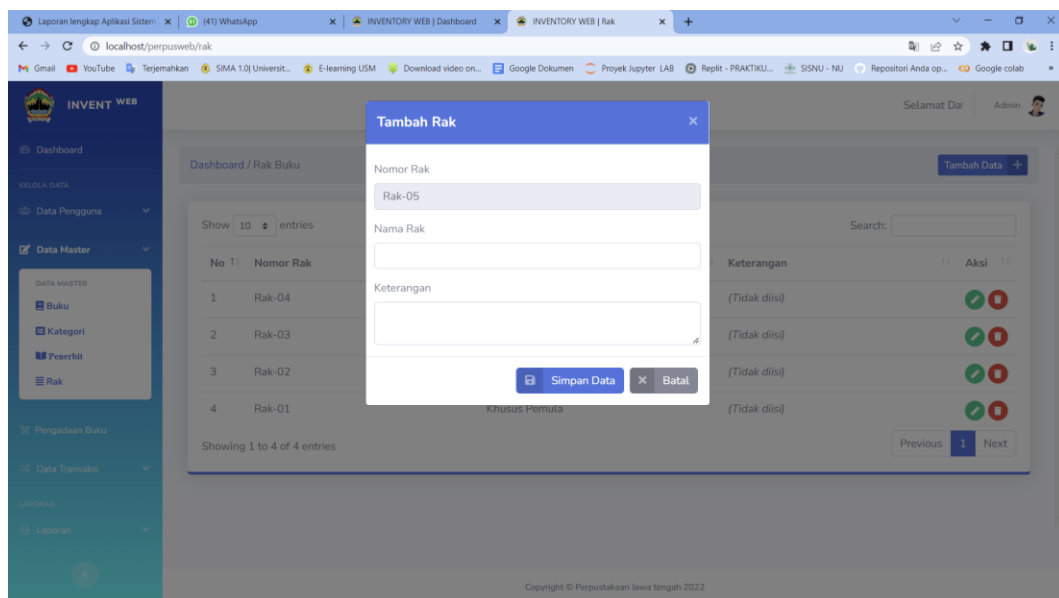
Gambar 4. 21 Tampilan Halaman Data Tambah Penerbit



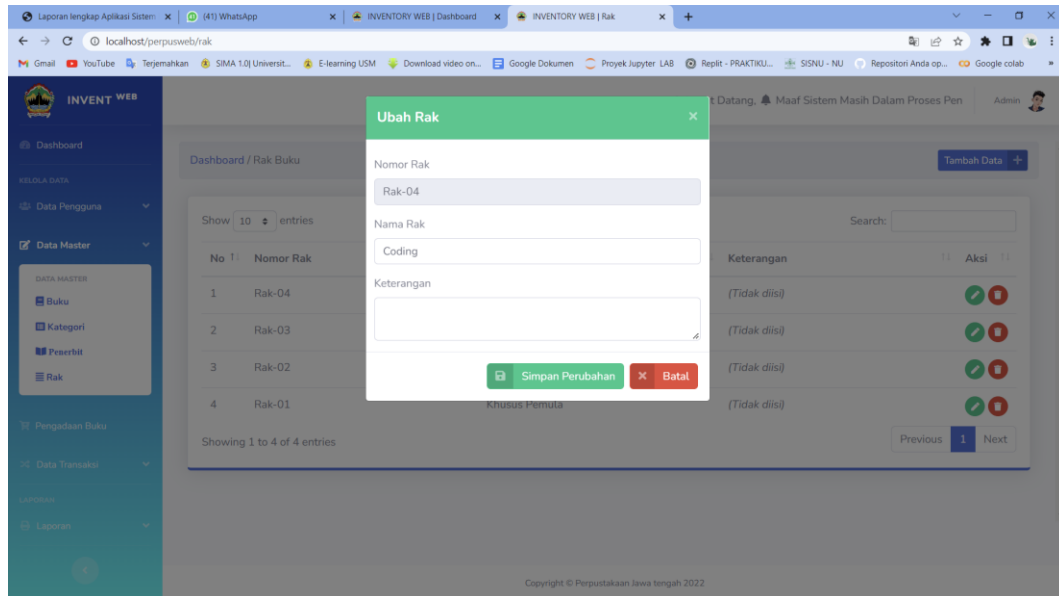
Gambar 4. 22 Tampilan Halaman Data Ubah Penerbit



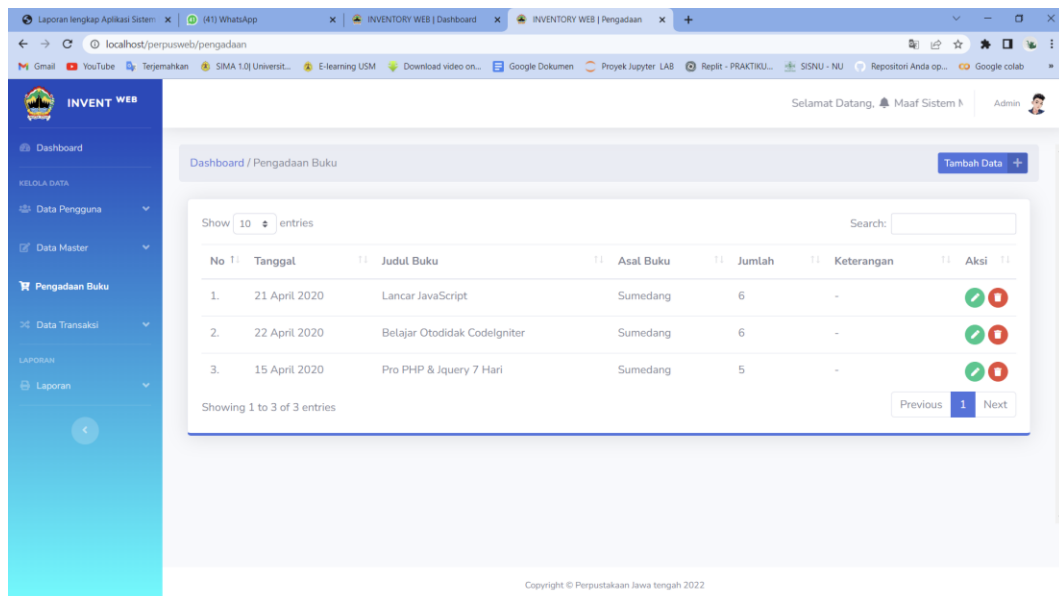
*Gambar 4. 23 Tampilan Halaman Data Rak Buku*



*Gambar 4. 24 Tampilan Halaman Data Tambah Rak Buku*



Gambar 4. 25 Tampilan Halaman Data Ubah Rak Buku



Gambar 4. 26 Tampilan Halaman Data Pengadaan Buku

The screenshot shows the 'Tambah Pengadaan' (Add Procurement) page in the INVENT WEB application. The page is divided into two main sections: 'Form Pengadaan' (Procurement Form) and 'Preview'.

**Form Pengadaan:**

- Buku:** A dropdown menu with the placeholder text '--Pilih--'.
- Tanggal:** A date input field showing '08/30/2022'.
- Jumlah Buku:** A text input field.
- Asal Buku:** A text input field.
- Keterangan:** A text input field.

**Preview:**

- Judul Buku:** A text input field.
- Stok Buku:** A text input field.

The page includes a sidebar with navigation links: Dashboard, KELOLA DATA (Data Pengguna, Data Master), Pengadaan Buku (Data Transaksi), and LAPORAN (Laporan). The top navigation bar shows the user is logged in as 'Admin' and the system status is 'Maaf Sistem Masih Dalam Proses Peng'.

Gambar 4. 27 Tampilan Halaman Data Tambah Pengadaan Buku

The screenshot shows the 'Ubah Pengadaan' (Edit Procurement) page in the INVENT WEB application. The page is divided into two main sections: 'Form Pengadaan' (Procurement Form) and 'Preview'.

**Form Pengadaan:**

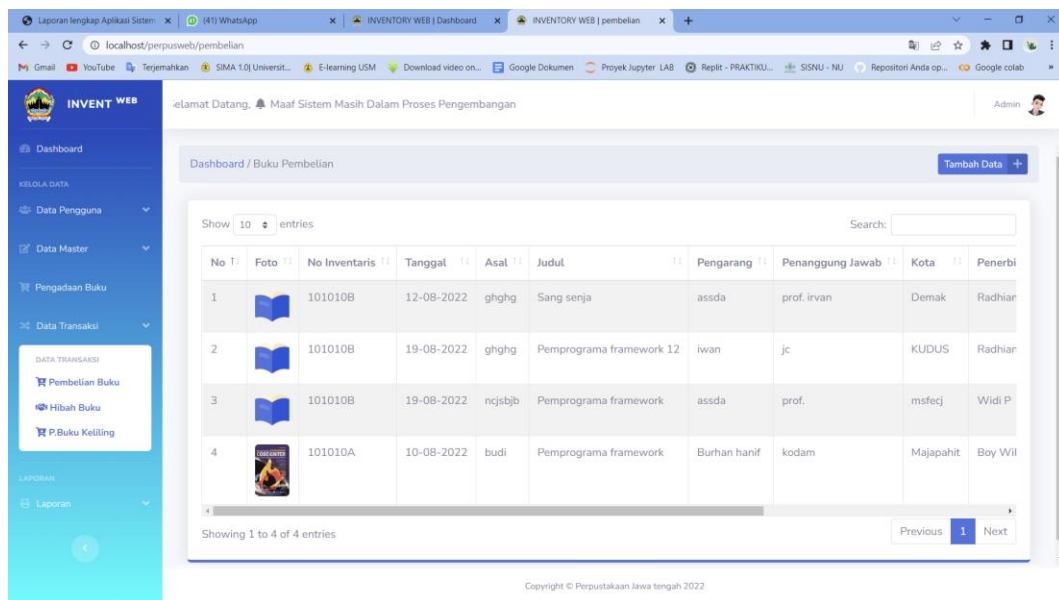
- ID Pengadaan:** A text input field showing 'PNG0003'.
- Judul Buku:** A text input field showing 'Lancar JavaScript'.
- Tanggal:** A date input field showing '04/21/2020'.
- Jumlah Buku:** A text input field showing '6'.
- Asal Buku:** A text input field showing 'Sumedang'.

**Preview:**

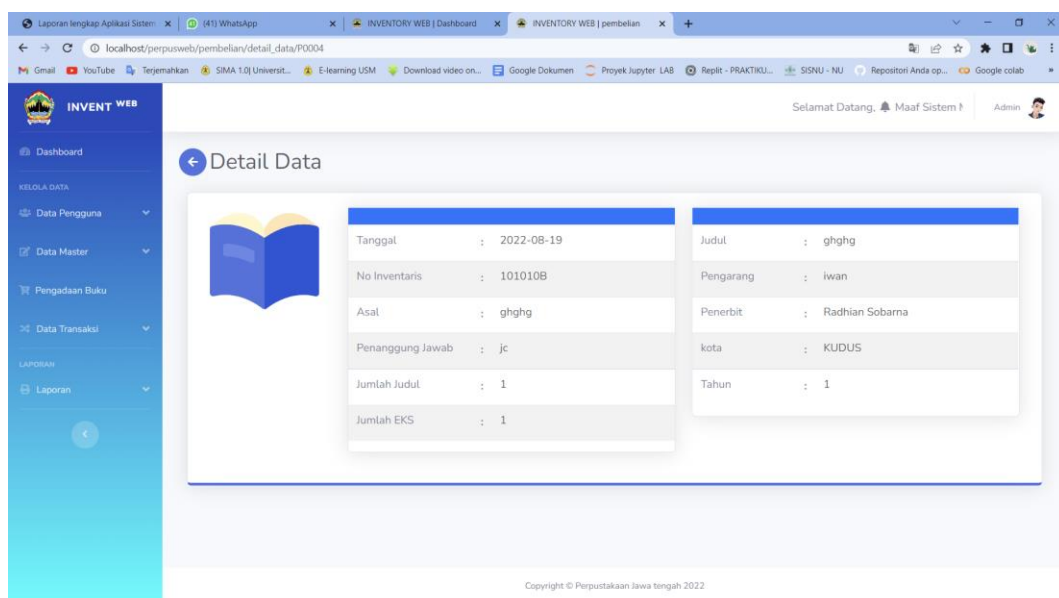
- Judul Buku:** A text input field showing 'Lancar JavaScript'.

The page includes a sidebar with navigation links: Dashboard, KELOLA DATA (Data Pengguna, Data Master), Pengadaan Buku (Data Transaksi), and LAPORAN (Laporan). The top navigation bar shows the user is logged in as 'Admin' and the system status is 'Maaf Sistem Masih Dalam Proses P'.

Gambar 4. 28 Tampilan Halaman Data Ubah Pengadaan Buku



Gambar 4. 29 Tampilan Halaman Data Transaksi Buku Pembelian



Gambar 4. 30 Tampilan Halaman Data Transaksi Detail Buku Pembelian

**Ubah Data**

**Form Edit Buku pembelian**

Tanggal: 12/08/2022

No Inventaris: 101010B

Judul Buku: Sang senja

Asal: ghghg

Pengarang: assda

Penanggung Jawab: prof. irvan

Kota:

**Foto**

Format: png jpeg jpg tiff gif tif

\*kosongkan jika tidak ingin merubah

Pilih File Browse

Copyright © Perpustakaan Jawa tengah 2022

Gambar 4. 31 Tampilan Halaman Data Transaksi Ubah Buku Pembelian

**LAPORAN BUKU PEMBELIAN**

Show 10 entries

Search:

No	No Inventaris	Tanggal	Asal	Judul	Pengarang	Penanggung Jawab	Kota	Penerbit	T
1	101010B	12-08-2022	ghghg	Sang senja	assda	prof. irvan	Demak	Radhian Sobarna	1
2	101010B	19-08-2022	ghghg	Pemrograma framework 12	iwan	jc	KUDUS	Radhian Sobarna	1
3	101010B	19-08-2022	njsbjb	Pemrograma framework	assda	prof.	msfecj	Widi P	1
4	101010A	10-08-2022	budi	Pemrograma framework	Burhan hanif	kodam	Majapahit	Boy William	2

Showing 1 to 4 of 4 entries

Previous 1 Next

Copyright © Perpustakaan Jawa tengah 2022

Gambar 4. 32 Tampilan Halaman Data Laporan Transaksi Buku Pembelian



INVENT WEB

- Dashboard
- KELOLA DATA
  - Data Pengguna
  - Data Master
- Pengadaan Buku
- Data Transaksi
- LAPORAN
  - Laporan

Selamat Datang, Maaf Sistem Masih Dalam Proses Pengembangan
Admin

Dashboard / Buku pembelian

Export

PDF

EXCEL

PRINT

LAPORAN BUKU PEMBELIAN

Show 10 entries

Search:

No	No Inventaris	Tanggal	Asal	Judul	Pengarang	Penanggung Jawab	Kota	Penerbit	T
1	101010B	12-08-2022	ghghg	Sang senja	assda	prof. irvan	Demak	Radhian Sobarna	1
2	101010B	19-08-2022	ghghg	Pemrograma framework 12	iwan	jc	KUDUS	Radhian Sobarna	1
3	101010B	19-08-2022	ncjsbjb	Pemrograma framework	assda	prof.	msfcej	Widi P	1
4	101010A	10-08-2022	budi	Pemrograma framework	Burhan hanif	kodam	Majapahit	Boy William	2

Showing 1 to 4 of 4 entries

Previous 1 Next

Copyright © Perpustakaan Jawa tengah 2022

Gambar 4. 33Tampilan Halaman Data Export Laporan Transaksi Pembelian Buku