

# Dados do BraZil

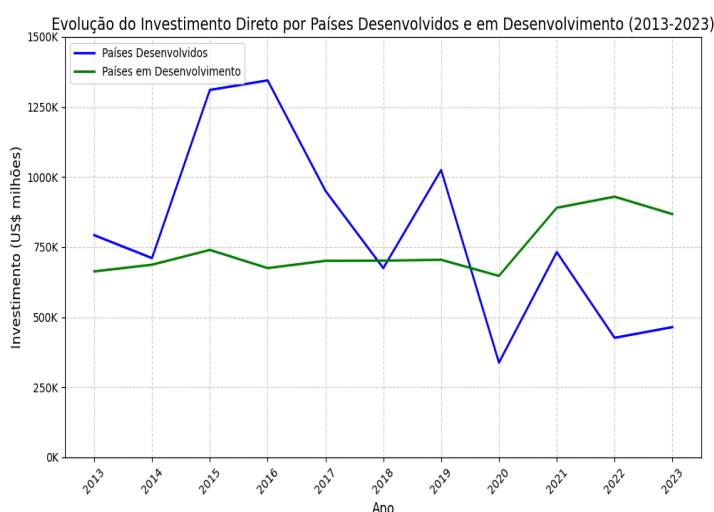
Assistindo ao excelente vídeo que compartilho abaixo, onde Thiago Salomão (Market Makers) entrevista Ruy Alves (Portfolio Manager na Kinea Investimentos) e Gustavo Franco (economista e ex-presidente do Banco Central do Brasil), fiquei surpresa com alguns dados apresentados por Gustavo Franco sobre o setor externo no Brasil provenientes do Censo Quinquenal realizado pelo Banco Central: “O tamanho do Brasil com Z: aproximadamente 15 000 empresas geram em torno de 30% do PIB do Brasil”.

Este número representa a importância do investimento estrangeiro na economia brasileira, reflete sua influência na formação da cultura organizacional das empresas nacionais e as possibilidades de crescimento econômico, do ponto de vista de oportunidades e tendências futuras. Mas como vem sendo a evolução dos investimentos diretos no país, citados por Gustavo Franco, ao longo da última década? Quais outros tipos de investimentos são destinados à alocação do capital estrangeiro e qual a representatividade desses investimentos, quando comparamos ao IDP? Quais as principais origens desses investidores?

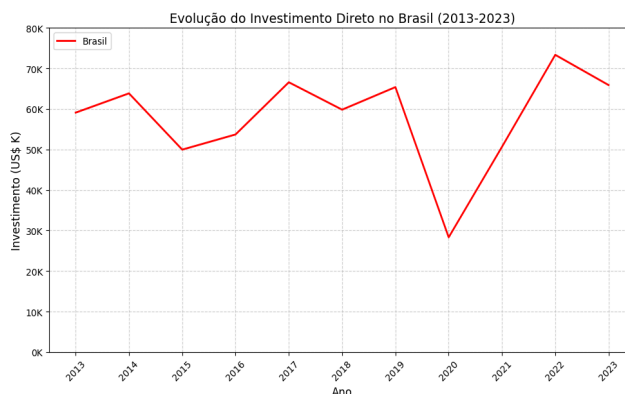
O Banco Central do Brasil (BCB), conforme mencionado, realiza o acompanhamento detalhado do capital estrangeiro no país por meio do Censo Anual de Capitais Estrangeiros, obrigatório para empresas com patrimônio líquido superior a US\$ 100 milhões, e do Censo Quinquenal, abrangendo todas as empresas nos anos-base terminados em 0 ou 5. Esses censos consolidam os dados financeiros das empresas com participação de investidores estrangeiros em seu capital social, permitindo uma visão abrangente da influência internacional na economia brasileira.

O **Investimento Direto no País (IDP)** é um dos principais indicadores provenientes do Censo realizado pelo BCB, e a categoria de destaque no relacionamento econômico e financeiro do Brasil com o mercado mundial. Esse indicador abrange tanto os investimentos em participação no capital – que conferem posse ou controle sobre empresas locais – quanto às operações intercompanhia. Quando relacionado ao PIB, o IDP permite avaliar a importância do setor externo para a economia nacional, destacando o papel do capital estrangeiro no desenvolvimento econômico do país.

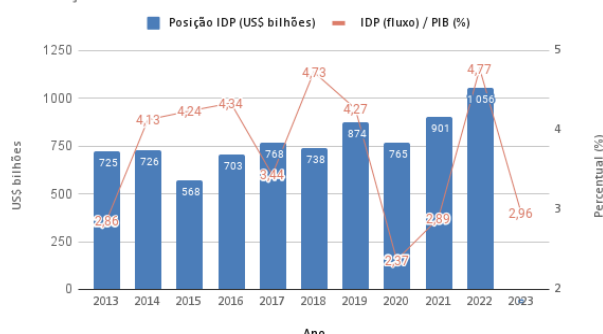
A partir de 2010, o fluxo anual de investimentos em IDP no Brasil atingiu um novo patamar, quase triplicando sua média em relação aos anos anteriores. No entanto, após esse “boom”, o fluxo de investimentos se estabilizou, registrando uma retração média de cerca de 5%, especialmente impactada pela queda em 2021, durante a pandemia da Covid-19. Comparando com os países em desenvolvimento, o Brasil mostrou-se mais suscetível à crise, enquanto esses países registraram



um crescimento médio de cerca de 2% nos últimos 10 anos. Em contraste, nos países desenvolvidos, observou-se uma retração significativa nos fluxos de IDP, com queda média de aproximadamente 20% no mesmo período, sendo mais acentuada a partir de 2016.



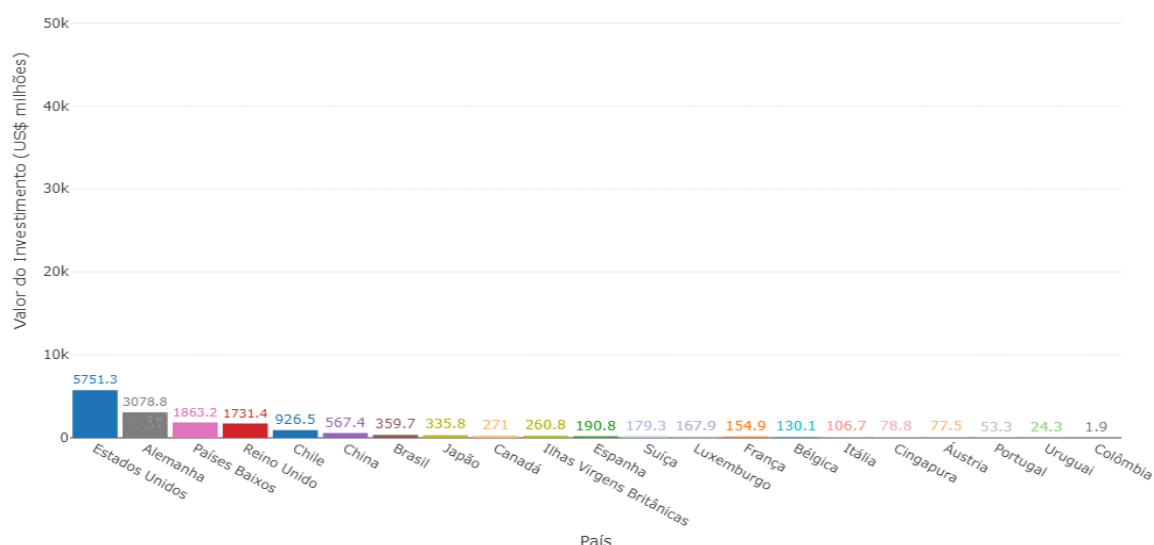
Evolução dos Investimentos Diretos no País de 2013 a 2023



Em 2022, o **estoque acumulado de IDP no país superou a marca de US\$ 1 trilhão**, retornando a tendência de alta, representando 4,77% do PIB para este ano. No último **Censo Quinquenal** realizado em 2020, as empresas com participação de capital estrangeiro (IDP) empregaram mais de **2,99 milhões de funcionários** no Brasil, com uma receita bruta de R\$ 4,64 trilhões de reais, totalizando 17377 empresas, das quais mais de 47% da receita bruta foi proveniente do estado de São Paulo.

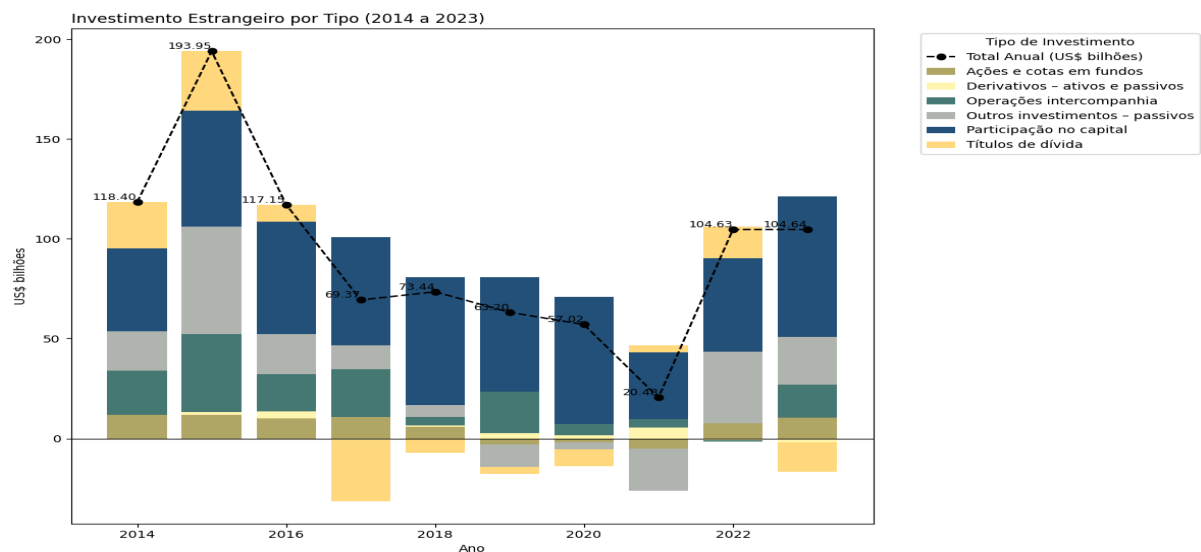
Atualmente o país com maior investimento direto em empresas brasileiras são os Estados Unidos, seguido da Espanha, Reino Unido e França.

Investimento Direto no País por Setor e País - Setor: Agricultura, Pecuária, Produção Florestal e Aquicultura

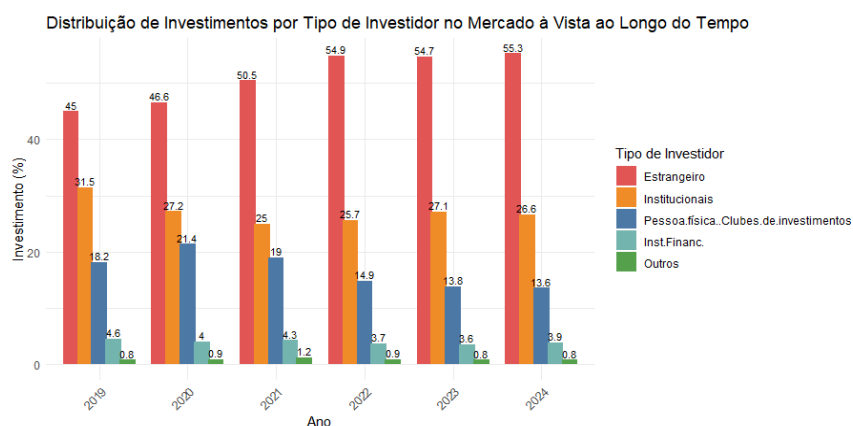


Além do IDP, o capital estrangeiro investido no país está dividido, principalmente, em investimentos em carteiras (ações e títulos de renda fixa/dívidas), derivativos e outros investimentos. Ao longos dos últimos 10 anos, 2015 foi um ano de destaque, seguido de uma queda no total investido até 2021. A partir de 2022 houve aumento na tendência influenciado

pelos investimentos em Participação de capital, ações e cotas de fundos e outros investimentos passivos.

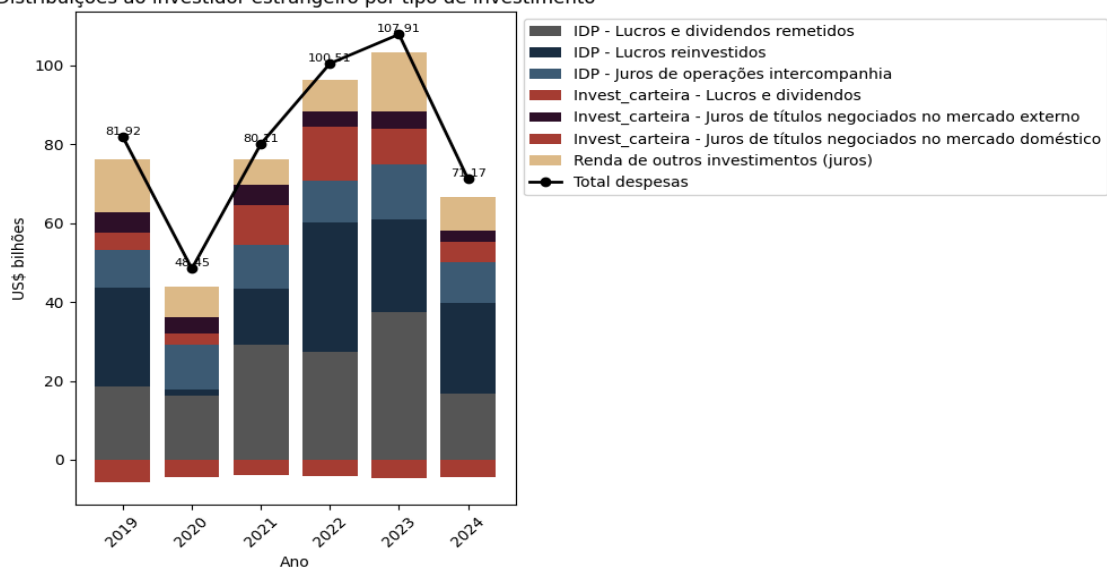


No mercado à vista, operado pela B3, o investidor estrangeiro tornou-se o perfil de maior participação, representando mais de 50% do total a partir de 2021.



A distribuição dos rendimentos pagos aos investidores estrangeiros têm apresentado crescimento nos últimos três anos, impulsionada principalmente pelo aumento dos montantes destinados a lucros e dividendos provenientes de investimentos diretos no país.

**Distribuições ao investidor estrangeiro por tipo de investimento**



Entre 2014 e 2023, foram pagos, em média, U\$ 25,78 bilhões em lucros e dividendos para investidores estrangeiros por meio de investimentos em IDP - participação no capital, U\$ 11,30 bilhões em juros de operações intercompanhia, U\$ 10,12 bilhões em rendimentos de outros investimentos e U\$ 7,93 bilhões em lucros e dividendos por meio de investimentos em carteira. Esses valores refletem a atratividade do Brasil como destino de investimento, indicando um mercado lucrativo e capaz de sustentar o crescimento do IDP, além de justificar o perfil predominante dos investidores estrangeiros como os principais participantes do mercado à vista da B3.

## Referências

Estatísticas do setor externo - Banco Central do Brasil. Disponível em: <https://www.bcb.gov.br/estatisticas/historicosetorexterno>

Relatório Dados de Mercado - Bolsa Balcão Brasil (B3). Disponível em: [https://www.b3.com.br/pt\\_br/market-data-e-indices/servicos-de-dados/market-data/consultas/mercado-a-vista/dados-de-mercado/](https://www.b3.com.br/pt_br/market-data-e-indices/servicos-de-dados/market-data/consultas/mercado-a-vista/dados-de-mercado/)

Relatório de Investimento Direto 2023 - Banco Central do Brasil. disponível em: [file:///C:/Users/User/Downloads/RID\\_2023.pdf](file:///C:/Users/User/Downloads/RID_2023.pdf)

Tabela completa posição IDP - Banco Central do Brasil. Disponível em: [https://www.bcb.gov.br/content/estatisticas/Documents/Tabelas\\_especiais/TabelasCompletasPosicaoIDP.xlsx](https://www.bcb.gov.br/content/estatisticas/Documents/Tabelas_especiais/TabelasCompletasPosicaoIDP.xlsx)

World Investment Report 2024 - UN Trade & Development. Disponível em: <https://unctad.org/publication/world-investment-report-2024>

## Vídeo

GRANDES QUESTÕES sobre a ECONOMIA e o FISCAL brasileiro | Market Makers #128. disponível em: <https://www.youtube.com/watch?v=UvTq81PMyOY&t=226s>

Obtenção dos dados, tratamento e gráficos disponíveis em:  
**[https://github.com/lisaGOLisboa/setor\\_externo](https://github.com/lisaGOLisboa/setor_externo)**