

MANUAL DE USO DO SISTEMA - PETSHOP

Versão com Interface Gráfica e Validações

1. INICIANDO O SISTEMA

- Execute a classe Main.java para abrir o menu principal.
- Use os botões para acessar cada funcionalidade: Clientes, Pets, Serviços, etc.

2. CADASTRO DE CLIENTES

- Informe nome, e-mail e telefone.
- O sistema valida campos obrigatórios e o formato do e-mail/telefone.

3. CADASTRO DE PETS

- Cada pet deve ser vinculado a um cliente existente.
- Idade e peso devem ser maiores que zero.

4. CONTRATAÇÃO DE SERVIÇOS

- Acesse a opção 'Contratar Serviço'.
- Informe o nome do cliente, do pet, e a data do serviço (formato dd/MM/yyyy).

Validações incluídas:

- A data deve ser FUTURA. Datas passadas não são aceitas.
- O sistema verifica se o pet pertence ao cliente informado.

5. DESCONTOS EM PACOTES

- Ao contratar um pacote de serviços, o sistema aplica automaticamente 10% de desconto.

6. PERSISTÊNCIA

- Todos os dados são salvos automaticamente em arquivos .txt internos.
- Os dados são recarregados ao reiniciar o sistema.

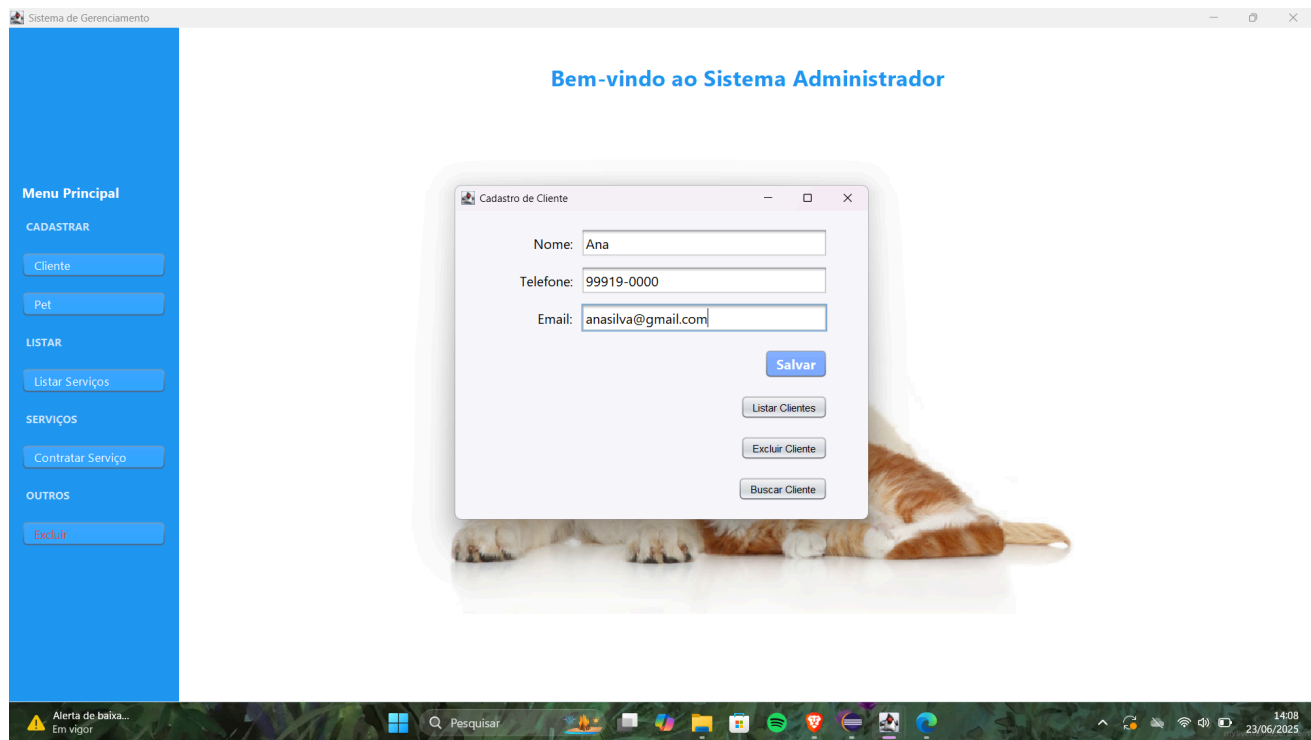
7. REQUISITOS ATENDIDOS

- [x] Interface Gráfica completa
- [x] Validações de entrada
- [x] Serviços com datas futuras
- [x] Verificação de vínculo cliente/pet
- [x] Aplicação de desconto em pacotes
- [x] Salvamento dos dados em arquivos

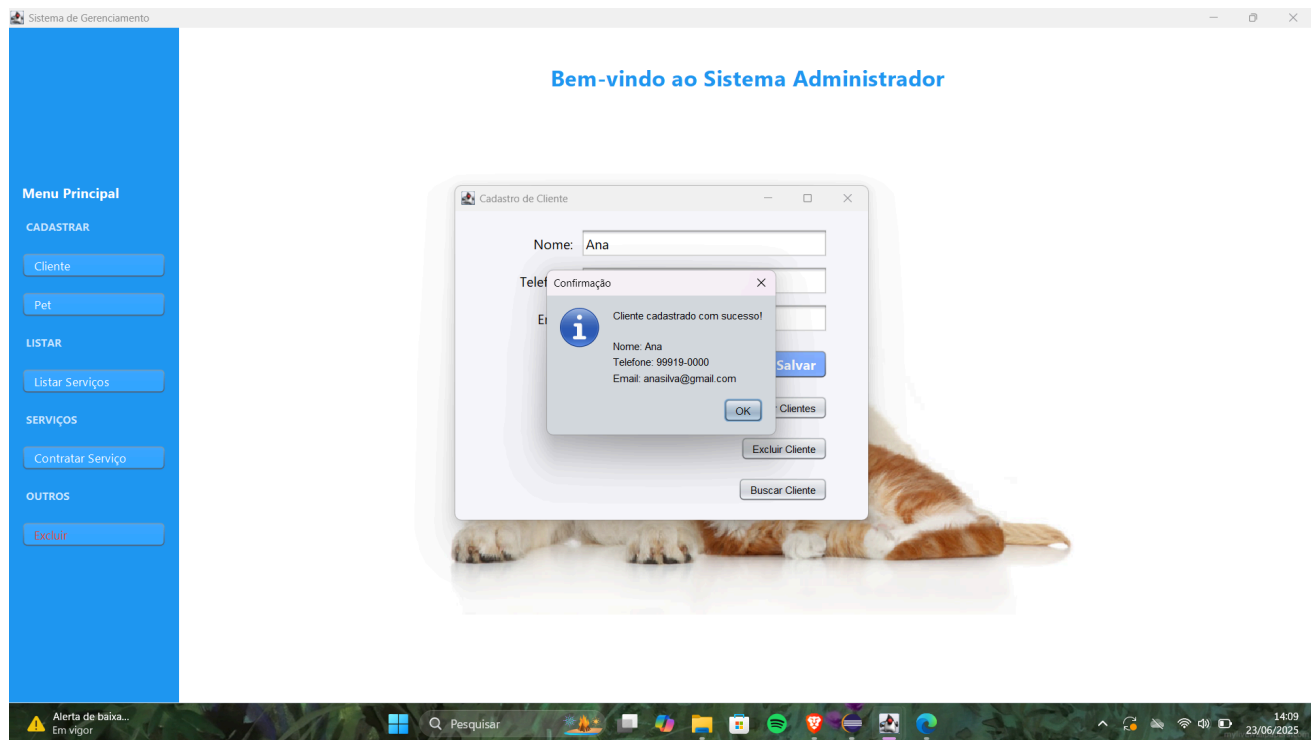
IMAGENS:



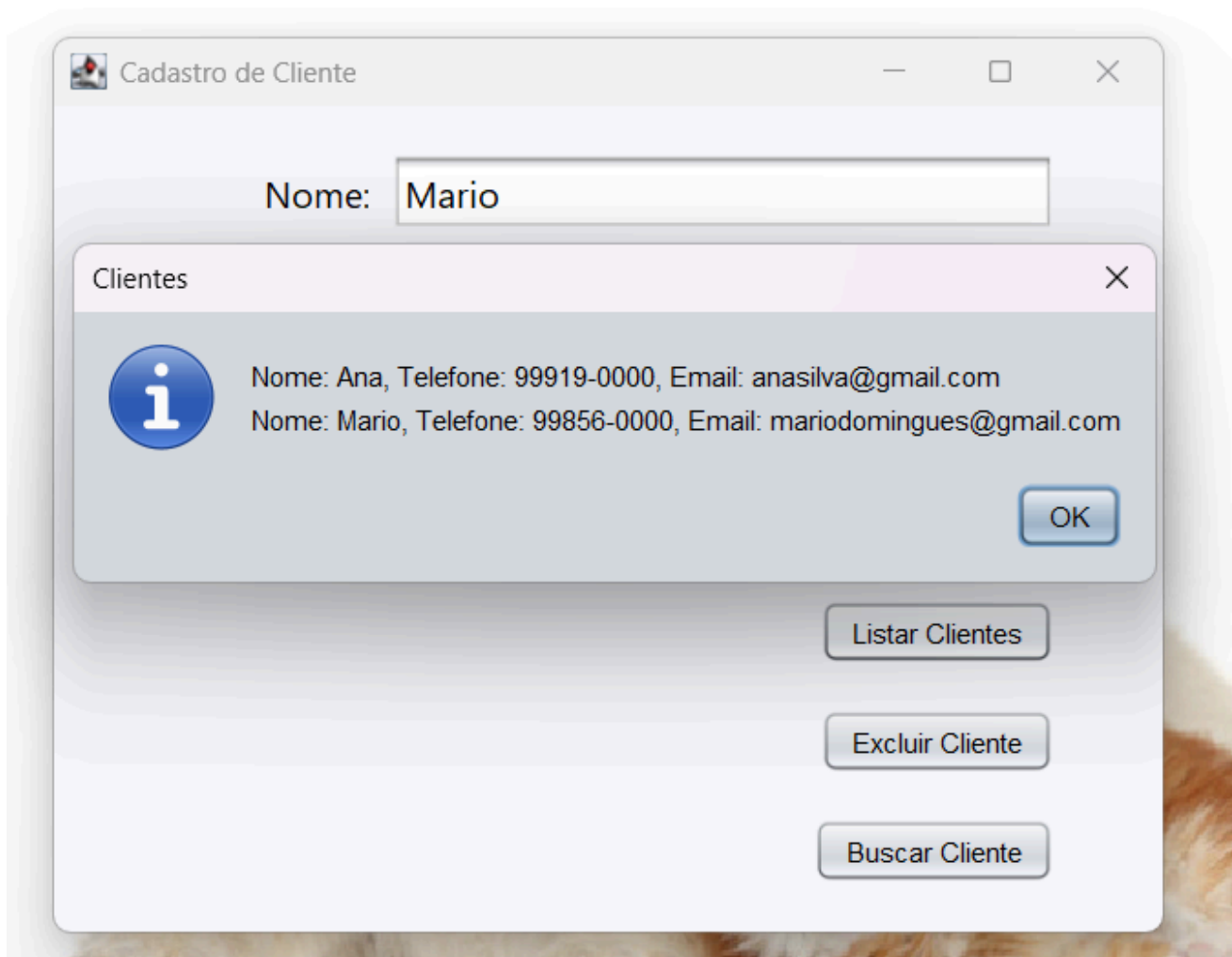
CADASTRAR>CLIENTE>Preencher dados:



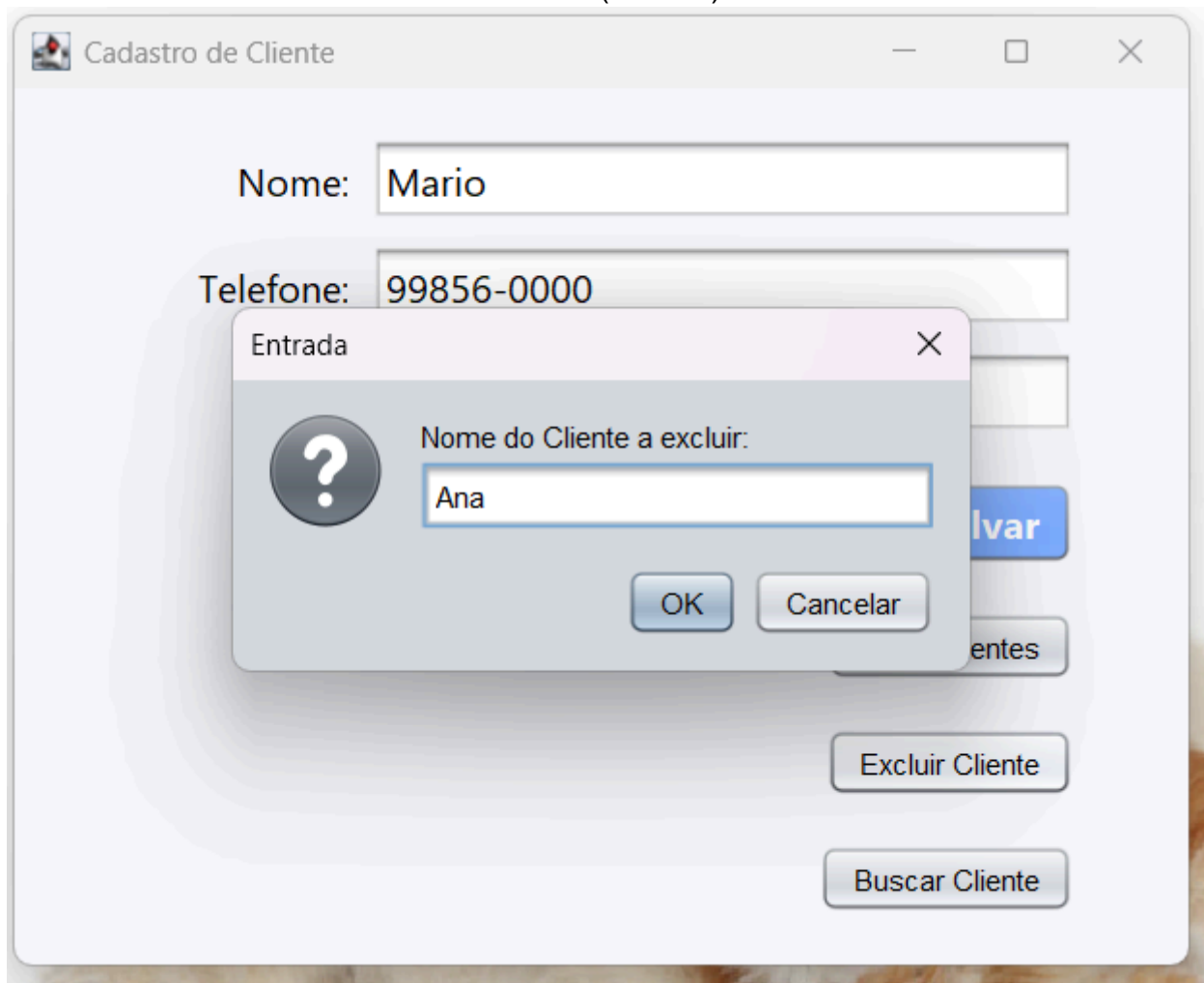
>SALVAR:



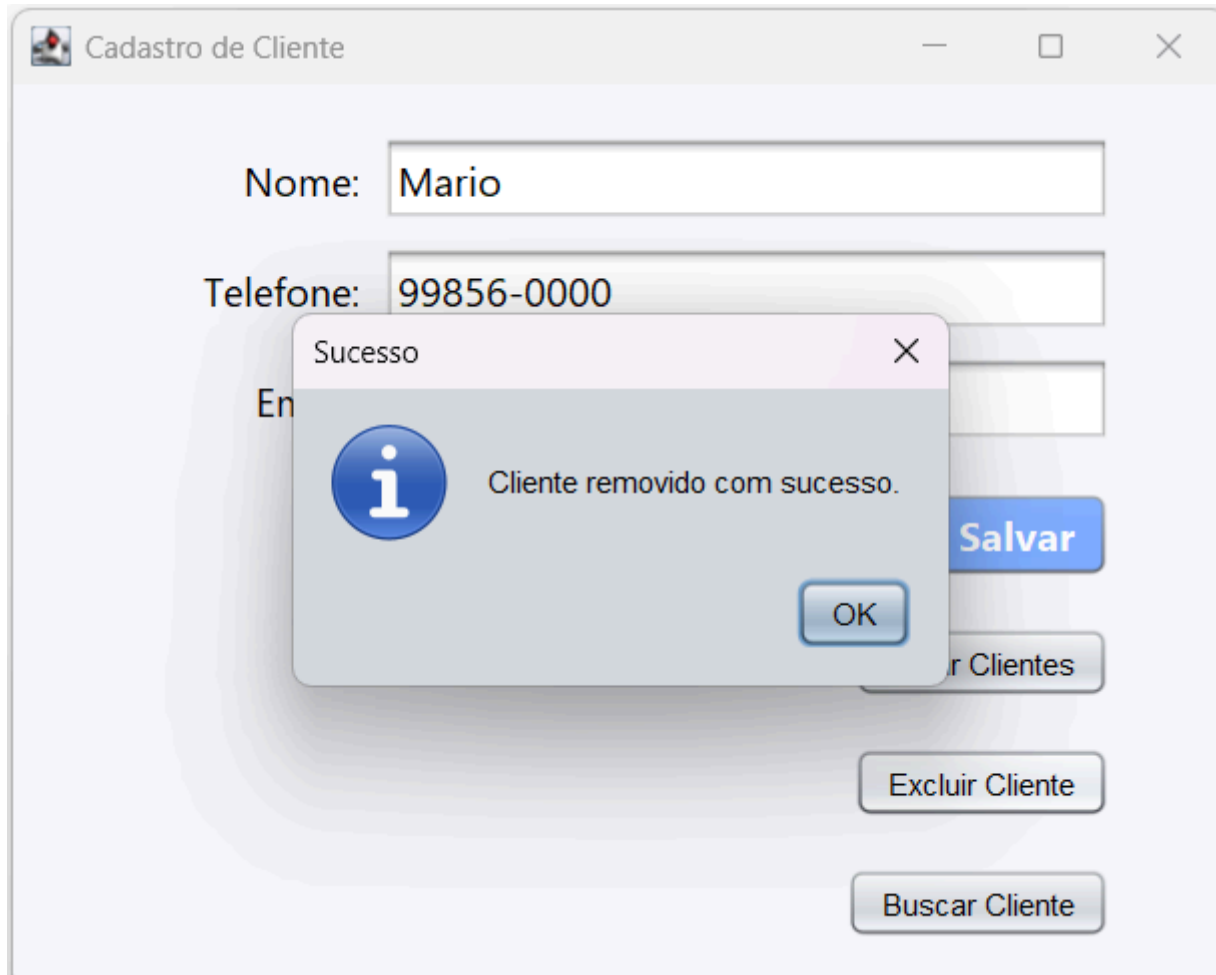
CLIENTE CADASTRADO COM SUCESSO.



OUTRO CLIENTE FICTICIO ADICIONADO(MARIO)>LISTAR CLIENTES




>EXCLUIR CLIENTE



The image shows a software window titled "Cadastro de Cliente". It contains several input fields: "Nome:" with the value "Mario", "Telefone:" with the value "99856-0000", and a partially visible "End:" field. On the right side, there are three buttons: "Salvar" (blue), "Excluir Clientes" (grey), and "Excluir Cliente" (grey). At the bottom right, there is a "Buscar Cliente" button. A modal dialog box is overlaid in the center, titled "Sucesso" with a close button (X). It features a blue information icon and the text "Cliente removido com sucesso.". An "OK" button is at the bottom right of the dialog.

CLIENTE REMOVIDO COM SUCESSO.

 Cadastro de Pet

Cliente:

Ana

Nome Pet:

Bob

Espécie:

Cão

Raça:

Boxer

Idade:

2

Peso (kg):

8

Salvar

Listar Clientes e Pets

Excluir Pet

MESMA COISA PARA CADASTRO DE PETS:


Cadastro de Pet

Cliente:

Nome Pet:

Espécie:

Clientes e Pets

 Cliente: Ana
- Nome: Bob, Espécie: Cão, Raça: Boxer, Idade: 2 anos, Peso: 8.0 kg

OK

Salvar

Listar Clientes e Pets

Excluir Pet

>LISTAR SERVIÇOS:

Lista de Serviços		
ID	Serviço	Preço
1	Banho	R\$ 40,00
2	Tosa	R\$ 50,00
3	Consulta Veterinária	R\$ 100,00
4	Hospedagem	R\$ 70,00 por dia
5	Adestramento	R\$ 120,00 por aula
6	Pacote Banho + Tosa	R\$ 85,00
7	Pacote Completo (Banho, Tosa e ...	R\$ 180,00

>CONTRATAR SERVIÇO:

Contratar Serviço

Selecionar Tipo de Serviço

Tipo de Serviço:

Serviço 1:

Serviço 2:

Nome do Cliente:

Nome do Pet:

Data do Serviço (dd/MM/yyyy):

>CANCELAR SERVIÇO:

Sistema de Exclusão e Cancelamento

Op

Nome do Cliente:

Nome do Pet:

Selecione o Serviço: