

VISITA ALHAMBRA GENERAL

Titulares del carné joven europeo



ESTA NO ES SU ENTRADA (Para obtener **su entrada** y poder acceder al monumento debe presentar este documento en las taquillas del mismo, con el objeto de verificar, con la documentación justificativa, la correcta aplicación del descuento que usted ha seleccionado).

<p>Fecha de visita: 16/02/2025</p> <p>Localizador entrada: H0JWBOZ/1</p> <p>Número de pedido: 1312290JWBOZ</p> <p>Precio de la entrada: 12,00€</p> <p>Importe Comisión : 0,73€</p>	<p>Hora de visita</p> <p>16:00 horas Palacios Nazaríes (*)</p> <p>El resto de espacios del monumento (Alcazaba, Partal y Generalife): de 08:30 horas hasta cierre.</p>
-----------------------------------------------------------------------------------------------------------------------------------------------------------------------------------------------------------------------	--------------------------------------------------------------------------------------------------------------------------------------------------------------------------------------

<p>Datos del visitante:</p> <p>Nombre: Isabel Becerra Losada</p> <p>DNI/CIF/NIF/OTRO: 76650936D</p> <p>País: España</p>


<p>Datos del titular de la compra:</p> <p>Nombre: Isabel Becerra Losada</p> <p>Email: isabel.belosa@gmail.com</p> <p>Teléfono: 605211872</p>

IMPORTANTE

(*) La hora de entrada a **Palacios Nazaríes** es vinculante y **NO** se puede cambiar. El/la visitante debe acceder a ese espacio a la hora seleccionada. El resto de espacios que componen el conjunto monumental (Alcazaba, Partal y Generalife) se podrán visitar dentro del horario de apertura del mismo.

<p>Para acceder al conjunto monumental es imprescindible portar:</p> <ul style="list-style-type: none">- DNI y/o pasaporte ORIGINAL expedido por el Ministerio del Interior u organismo homologo de cada país.- Su propia entrada, independientemente de su edad, que será expedida a título individual (personal, nominativa e intransferible) estando obligada a conservarla hasta la salida del monumento.- Documentos justificativos del descuento (carnet joven, carnet familia numerosa, discapacidad...). <p>Estos documentos deberán ser mostrados a requerimiento de cualquier empleado, ya sea personal propio o del Servicio de Seguridad, así como de las Fuerzas y Cuerpos de Seguridad del Estado, en su caso.</p>

<p>HORARIO APERTURA CONJUNTO MONUMENTAL ALHAMBRA</p> <p>1 ABRIL - 14 OCTUBRE</p> <ul style="list-style-type: none">• De 08:30 h a 20:00 h <p>15 OCTUBRE - 31 MARZO</p> <ul style="list-style-type: none">• De 08:30 h a 18:00 h

 [Ver normas de visita y más información de su interés al dorso.](#)

Información básica sobre protección de datos.

Responsable del tratamiento: PATRONATO DE LA ALHAMBRA Y GENERALIFE

Finalidad: Gestión administrativa, emisión de entradas y control de accesos a los recintos. Gestión contable y fiscal. Gestión estadística

Legitimación: Legitimación por ejecución de un contrato.

Destinatarios: No se cederán datos a terceros, salvo obligación legal, se comunicarán a encargados del tratamiento indicados.

Derechos: Tiene derecho a acceder, rectificar y suprimir los datos, así como otros derechos, como se explica en la información adicional.

Información adicional: Puede consultar la información adicional y detallada sobre protección de datos en este enlace:

<https://tickets.alhambra-patronato.es/politica-de-privacidad/> (<https://tickets.alhambra-patronato.es/politica-de-privacidad/>)

NORMAS DE VISITA:

- Los lugares delimitados del monumento: Palacios Nazaríes, Palacio del Generalife y Alcazaba solo serán visitados una vez.
- En el caso de que su entrada incluya la visita a los Palacios Nazaríes, la compra o retirada de entradas en las taquillas del monumento ha de hacerse con una **antelación mínima de una hora** con respecto al horario asignado para la visita a los Palacios Nazaríes.
- No se permite entrar con mochilas de más de **40 x 40 cm.**
- No se permite entrar en los Palacios Nazaríes, Palacio Generalife y Alcazaba con **carritos de bebé**. Este se depositará en la consigna habilitada para tal fin.
- No se permite hacer uso del palo-selfie y/o flash en los Palacios Nazaríes y/o espacios cerrados.
- No se permite el uso de trípode.
- Filmaciones y reportajes fotográficos requerirán previa autorización del PAG.
- No se permite acceder acompañado de animales, a excepción de los perros guía, animales de terapia o de ayuda social. En cualquier caso los animales deberán estar identificados según la normativa vigente.
- Salvo en los lugares habilitados está prohibido fumar en todo el conjunto monumental.
- Solo se permite comer y beber en los lugares establecidos para ello, fuera del itinerario de visita pública.
- En los accesos y diferentes espacios del recinto deberán respetarse las indicaciones del personal de Control e Información, así como del personal de Seguridad.
- Todas las personas visitantes deberán comportarse de manera correcta durante la visita, respetando los espacios que visitan y evitando en lo posible perturbar al resto del público.
- Todas aquellas otras contempladas en la normativa propia de este conjunto monumental. <https://www.alhambra-patronato.es/patronato/normativa> (<https://www.alhambra-patronato.es/patronato/normativa>)
- Se recomienda llevar calzado cómodo, preferiblemente plano y cerrado para evitar caídas, resbalones o tropiezos, dado que algunas zonas visitables tienen una superficie irregular, como empedrados, escalones de distintas alturas y suelos de tierra.

Servicio de soporte a la venta de entradas: Teléfono: 858 889 002

E-mail: tickets.alhambra@iacpos.com

Más información en: <https://www.alhambra-patronato.es/visitar/preguntas-frecuentes>

VISITA ALHAMBRA GENERAL

Titulares del carné joven europeo



ESTA NO ES SU ENTRADA (Para obtener **su entrada** y poder acceder al monumento debe presentar este documento en las taquillas del mismo, con el objeto de verificar, con la documentación justificativa, la correcta aplicación del descuento que usted ha seleccionado).

<p>Fecha de visita: 16/02/2025</p> <p>Localizador entrada: H0JWBOZ/2</p> <p>Número de pedido: 1312290JWBOZ</p> <p>Precio de la entrada: 12,00€</p> <p>Importe Comisión : 0,73€</p>	<p>Hora de visita</p> <p>16:00 horas Palacios Nazaríes (*)</p> <p>El resto de espacios del monumento (Alcazaba, Partal y Generalife): de 08:30 horas hasta cierre.</p>
-----------------------------------------------------------------------------------------------------------------------------------------------------------------------------------------------------------------------	--------------------------------------------------------------------------------------------------------------------------------------------------------------------------------------

<p>Datos del visitante:</p> <p>Nombre: Marta Becerra Losada</p> <p>DNI/CIF/NIF/OTRO: 76650935P</p> <p>País: España</p>


<p>Datos del titular de la compra:</p> <p>Nombre: Isabel Becerra Losada</p> <p>Email: isabel.belosa@gmail.com</p> <p>Teléfono: 605211872</p>

IMPORTANTE

(*) La hora de entrada a **Palacios Nazaríes** es vinculante y **NO** se puede cambiar. El/la visitante debe acceder a ese espacio a la hora seleccionada. El resto de espacios que componen el conjunto monumental (Alcazaba, Partal y Generalife) se podrán visitar dentro del horario de apertura del mismo.

<p>Para acceder al conjunto monumental es imprescindible portar:</p> <ul style="list-style-type: none">- DNI y/o pasaporte ORIGINAL expedido por el Ministerio del Interior u organismo homologo de cada país.- Su propia entrada, independientemente de su edad, que será expedida a título individual (personal, nominativa e intransferible) estando obligada a conservarla hasta la salida del monumento.- Documentos justificativos del descuento (carnet joven, carnet familia numerosa, discapacidad...). <p>Estos documentos deberán ser mostrados a requerimiento de cualquier empleado, ya sea personal propio o del Servicio de Seguridad, así como de las Fuerzas y Cuerpos de Seguridad del Estado, en su caso.</p>

<p>HORARIO APERTURA CONJUNTO MONUMENTAL ALHAMBRA</p> <p>1 ABRIL - 14 OCTUBRE</p> <ul style="list-style-type: none">• De 08:30 h a 20:00 h <p>15 OCTUBRE - 31 MARZO</p> <ul style="list-style-type: none">• De 08:30 h a 18:00 h

 [Ver normas de visita y más información de su interés al dorso.](#)

Información básica sobre protección de datos.

Responsable del tratamiento: PATRONATO DE LA ALHAMBRA Y GENERALIFE

Finalidad: Gestión administrativa, emisión de entradas y control de accesos a los recintos. Gestión contable y fiscal. Gestión estadística

Legitimación: Legitimación por ejecución de un contrato.

Destinatarios: No se cederán datos a terceros, salvo obligación legal, se comunicarán a encargados del tratamiento indicados.

Derechos: Tiene derecho a acceder, rectificar y suprimir los datos, así como otros derechos, como se explica en la información adicional.

Información adicional: Puede consultar la información adicional y detallada sobre protección de datos en este enlace:

<https://tickets.alhambra-patronato.es/politica-de-privacidad/> (<https://tickets.alhambra-patronato.es/politica-de-privacidad/>)

NORMAS DE VISITA:

- Los lugares delimitados del monumento: Palacios Nazaríes, Palacio del Generalife y Alcazaba solo serán visitados una vez.
- En el caso de que su entrada incluya la visita a los Palacios Nazaríes, la compra o retirada de entradas en las taquillas del monumento ha de hacerse con una **antelación mínima de una hora** con respecto al horario asignado para la visita a los Palacios Nazaríes.
- No se permite entrar con mochilas de más de **40 x 40 cm.**
- No se permite entrar en los Palacios Nazaríes, Palacio Generalife y Alcazaba con **carritos de bebé**. Este se depositará en la consigna habilitada para tal fin.
- No se permite hacer uso del palo-selfie y/o flash en los Palacios Nazaríes y/o espacios cerrados.
- No se permite el uso de trípode.
- Filmaciones y reportajes fotográficos requerirán previa autorización del PAG.
- No se permite acceder acompañado de animales, a excepción de los perros guía, animales de terapia o de ayuda social. En cualquier caso los animales deberán estar identificados según la normativa vigente.
- Salvo en los lugares habilitados está prohibido fumar en todo el conjunto monumental.
- Solo se permite comer y beber en los lugares establecidos para ello, fuera del itinerario de visita pública.
- En los accesos y diferentes espacios del recinto deberán respetarse las indicaciones del personal de Control e Información, así como del personal de Seguridad.
- Todas las personas visitantes deberán comportarse de manera correcta durante la visita, respetando los espacios que visitan y evitando en lo posible perturbar al resto del público.
- Todas aquellas otras contempladas en la normativa propia de este conjunto monumental. <https://www.alhambra-patronato.es/patronato/normativa> (<https://www.alhambra-patronato.es/patronato/normativa>)
- Se recomienda llevar calzado cómodo, preferiblemente plano y cerrado para evitar caídas, resbalones o tropiezos, dado que algunas zonas visitables tienen una superficie irregular, como empedrados, escalones de distintas alturas y suelos de tierra.

Servicio de soporte a la venta de entradas: Teléfono: 858 889 002

E-mail: tickets.alhambra@iacpos.com

Más información en: <https://www.alhambra-patronato.es/visitar/preguntas-frecuentes>

VISITA ALHAMBRA GENERAL

Miembros de familias numerosas (título expedido en España)



ESTA NO ES SU ENTRADA (Para obtener **su entrada** y poder acceder al monumento debe presentar este documento en las taquillas del mismo, con el objeto de verificar, con la documentación justificativa, la correcta aplicación del descuento que usted ha seleccionado).

<p>Fecha de visita: 16/02/2025</p> <p>Localizador entrada: H0JWBOZ/3</p> <p>Número de pedido: 1312290JWBOZ</p> <p>Precio de la entrada: 12,00€</p> <p>Importe Comisión : 0,73€</p>	<p>Hora de visita</p> <p>16:00 horas Palacios Nazaríes (*)</p> <p>El resto de espacios del monumento (Alcazaba, Partal y Generalife): de 08:30 horas hasta cierre.</p>
-----------------------------------------------------------------------------------------------------------------------------------------------------------------------------------------------------------------------	--------------------------------------------------------------------------------------------------------------------------------------------------------------------------------------

<p>Datos del visitante:</p> <p>Nombre: Francisco Javier Molina Rojas</p> <p>DNI/CIF/NIF/OTRO: 45386606Q</p> <p>País: España</p>


<p>Datos del titular de la compra:</p> <p>Nombre: Isabel Becerra Losada</p> <p>Email: isabel.belosa@gmail.com</p> <p>Teléfono: 605211872</p>

IMPORTANTE

(*) La hora de entrada a **Palacios Nazaríes** es vinculante y **NO** se puede cambiar. El/la visitante debe acceder a ese espacio a la hora seleccionada. El resto de espacios que componen el conjunto monumental (Alcazaba, Partal y Generalife) se podrán visitar dentro del horario de apertura del mismo.

<p>Para acceder al conjunto monumental es imprescindible portar:</p> <ul style="list-style-type: none">- DNI y/o pasaporte ORIGINAL expedido por el Ministerio del Interior u organismo homologo de cada país.- Su propia entrada, independientemente de su edad, que será expedida a título individual (personal, nominativa e intransferible) estando obligada a conservarla hasta la salida del monumento.- Documentos justificativos del descuento (carnet joven, carnet familia numerosa, discapacidad...). <p>Estos documentos deberán ser mostrados a requerimiento de cualquier empleado, ya sea personal propio o del Servicio de Seguridad, así como de las Fuerzas y Cuerpos de Seguridad del Estado, en su caso.</p>

<p>HORARIO APERTURA CONJUNTO MONUMENTAL ALHAMBRA</p> <p>1 ABRIL - 14 OCTUBRE</p> <ul style="list-style-type: none">• De 08:30 h a 20:00 h <p>15 OCTUBRE - 31 MARZO</p> <ul style="list-style-type: none">• De 08:30 h a 18:00 h

 [Ver normas de visita y más información de su interés al dorso.](#)

Información básica sobre protección de datos.

Responsable del tratamiento: PATRONATO DE LA ALHAMBRA Y GENERALIFE

Finalidad: Gestión administrativa, emisión de entradas y control de accesos a los recintos. Gestión contable y fiscal. Gestión estadística

Legitimación: Legitimación por ejecución de un contrato.

Destinatarios: No se cederán datos a terceros, salvo obligación legal, se comunicarán a encargados del tratamiento indicados.

Derechos: Tiene derecho a acceder, rectificar y suprimir los datos, así como otros derechos, como se explica en la información adicional.

Información adicional: Puede consultar la información adicional y detallada sobre protección de datos en este enlace:

<https://tickets.alhambra-patronato.es/politica-de-privacidad/> (<https://tickets.alhambra-patronato.es/politica-de-privacidad/>)

NORMAS DE VISITA:

- Los lugares delimitados del monumento: Palacios Nazaríes, Palacio del Generalife y Alcazaba solo serán visitados una vez.
- En el caso de que su entrada incluya la visita a los Palacios Nazaríes, la compra o retirada de entradas en las taquillas del monumento ha de hacerse con una **antelación mínima de una hora** con respecto al horario asignado para la visita a los Palacios Nazaríes.
- No se permite entrar con mochilas de más de **40 x 40 cm.**
- No se permite entrar en los Palacios Nazaríes, Palacio Generalife y Alcazaba con **carritos de bebé**. Este se depositará en la consigna habilitada para tal fin.
- No se permite hacer uso del palo-selfie y/o flash en los Palacios Nazaríes y/o espacios cerrados.
- No se permite el uso de trípode.
- Filmaciones y reportajes fotográficos requerirán previa autorización del PAG.
- No se permite acceder acompañado de animales, a excepción de los perros guía, animales de terapia o de ayuda social. En cualquier caso los animales deberán estar identificados según la normativa vigente.
- Salvo en los lugares habilitados está prohibido fumar en todo el conjunto monumental.
- Solo se permite comer y beber en los lugares establecidos para ello, fuera del itinerario de visita pública.
- En los accesos y diferentes espacios del recinto deberán respetarse las indicaciones del personal de Control e Información, así como del personal de Seguridad.
- Todas las personas visitantes deberán comportarse de manera correcta durante la visita, respetando los espacios que visitan y evitando en lo posible perturbar al resto del público.
- Todas aquellas otras contempladas en la normativa propia de este conjunto monumental. <https://www.alhambra-patronato.es/patronato/normativa> (<https://www.alhambra-patronato.es/patronato/normativa>)
- Se recomienda llevar calzado cómodo, preferiblemente plano y cerrado para evitar caídas, resbalones o tropiezos, dado que algunas zonas visitables tienen una superficie irregular, como empedrados, escalones de distintas alturas y suelos de tierra.

Servicio de soporte a la venta de entradas: Teléfono: 858 889 002

E-mail: tickets.alhambra@iacpos.com

Más información en: <https://www.alhambra-patronato.es/visitar/preguntas-frecuentes>