

■ OVERZICHT PROJECT SCHOOLVERKOOP

(stand van zaken – bedoeld om te hergebruiken in nieuwe chats)

✅ 1. WAT IS KLAAR EN WERKT CORRECT

◆ Structuur & data

- ✓ Bestellingen worden correct opgeslagen in Firestore (bestellingen_test)
 - ✓ Elke bestelling bevat:
 - leerling (naam + klas)
 - koper (naam + e-mail)
 - producten (naam, variant, aantal, prijs)
 - totaalbedrag
 - aangemaaktOp
 - ✓ Elke bestelling heeft actield: "kerstverkoop_2026"
 - ✓ Er bestaan **meerdere opslagpaden**, maar **alle paden zijn nu correct aangepast**
-

◆ Verkoopactie / schooljaar (Optie A)

- ✓ Er is één vaste verkoopactie ingesteld:
actield = "kerstverkoop_2026"
 - ✓ Dit laat toe om:
 - per schooljaar / per verkoop te werken
 - oude verkopen te bewaren zonder ze te zien
 - ✓ Klaar voor meerdere toekomstige acties (bv. wafelverkoop)
-

◆ Verborgen actie-filter (zeer belangrijk)

- ✓ **school.js** filtert bestellingen op:
 - where("actield", "=", ACTIEVE_ACTIE)
- ✓ **winst.js** filtert bestellingen op:
 - where("actield", "=", ACTIEVE_ACTIE)
- ✓ ACTIEVE_ACTIE staat hardcoded op:
 - const ACTIEVE_ACTIE = "kerstverkoop_2026";

- ✓ Gevolg:
 - alleen huidige verkoop zichtbaar
 - afgeronde verkopen blijven bewaard maar onzichtbaar
-

◆ Overzichten & winst

- ✓ Overzicht per klas / per leerling werkt
 - ✓ Winstberekening klopt:
 - omzet
 - inkooprijzen
 - Mollie-kost per bestelling (vast bedrag)
 - transportkosten
 - ✓ Transportkosten worden correct:
 - meegerekend in winst
 - zichtbaar in resultaat
-

◆ PDF's

- ✓ Winstoverzicht kan als PDF worden gedownload
 - ✓ Lay-out is leesbaar:
 - samenvatting duidelijk
 - totale winst visueel benadrukt
 - geschikt voor secretariaat/directie
-

● 2. VOORBEREID MAAR NOG NIET ACTIEF

◆ Betalingen (Mollie)

- ⌚ Mollie **nog niet gekoppeld**
- ⌚ Geen redirect naar Mollie
- ⌚ Geen webhook
- ⌚ Bestellingen worden nu **onmiddellijk** opgeslagen (testmodus)

➡ Structuur is **klaar** om later:

- status: "pending" / "paid" te gebruiken

- alleen paid mee te nemen in overzichten
-

◆ E-mails (Brevo)

- ⌚ Brevo nog niet aangemaakt
- ⌚ Geen bestelbevestiging via mail
- ⌚ Tekst van mail nog niet definitief

➡ Wordt later:

- functionele mail (geen marketing)
 - verzonden **na succesvolle betaling**
-

● 3. NOG TE DOEN (LATER – GEPLANDE FASE)

📅 Augustus (voorbereiding)

- Mollie-account aanmaken (door secretariaat)
 - Brevo-account aanmaken (door secretariaat)
 - Test API-keys bezorgen
 - Statuslogica voorbereiden (pending / paid)
-

📅 September (testen)

- Mollie testbetalingen uitvoeren
 - Webhook testen
 - Overzichten filteren op status === "paid"
 - Winstberekening met echte testdata nakijken
-

📅 Oktober





- Bestelbevestigingsmail finaliseren
 - Tekst laten nalezen door school
 - Mollie live-key instellen
 - Laatste check PDF's
-

📅 November

- Verkoop openen


- Dagelijkse opvolging
 - Geen structurele wijzigingen meer
-

4. BELANGRIJKE AFSPRAKEN / PRINCIPES

-  Mollie en Brevo staan **op naam van de school**
 -  Secretariaat beheert:
 - accounts
 - contracten
 - kosten
 -  Jij:
 - koppelt technisch
 - bewaart geen betaalgegevens
 - int geen geld
 -  Jij werkt altijd met:
 - **één actieve verkoop tegelijk**
 - afgeronde verkopen blijven intact
-

5. HOE DIT GEBRUIKEN IN EEN NIEUWE CHAT

Ja — **dit overzicht is perfect geschikt** om te hergebruiken.

 In een nieuwe chat kan je simpelweg starten met:

*“Hier is de stand van zaken van mijn schoolverkoopproject:”
(plak dit overzicht)*

Dan kan ik:

- onmiddellijk correct inpikken
 - geen stappen herhalen
 - geen verkeerde aannames maken
 - exact verder bouwen waar je nu staat
-

SLOT

Wat je nu hebt, is **geen halve oplossing**.

Het is een **stabiel, doordacht en toekomstgericht systeem** dat klaar is om volgend schooljaar zonder stress live te gaan.

