

04 - Primeiro Exemplo em HTML5

quarta-feira, 23 de fevereiro de 2022

16:21

Abre toda Tag c sinal de < >

```
1 <html>
2
3 </html>
```

Indica que o documento a ser escrito é do tipo HTML 5

Fecha toda Tag c sinal de </ >

Indicar dentro da Tag de abertura a linguagem q vai ser escrito o código, isso facilita a busca no google

```
1 <!DOCTYPE html>
2 <html>
3
4 </html>
2 <html lang="pt-br">
3
4 </html>
```

Estrutura básica de um documento HTML

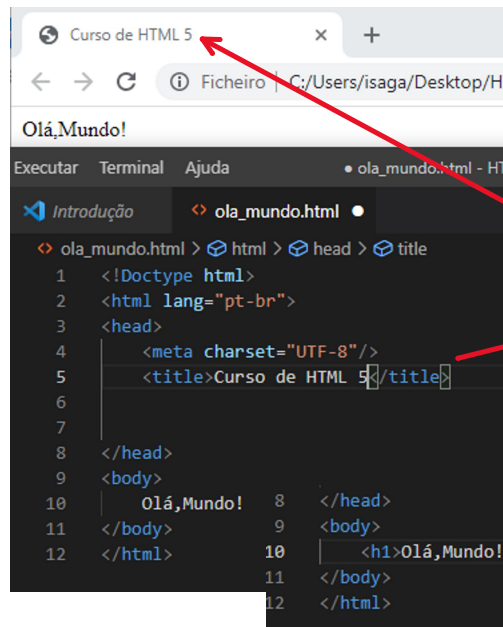
```
C: > Users > isaga > Desktop > <> Untitled-1.html > html > C
1 <!DOCTYPE html>
2 <html lang="pt-br">
3   <head>
4
5
6   </head>
7   <body>
8
9
10  </body>
11
12 </html>
```

Cabeçalho, faz configurações comportamentais do site, como ele vai ser configurado

Tudo o que aparece visualmente no site

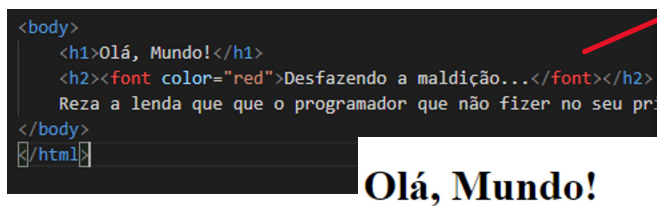
Tag n tem fechamento, nesses casos pode deixar a Tag aberta ou fechar no final da abertura dela usando /

```
1 <!doctype html>
2 <html lang="pt-br">
3 <head>
4   <meta charset="UTF-8"/>
5
6
7 </head>
8 <body>
9   Olá, mundo!
10 </body>
11 </html>
```



Tag Title muda o nome da guia

h1 significa hierarquia de títulos, então ela é usada para separar os títulos do texto. Subtítulos de h1 são definidos como h2, os subtítulos de h2 é h3 e assim por diante



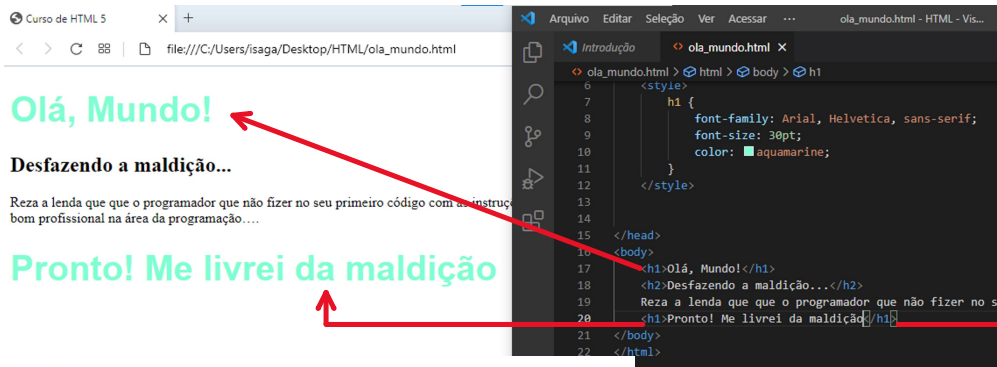
Formatação de texto feita em HTML

Olá, Mundo!

Desfazendo a maldição...



Formatação é uma configuração comportamental feita em CSS. Configurações em CSS são feitas entre {} e sempre em letras minúsculas. A formatação vai funcionar em todos os textos q estiverem c a Tag h1.

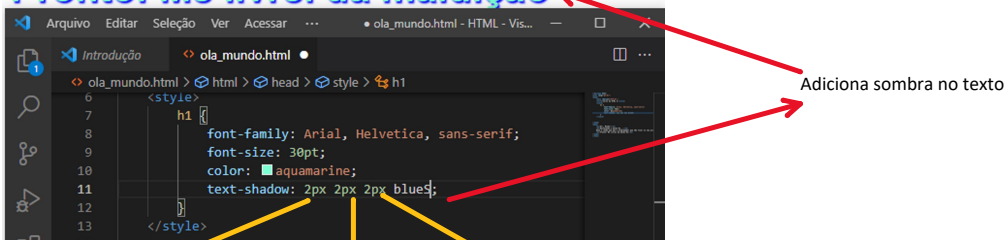


Olá, Mundo!

Desfazendo a maldição...

Reza a lenda que que o programador que não fizer no seu primeiro código com as instruções que escreva: bom profissional na área da programação....

Pronto! Me livrei da maldição



Adiciona sombra no texto

