



# FORMAÇÃO POWER BI ANALYST

Desafio de projeto DIO-NTTData

## Relatório de Vendas

Seleção de Data

01/09/2013



118,73 Mi

Total de Vendas

1,13 Mi

Unidades Vendidas

9,21 Mi

Descontos

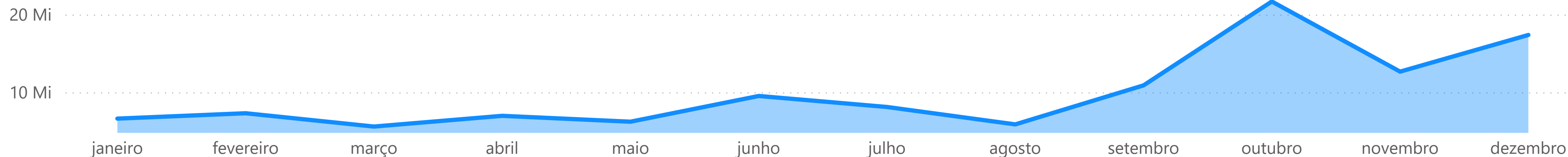
101,83 Mi

Soma de COGS

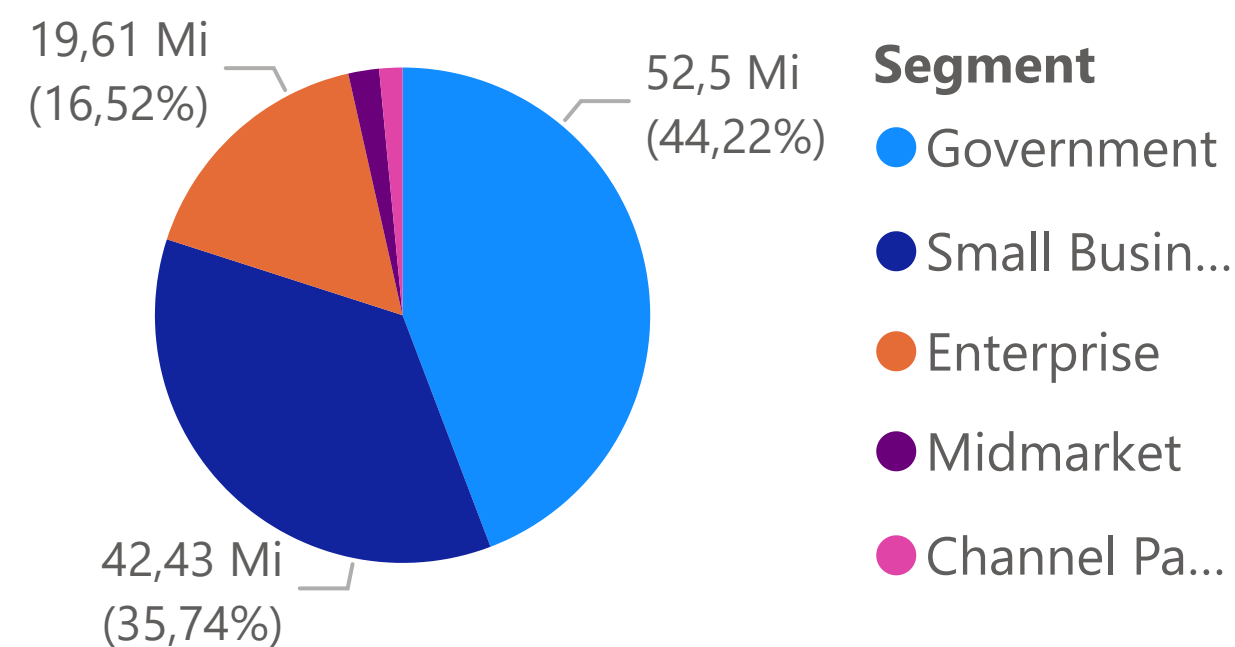
127,93 Mi

Venda Bruta

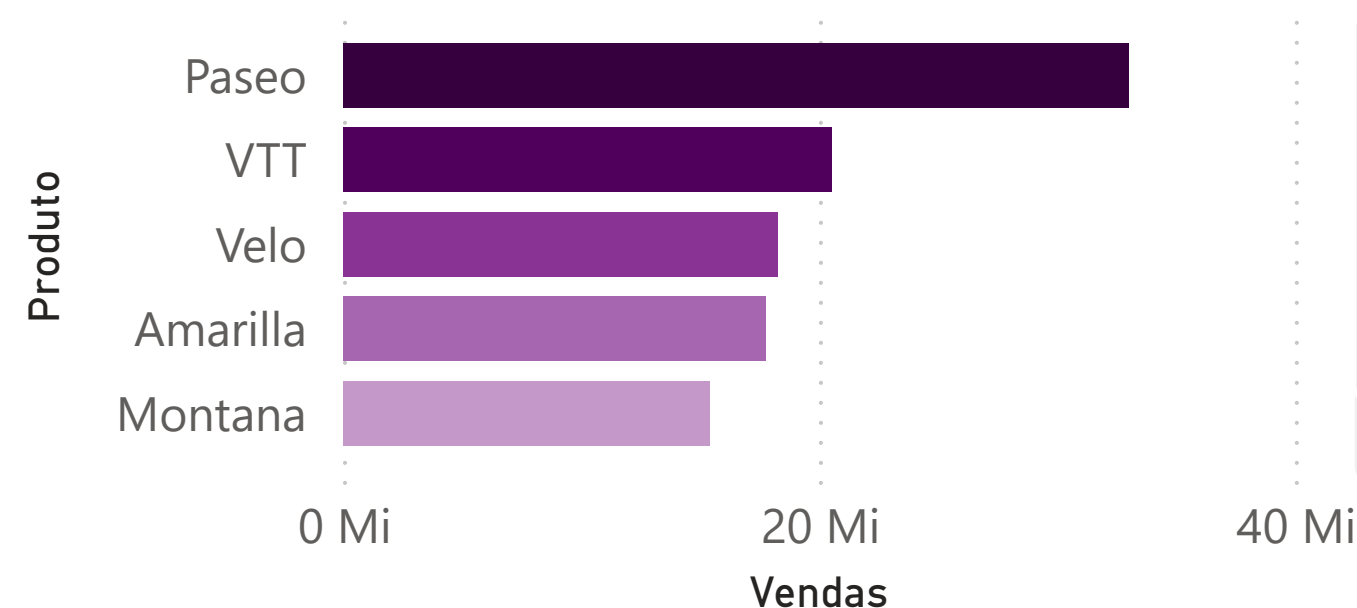
### Soma de Vendas por Mês




### Vendas por segmento



### Vendas por Produto



### Vendas por País





# FORMAÇÃO POWER BI ANALYST

Desafio de projeto DIO-NTTData

## Relatório de Lucro Detalhado

Ano

2013

2014

🔍 Ano  
2014

🔍 País

**Lucro**  
16.893.702,26

2013  
3.878.464,51

**2014**  
13.015.237,75

Canada  
2.725.557,11

**France**  
2.969.688,61

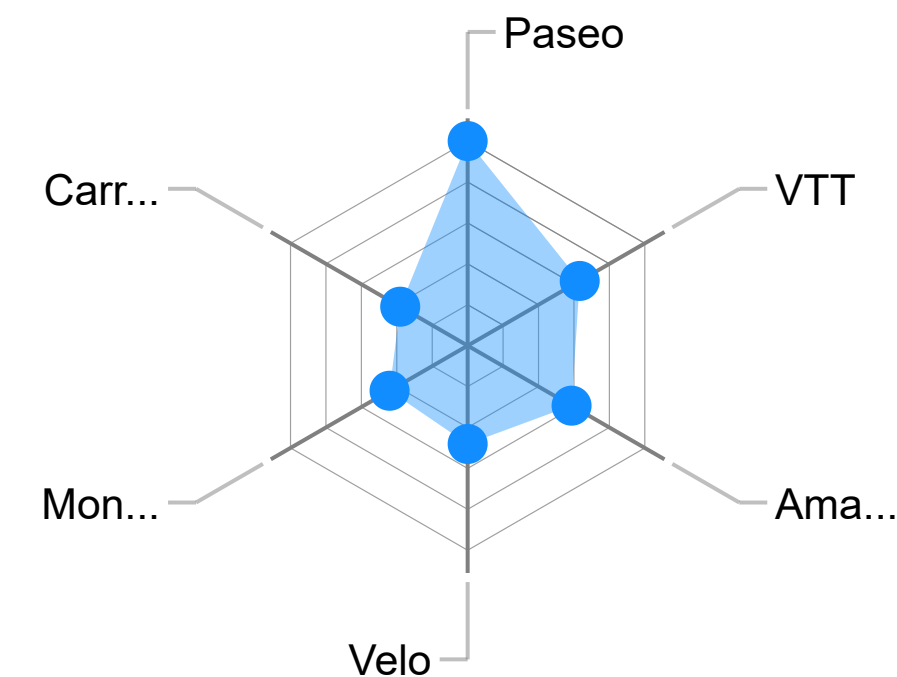
Germany  
2.562.169,35

Mexico  
2.314.852,85

United States of Ameri...  
2.442.969,84

### Lucro por Produto

● Lucro



### Lucro por Segmento

Government

Small Business

Channel...

M...

### Lucro por Trimestre

● Aumentar ● Diminuir ● Total

