

# 1 塩分変化のコンター, 河川流量 1.5 倍

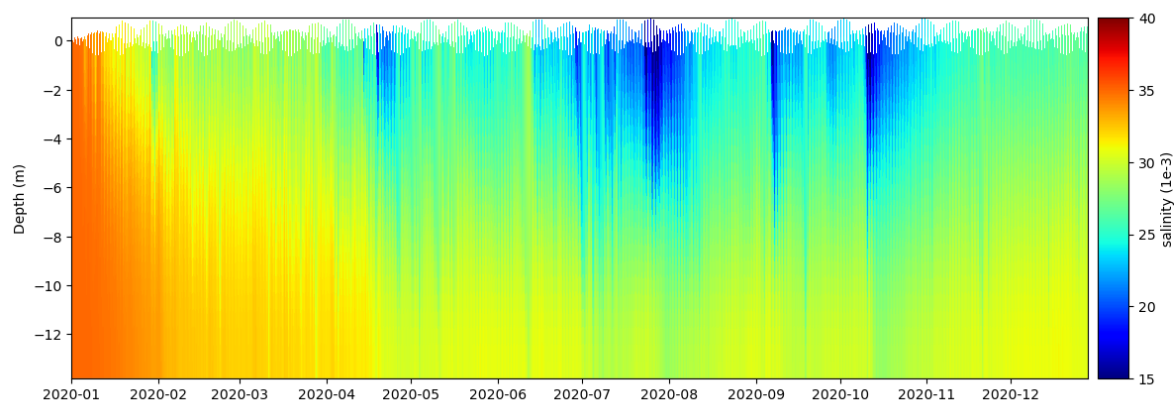


図 1: 河川流量 1.5 倍 chiba1buoy

図 2: ¡CHIBA1BUOY¡河川流量 1.5 倍時の水温変化 (中小河川 in)



図 3: siglay=2,chiba1buoy

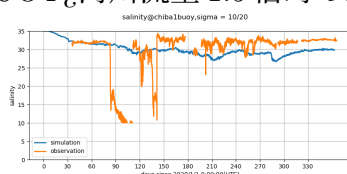


図 4: siglay=10,chiba1buoy

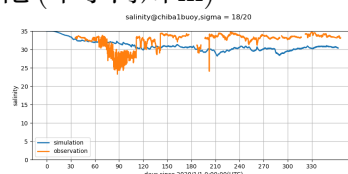


図 5: siglay=18,chiba1buoy

図 6: ¡CHIBAHARO¡河川流量 1.5 倍時の水温変化 (中小河川 in)

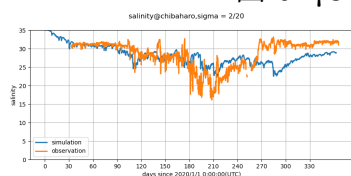


図 7: siglay=2,chibaharo

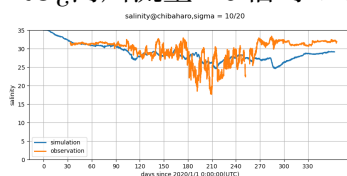


図 8: siglay=10,chibaharo

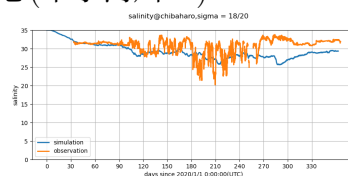


図 9: siglay=18,chibaharo

図 10: ¡URAYASU¿河川流量 1.5 倍時の水温変化 (中小河川 in)

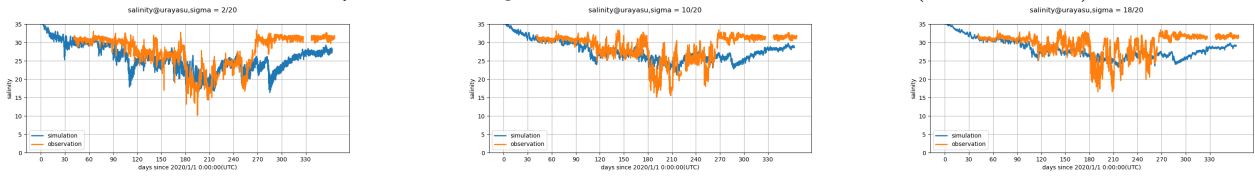


図 11: siglay=2,urayasu

図 12: siglay=10,urayasu

図 13: siglay=18,urayasu

図 14: ¡KAWASAKI¿河川流量 1.5 倍時の水温変化 (中小河川 in)

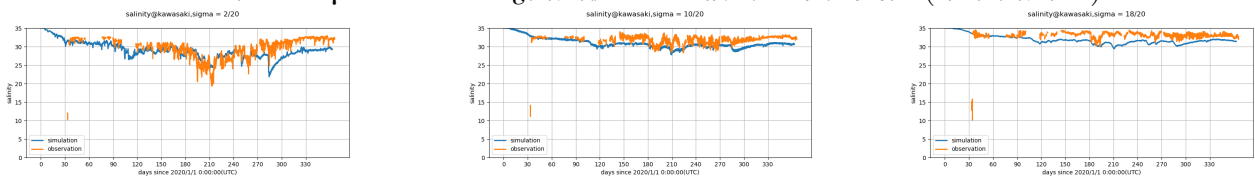


図 15: siglay=2

図 16: siglay=10

図 17: siglay=18