

FRONTEND



T02 – CSS

Ejercicio 11

- 1 Crear el documento **donde.htm**, en la carpeta **deportes**.
- 2 Modificar la página para colocar la lista de centros en una tabla como esta:

NOMBRE	CALLE	POBLACIÓN	PROVINCIA
DEPORTES 1	C/Avenida 8	Don Benito	Badajoz
DEPORTES 2	C/Fernando 5	Madrid	Madrid
DEPORTES 3	C/Deportiva 31	Silla	Valencia

- 3 Rectificar la tabla para que las celdas de la primera fila sean títulos de columna guardar en el documento **donde2.htm**.
- 4 Guardar los cambios y comprobar el funcionamiento en un navegador.

Ejercicio 12

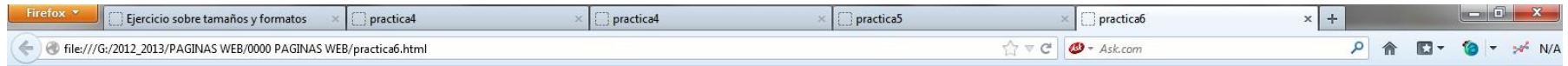
1 Crear el documento **instalaciones.htm** en la carpeta **deportes**.

2 Crear la tabla que aparece para dejarla así:

ACTIVIDAD	TARIFA/HORA
AEROBIC	3 €
STEP	
MUSCULACIÓN	4 €

3 Guardar los cambios y comprobar el funcionamiento en un navegador.

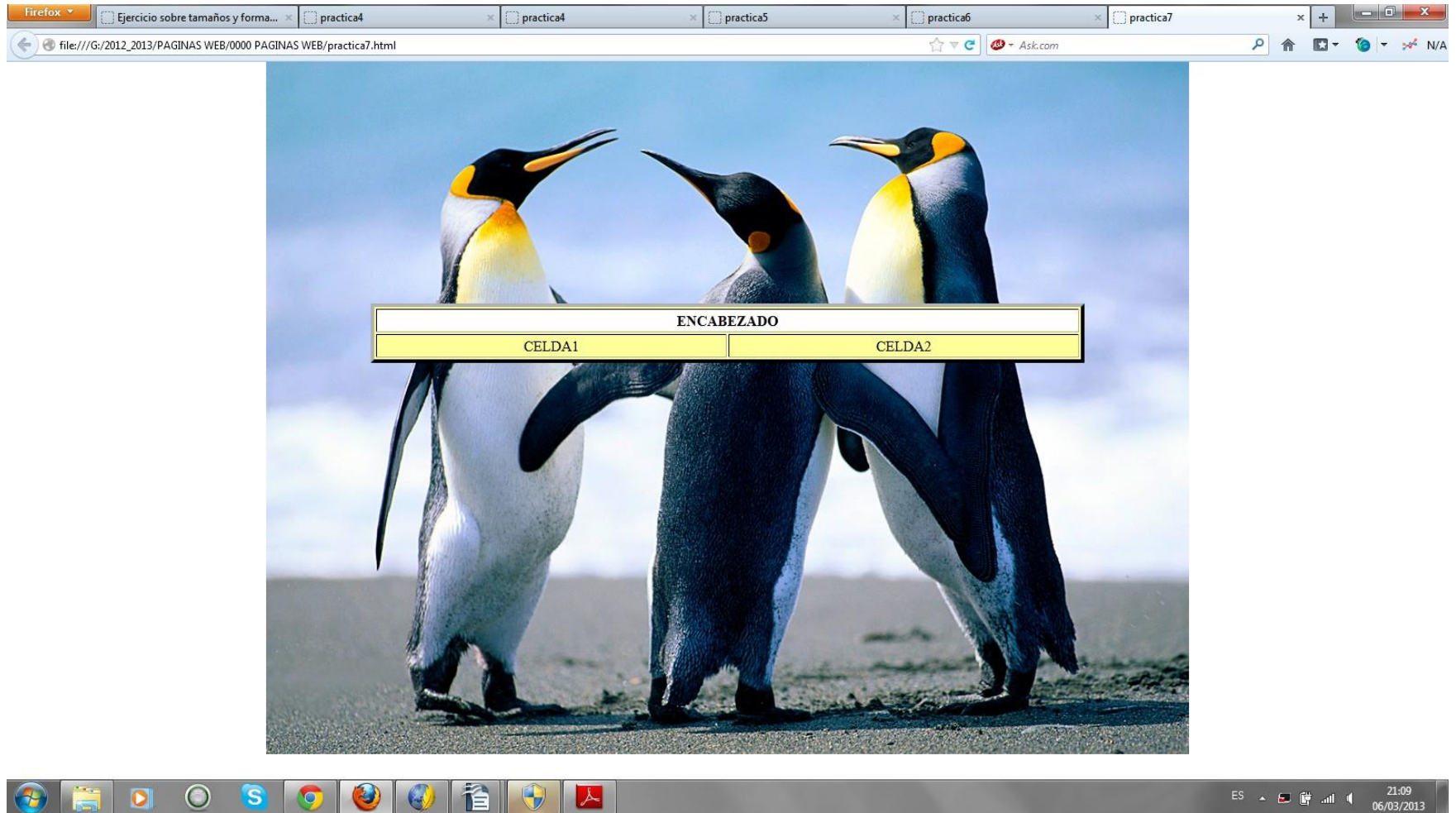
Ejercicio 13



TITULO DE LA TABLA		
CELDA 1		
CELDA 2	CELDA 3	CELDA 4
	CELDA 5	
CELDA 7	CELDA 8	CELDA 6



Ejercicio 14



Ejercicio 15

En este caso debes de averiguar cual será el código html-css para crear una lista ordenada. Crea una página que muestre el siguiente texto:

Diarios de :

1. ESPAÑA...

- a. El Mundo
- b. El País
- c. La Vanguardia

2. EE.UU.


- I. New York Times
- II. The Washington Post

Ejercicio 16

En el documento que has abierto vamos a crear la siguiente tabla:

DIFERENCIAS ENTRE EL PERRO Y EL HOMBRE			
DIFERENCIAS	PERRO		HOMBRE
	PEQUEÑO	GRANDE	
Duración crecimiento	10 meses	18 a 24 meses	16 años
Tiempo de gestación	58 a 63 días		9 meses
Duración de vida del pelo/cabello	1 año		2 a 7 años

Ejercicio 17



Crea el código html necesario para generar la siguiente página web.

Ejercicio 18

Background

Crea el código html necesario para generar la siguiente página web.
Recuerda que estos tres `<div>` han de aparecer en la misma página html.



Ejercicio 19

El desempleo en España

La siguiente tabla muestra la evolución del desempleo en España, comparado con la media de los 27 países de la Unión Europea, Grecia, que compite con España en ser el primero en esta vergonzosa competición y Estados Unidos y Japón, dos de las primeras economías mundiales.

Pais	2000	2001	2002	2003	2004	2005	2006	2007	2008	2009	2010	2011	2012	2013
UE (27 países)	8.9	8.7	9	9.1	9.3	9	8.2	7.2	7	9	9.6	9.6	10.4	10.8
España	11.9	10.6	11.5	11.5	11	9.2	8.5	8.2	11.3	17.9	19.9	21.4	24.8	26.1
Grecia	11.2	10.7	10.3	9.7	10.6	10	9	8.4	7.8	9.6	12.7	17.9	24.5	27.5
Estados Unidos	4	4.8	5.8	6	5.5	5.1	4.6	4.6	5.8	9.3	9.6	8.9	8.1	7.4
Japón	4.7	5	5.4	5.3	4.7	4.4	4.1	3.9	4	5.1	5.1	4.6	4.3	4

Fuente: [Índice de desempleo anual](#), Eurostat

Ejercicio 20

Debes crear una página web que tenga el mismo aspecto que la siguiente imagen:

Categoría	Etiquetas
Formulario	form
	button
	input
	select
	textarea
Tabla	table
	tr
	th
	td
	caption
Texto	b
	em
	i
	strong
	sub
	sup

Jose Marín – FullStack Developer

fundacionesplai.org

 [josé-marín-20013460](#)



Este obra está bajo una licencia de Creative Commons Reconocimiento-NoComercial-SinObraDerivada 4.0 Internacional.