



Formação Power BI Analyst

Desafio de Projeto DIO

Relatório de Vendas

Selecione a data

01/09/2013



118,73 Mi

Total de Vendas

1 Mi

Unidades Vendidas

9,21 Mi

Total de Descontos


83 Mil

Total dos preços de venda

68 Mil

Total de preço manufaturado

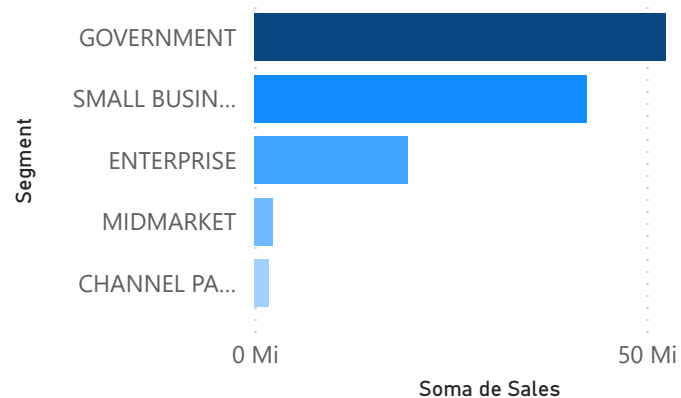
Soma de Sales por Mês



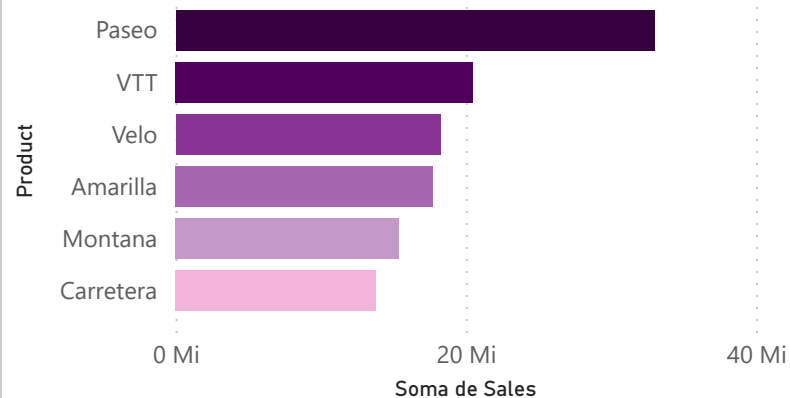
Vendas x segmento

B-chart

P-chart



Soma de Sales por Product



Vendas x País - map

Tremap

Map





Relatório de Lucro Detalhado

Ano

2013

2014

Total de vendas por País

Country

Ano

United States of Ameri...

Soma de Units Sold
861150

Canada
185144

France
189611

Germany
147223

Mexico
154020


United States of Ame...
185152

2014
185152

Mediana de Profit e Mediana de Descontos



Soma de Profit por Segmento



Soma de Profit por Trimestre

● Aumentar ● Diminuir ● Total

