

# פרויקט מסכם מודול CSS+HTML

מסמך הנחיות ודגשים לפרויקט



## מפרט אפיון הפרויקט

### מבוא

פרויקט זה מסכם מודול ומאפשר לצבור ניסיון מעשי בבניית עמודי אינטרנט המותאמים לניידים תוך שימוש באלמנטים ועקרונות עיצוב הנלמדו במהלך המודול.

### תיאור כללי:

בניית אתר פורטפוליו אישי הכולל גלריית עבודות המכילה 6 פרויקטים.

**אתר הפורטפוליו** יציג את כלל העבודות שמשקפות את רמת הידע והיכולות שנרכשו במהלך המודול, אתר עשוי לסייע ולהוות כרטיס ביקור בפני מעסיקים, מראיינים, לקוחות, לכן חשוב להשקיע בעיצוב ופונקציונליות.

**הפרויקטים** ברובם יהיו בהתאם לסקיצות עיצוב כמקובל בשוק ויאפשרו להציג את יכולות הסטודנט בנושאים: HTML, CSS, Bootstrap ו-SASS.

### מטרות:

מטרות המשימה הן:

- פיתוח יכולת עיצוב ובניית אתרי אינטרנט.
- הצגת יכולות וידע בבניית עמודי אינטרנט תוך שימוש במגוון כלים.
- פיתוח כישורים בתכנון ובפיתוח בניית ממשק משתמש כמקובל בתעשייה.
- פיתוח מיומנויות של קריאה והבנה של סקיצות המגיעות ממעצב האתר.
- בניית תיק עבודות אישי אשר יהווה בסיס לכלל עבודות שניצור מהלך הקורס.
- בניית תיק עבודות אישי להצגה בפני מעסיקים ולקוחות.

## משקלי בדיקה:

- אתר הפורטפוליו – 30%
- גלריית הפרויקטים – 60%
- דרישות כלליות – 10%
- בונוס – ניתן לקבל בונוס של עד 15 נקודות.
- לא ניתן לקבל יותר מ-100.
- ציון עובר 70.

## דגשים מרכזיים:

- יצירת והגשת הפרויקט תהיה בהתאם למפורט [בדרישות כלליות לפרויקט](#)
- אתר הפורטפוליו יהיה בהתאם [למפרט אתר פורטפוליו](#) והמתואר **בנספח 1 ונספח 2**.
- כל עבודה בגלריית העבודות תוביל לעמוד הצגת העבודה כמתואר **בנספח 3**.
- ניתן להוסיף אזורים לאתר הפורטפוליו, אך לא ניתן להסיר.
- אזור גלריית הפרויקטים יכיל לפחות 6 עבודות בהתאם [למפרט פרויקטים](#)
- אזור גלריית הפרויקטים יכיל לפחות 4 פרויקטים מתוך בנק משימות מוגדרות.
- אזור גלריית הפרויקטים עשוי להכיל עד 3 פרויקטים [כמפורט באפשרויות בונוסים](#)

## אופן הגשת הפרויקט:

- כל הפרויקט ירוכז בתיקייה אחת אשר תכיל את שם הסטודנט כמפורט **בנספח 4**.
- את הפרויקט יש להעלות ל – git, ולהגיש לינק אליו במשימה שתפתח בקמפוס.
- חשוב להקפיד על סדר בתיקיות הפרויקט והוספת קובץ readme לבוחן.

## דרישות כלליות לפרויקט

- יש להקפיד על רפסונסיביות בכל המסכים.
- יש להקפיד על ריווחים ויישור אלמנטים.
- יש לשמור על סדר בקוד ולהעניק שמות משמעותיים לתיקיות ואלמנטים.
- יש לשמור על מבניות תיקיות וקבצים.
- יש לשמור על תקינות קישורים.
- ייתכן ייתרון לעבודות יצירתיות או שימוש באלמנטים שלא נלמדו בכיתה.
- יש להוסיף קובץ readme.
- יש להקפיד על הגשה בזמן.

## מפרט דרישות אתר פורטפוליו

### 1. אזור עליון:

- האזור יכלול ניווט עם קישור לכל אזור באתר.
- האזור יכלול לוגו או תמונה + שם הסטודנט.
- האזור יהיה "דביק" למסך ויופיע באופן קבוע בעת גלילה.
- גובה האזור לא יעלה על 100 פיקסל.

### 2. אזור פתיחה:

- האזור הפותח של האתר, קבלת הפנים של המשתמש.
- האזור חייב להכיל כותרת ראשית ופסקה.
- אזור יכלול תמונה כללית
- מומלץ לשלב משפט מחץ ליצירת עניין.

### 3. אזור אודות:

- אזור חייב יכלול תמונת אישית או לוגו. (מומלץ לשים תמונה ייצוגית ככל שניתן)
- אזור חייב לכלול פסקת אודות או "קצת עליי". (חישבו איך הייתם רוצים להציג את עצמכם)
- אזור זה יכלול קישור לקורות חיים. (קובץ PDF)

### 4. אזור גלריה:

- אזור זה יכלול תיק העבודות האישי וקישורים לכלל העבודות שנעשה במהלך הקורס.
- עבור כל פרויקט יש לשים תמונה מייצגת ולהעניק תיאור לפרויקט.
- עבור כל פרויקט שנציג נרשום באילו כלי פיתוח הפרויקט מומש. (תגיות)
- בלחיצה על הפרויקט נעבור לעמוד הפרויקט.

### 5. אזור צור קשר:

- אזור זה יכלול טופס הצטרפות אשר יכלול לפחות את השדות הבאים: שם | טלפון | דוא"ל | תוכן ההודעה.

### 6. אזור תחתון:

- האזור יכלול קרדיט לבונה האתר.

## מפרט דרישות לפרויקטים

- יש להגיש **6 פרויקטים** במסגרת המשימה תוך הצגת יכולות בנושאים שנלמדו עד כה.
- חייב **שלפחות 4 פרויקטים** מתוך בנק המשימות מוגדרות, ניתן להוסיף עד **2 פרויקטים** שאינם מתוך בנק המשימות באישור המרצה.
- חשוב שהפרויקטים ישקפו את היכולות וישלבו **כמה שיותר טכנולוגיות**.
- חשוב להקפיד על שימוש נכון בתגיות ואלמנטים
- חשוב להקפיד על רספונסיביות, סדר וניקיון בקוד ותיקיית הפרויקט.

### עמוד הצגת הפרויקט:

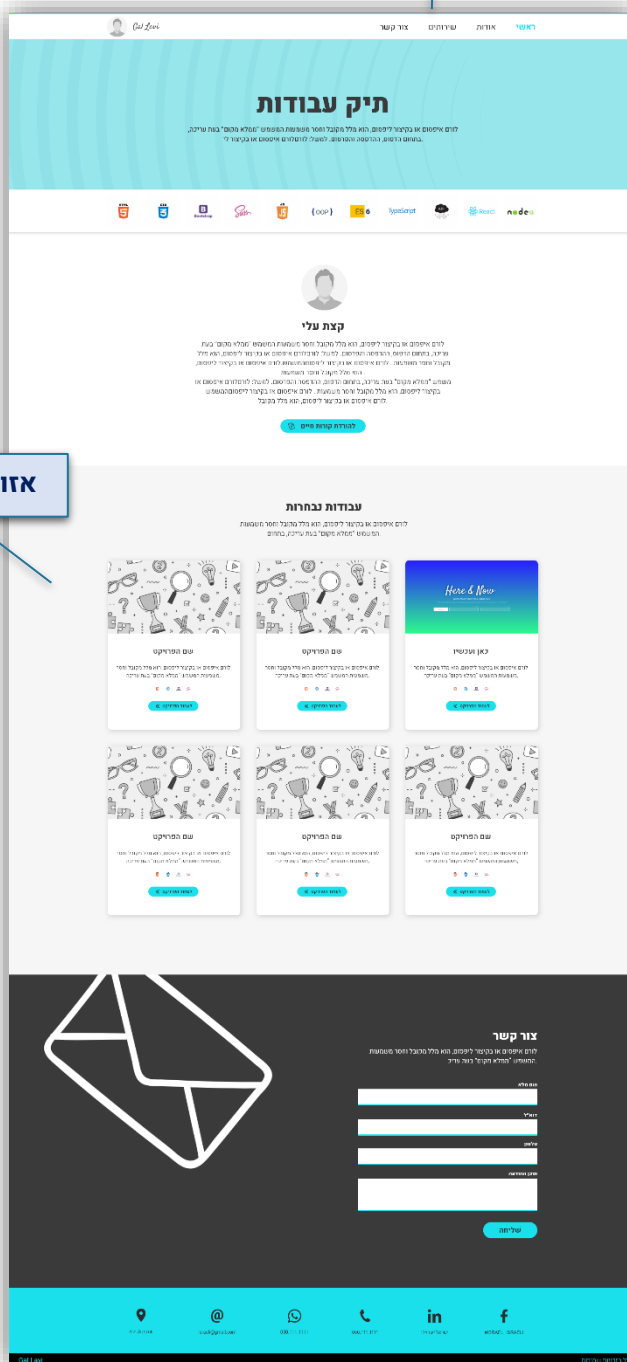
- עמוד פרויקט יכול טקסט כללי המציג את הפרויקט ואופן המימוש.
- העמוד יציג בצורה ברורה את השפות והטכנולוגיות בהם מומש הפרויקט.
- העמוד יכול 2 כפתורים אשר מאפשרים לצפות בפרויקט או להוריד את הקבצים.
- חשוב להקפיד על שימוש נכון בתגיות ואלמנטים.
- חשוב להקפיד על סדר וניקיון בקוד ותיקיית הפרויקט.

## אפשרויות בונוסים

- ניתן להגיש עד **3 פרויקטים** במסגרת הבונוס.
- חייב **שלפחות 2 פרויקטים** מתוך בנק המשימות מוגדרות.
- חשוב שהפרויקטים ישקפו את היכולות וישלבו כמה שיותר טכנולוגיות.
- חשוב להקפיד על רספונסיביות, סדר וניקיון בקוד ותיקיית הפרויקט.

**נספח 1:** אתר הפורטפוליו יכלול עמוד אחד המחולק ל- 4 אזורים.

**אתר הפורטפוליו כולל עמוד ומחלק ל 4 אזורים מרכזיים**

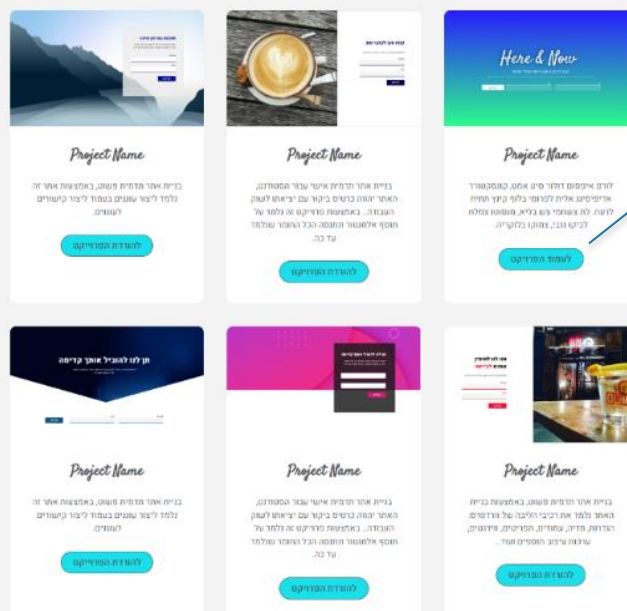


## אזור גלריית הפרויקט

## נספח 2: אזור הצגת גלריית העבודות

### אזור גלריה הפרויקטים שבאתר הפורטפוליו

#### עבודות נבחרות



### מעבר לעמוד הפרויקט

נספח 3: עמוד הצגת משימה.

The screenshot shows a web application interface for a task presentation. The interface includes a header with a user profile, a main content area with a title and description, a navigation bar with social media icons, and a large central image with a title and a form.

**Callout Boxes:**

- לחיצה על שם הסטודנט טוביל חזרה לעמוד הראשי** (Click on the student's name to return to the main page)
- להורדת תיקיית ZIP של הפרויקט** (Download the ZIP file of the project)
- טכנולוגיות הפרויקט** (Project technologies)

**Page Content:**

**Header:** Gal Lavi

**Main Content:**

## שם הפרויקט

ליום איסוסם או בקיצור ליפסוס, הוא מלל מקובל וחסר משמעות המשמש "ממלא מקום" בעת עריכה, בתחום הדפוס, ההדפסה והפרסום.

[לפרטים בפרויקט](#) [להורדת תיקיית ZIP](#)

**Navigation Bar:** GitHub, ESLint, Bootstrap, SASS

**Central Image:**

## Here & Now

רציתם להזמין אתכם להנחת משלל מתנות

ליום איסוסם וזהו כיס אותו, קטנטנטור אידישטט, אלה נוסדה בקיץ 2019 ונמצאת בתחילת דרכה. זהו מרחב שבו כל אחד, ישמח וינחה ויחנך ויבנה, יחדיו, נשואים ונשואות וילדים וילדות, נשים ונשים, נשואים ונשואות.

**Footer:** Gal Lavi כל הזכויות שמורות

## נספח 4: מבניות תיקיית הפרויקט

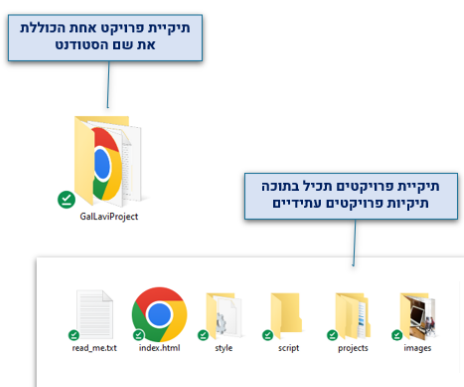
## תיקיית הפרויקט

## תיקיית הפרויקט:

- כל הפרויקט ירוכז בתיקייה אחת בלבד.
- שם התיקייה תכיל את השם הסטודנט.

## תוכן תיקיית הפרויקט:

index.html	קובץ מרכזי להצגת עמוד פורטפוליו.
read_me.txt	קובץ מרכזי להצגת תיק העבודות
תיקיית projects	תיקייה אשר תכיל את כלל הפרויקטים של הגלריה
תיקיית style	תיקייה אשר תכיל את כלל קבצי העיצוב לעמוד הפורטפוליו
תיקיית script	תיקייה אשר תכיל את כלל קבצי הסקריפט והולידציה לעמוד הפורטפוליו
תיקיית images	תיקייה אשר תכיל את כלל קבצי התמונות לעמוד הפורטפוליו



## תיקיית הפרויקטים

## תיקיית הפרויקטים:

- תיקיית הפרויקטים תכיל בתוכה תיקיות מסודרות לפי פרויקטים.
- כל תיקיית פרויקט תכיל בתוכה את כל הקבצים הקשורים לפרויקט.

