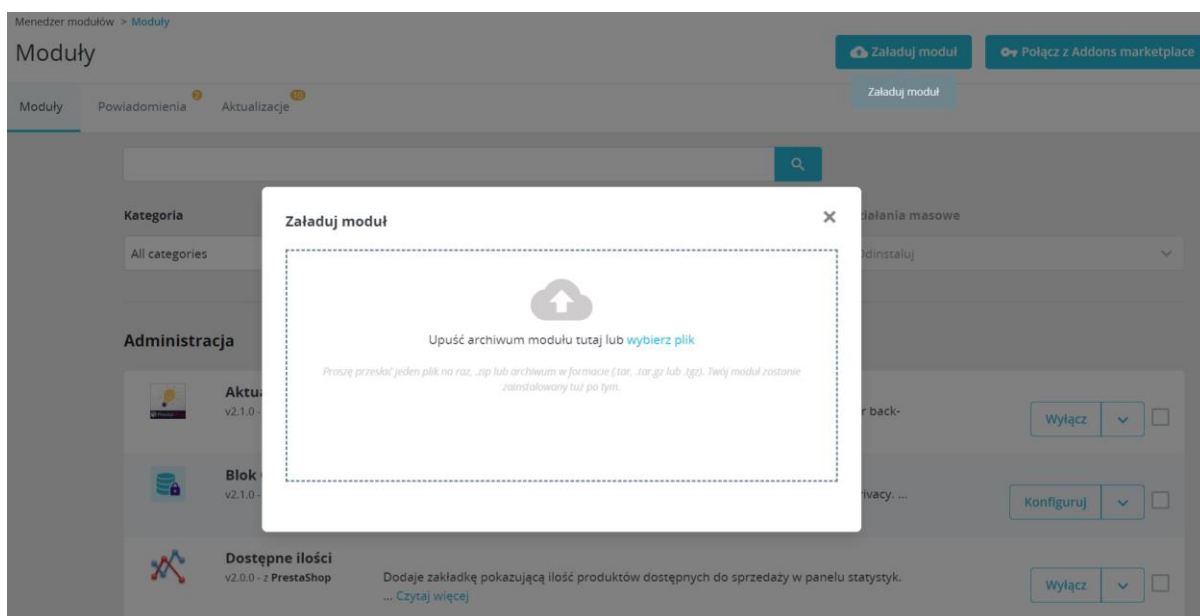


Instalacja i konfiguracja modułu Spingo

INSTALACJA MODUŁU

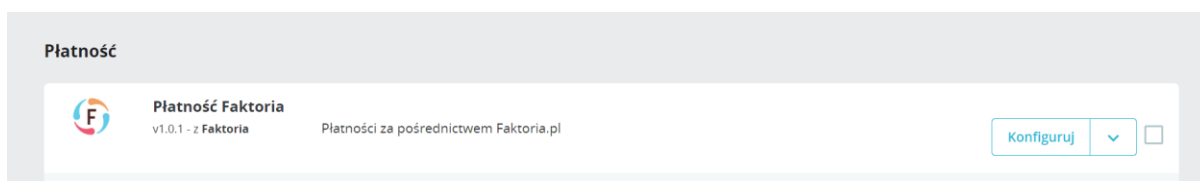
1. Przejdź do strony **Ulepszenia -> Moduły -> Menedżer modułów**, a następnie kliknij przycisk „**Załaduj moduł**”.



Następnie należy przeciągnąć i upuścić plik ZIP modułu na zaznaczony obszar w wyświetlającym się okienku, bądź kliknąć na link „**wybierz plik**” i następnie wskazać lokalizację pliku ZIP, a następnie kliknąć przycisk „**Otwórz**”.

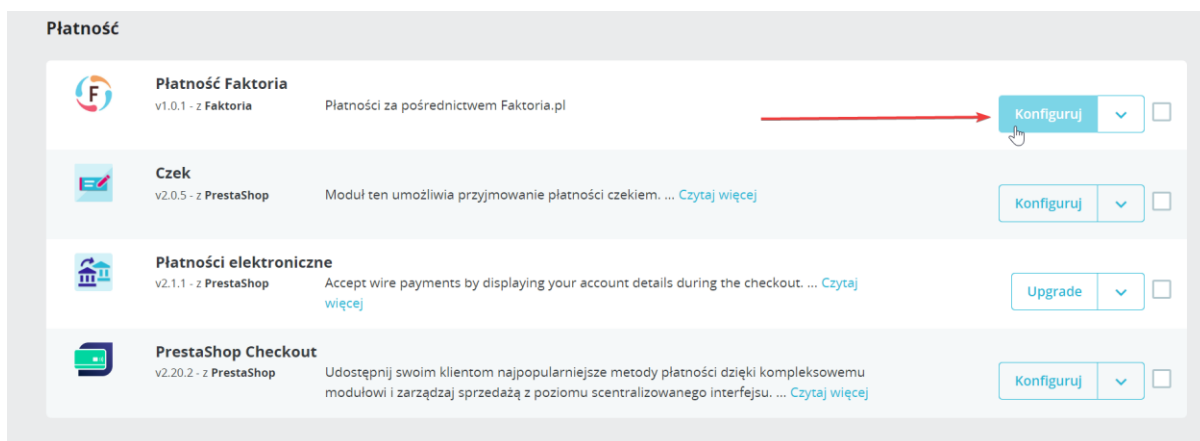
Wgranie plików modułu na serwer oraz instalacja przebiegną automatycznie. Jeśli moduł wymaga konfiguracji, na ekranie pojawi się następnie okno z przyciskiem „**konfiguruj**”.

Prawidłowo zainstalowany moduł, dostępny na liście modułów sklepu.



KONFIGURACJA MODUŁU

W celu konfiguracji modułu z listy dostępnych modułów przejdź do sekcji Płatności - moduł Faktoria i kliknij przycisk **Konfiguruj**.



Wypełnij danymi sekcję **Konfiguracja API**.

The screenshot displays the 'Konfiguracja API' (API Configuration) section of the PrestaShop admin interface. It shows four input fields: 'API KEY', 'Contract ID', 'Merchant ID', and 'Broker ID'. The first three fields are marked with a red asterisk, indicating they are required. A 'Zapisz' (Save) button is located at the bottom right.

- API KEY - klucz API (pole obowiązkowe)
- Contract ID - identyfikator Klienta (pole obowiązkowe)
- Merchant ID - identyfikator sklepu (pole obowiązkowe)
- Broker ID

Jeśli wymagane dane są poprawne, kliknij przycisk **Zapisz**.

Wypełnij danymi sekcję **Tryb testowy**, jeśli chcesz sprawdzić działanie modułu na testowych ustawieniach. Włącz opcję trybu testowego za pomocą checkboxa Tryb testowy.

Tryb testowy

Tryb testowy ☒ Tak

Contract ID

Merchant ID

SANDBOX API KEY

Zapisz

Mapowanie statusów płatności - podczas wgrywania modułu, statusy mapują się automatycznie, mamy jednak możliwość zmiany ustawień. W sekcji mapowanie statusów płatności ustawiany jest status, jaki ma przyjąć zamówienie w sklepie, jeśli Faktoria zwróci określony status wniosku.

Mapowanie statusów płatności

Oczekiwanie na złożenie wniosku	[Faktoria] Oczekuje na zło
Wniosek wysłany do Faktoria.pl	[Faktoria] Wniosek przyjęt
Wniosek zaakceptowany przez Faktoria.pl	[Faktoria] Wniosek zaakce
Wniosek odrzucony przez Faktoria.pl	[Faktoria] Wniosek odrzuc
Błąd podczas składania wniosku na Faktoria.pl	[Faktoria] Błąd podczas pr
Klient zrezygnował podczas składania wniosku na Faktoria.pl	[Faktoria] Klient zrezygn

Zapisz

W sekcji Wyświetlanie banerów, możemy wybrać widoczność banerów (grafik).

Wyświetlanie banerów

Link do banera

Na stronie produktu ☒ Tak

Na liście produktów - na górze ☒ Tak

Na liście produktów - na dole ☒ Tak

Na karcie koszyka ☐ Nie

Zapisz