



Dashboard de Acessos - Netflix (Simulado)



- Análise de acessos por continente
- Acessos registrados no Brasil
- Consumo de planos por usuários

[Abrir Relatório](#)



1094067

TOTAL DE PUBLICO

TIPO DE ACESSO

Todos

DATAS

01-01-2023

31-03-2023

TOTAL DE ACESSO POR MES

376801

317206

400060

janeiro

fevereiro

março

QUANTIDADE DE USUÁRIOS POR DISPOSITIVO

País	Capital	Tipo de Acesso	Soma de Disposi
Salvador	São Salvador	Firefox	
Mauritânia	Nuaquechote	Apple TV	
Omã	Mascate	Tv Smart	
Sudão	Cartum	Firefox	
Angola	Luanda	Apple TV	
Países Baixos	Amesterdão	Box Android	
Turquia	Ancara	iPhone	
Coreia do Sul	Seul	iPad	
Mónaco	Mónaco	Box Android	
São Vicente e Granadinas	Kingstown	Cellphone	
Seicheles	Vitória	iPad	
Total			

DISPOSITIVOS CONECTADOS POR CONTINENTE

África

285 Mil

Ásia

269 Mil

Europa

239 Mil

América

215 Mil

Oceania

86 Mil

N 3399721
TOTAL DE ACESSOS

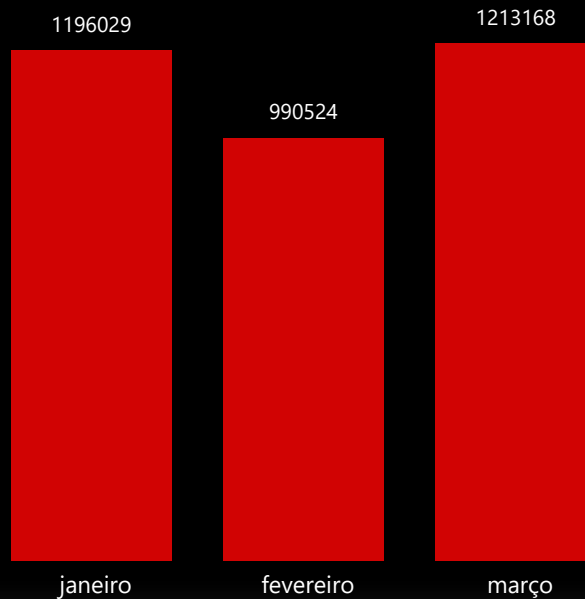
PLANOS

Todos

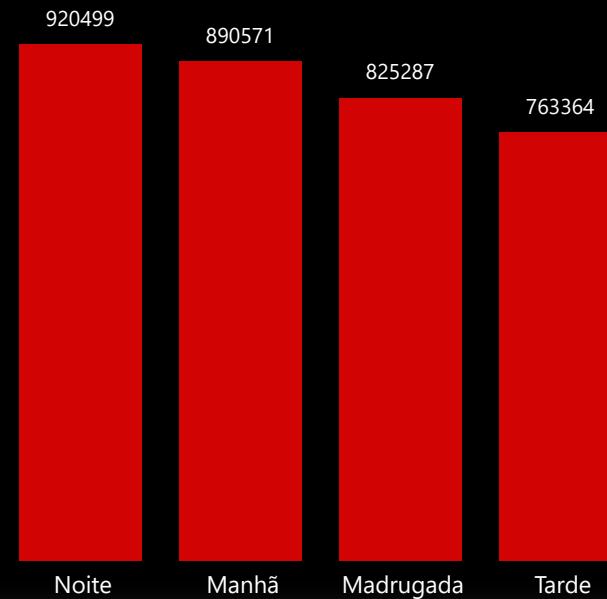
SEGMENTOS

Todos

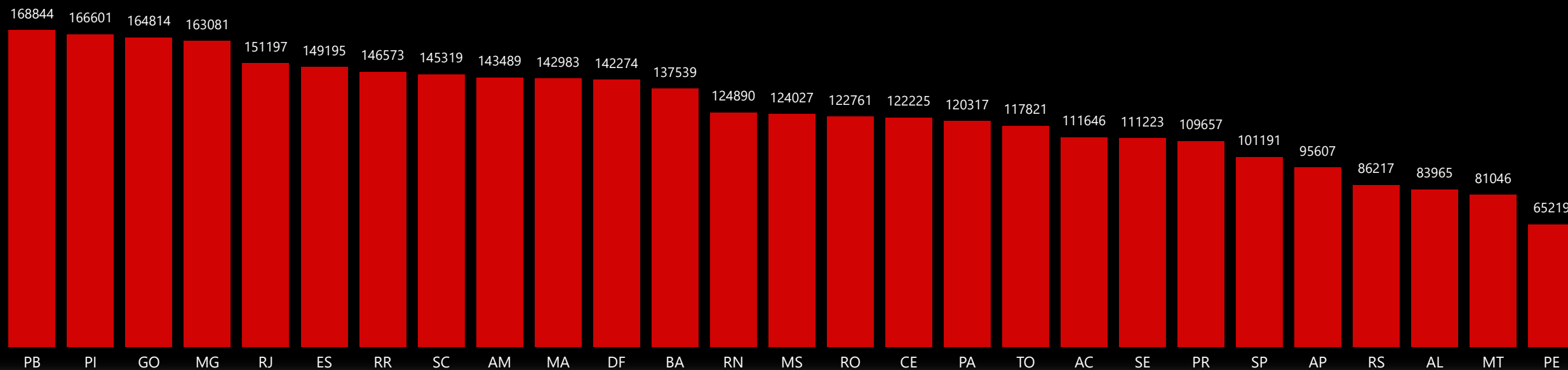
TOTAL DE ACESSO POR MES



PERIODOS MAIS ACESSADO



TOTAL DE ACESSOS POR UF





R\$ 19.153,60

FATURAMENTO

PLANOS

Todos

DATAS

01-01-2023



31-03-2023



TOTAL DE ACESSO POR MES

R\$ 6.563,30

R\$ 5.808,20

R\$ 6.782,10

janeiro

fevereiro

março

TOTAL DE PLANOS

PLANO PREMIUM

243

PLANO BASICO

223

PLANO PADRAO

198

FATURAMENTO POR UF

Santa Catarina

R\$ 959,00

Paraíba

R\$ 933,00

Goiás

R\$ 918,70

Minas Gerais

R\$ 847,00

Espírito Santo

R\$ 840,90

Rio de Janeiro

R\$ 829,10

Distrito Federal

R\$ 817,40

Roraima

R\$ 809,20

Piauí

R\$ 799,10

Maranhão

R\$ 793,20

Mato Grosso do Sul

R\$ 785,20

Ceará

R\$ 745,40

Amazonas

R\$ 731,60

Rondônia

R\$ 707,40